香港交易及結算所有限公司及香港聯合交易所有限公司對本公告之內容概不負責，對其準確性或完整性亦不發表任何聲明，並明確表示概不就因本公告全部或任何部份內容而產生或因倚賴該等內容而引致之任何損失承擔任何責任。

金力永磁
JLMAG

JL MAG RARE-EARTH CO., LTD.
江西金力永磁科技股份有限公司
(在中華人民共和國註冊成立的股份有限公司)
(股份代碼：06680)

海外監管公告

本公告乃根據香港聯合交易所有限公司證券上市規則第13.10B條而做出。

茲載列江西金力永磁科技股份有限公司於深圳證券交易所網站(www.szse.cn)刊登的公告如下，僅供參閱。

承董事會命
江西金力永磁科技股份有限公司
董事長
蔡報貴

江西，2025年3月28日

於本公告日期，董事會成員包括執行董事蔡報貴先生及呂鋒先生；非執行董事胡志濱先生、李忻農先生、梁敏輝先生及李曉光先生；及獨立非執行董事朱玉華先生、徐風先生及曹穎女士。

江西金力永磁科技股份有限公司

JL MAG RARE-EARTH CO., LTD.

（江西省赣州市经济技术开发区工业园）

2024 年年度报告

2025-008

2025 年 03 月

第一节 重要提示、目录和释义

公司董事会、监事会及董事、监事、高级管理人员保证年度报告内容的真实、准确、完整，不存在虚假记载、误导性陈述或者重大遗漏，并承担个别和连带的法律责任。

公司负责人蔡报贵、主管会计工作负责人谢辉及会计机构负责人(会计主管人员)万伟声明：保证本年度报告中财务报告的真实、准确、完整。
所有董事均已出席了审议本报告的董事会会议。

本报告中涉及的未来发展规划及经营计划的陈述，不构成公司对投资者的实质承诺，投资者及相关人士均应对此保持足够的风险认识，并且应当理解计划、预测与承诺之间的差异。请投资者注意投资风险。

请投资者注意阅读本报告第三节“管理层讨论与分析”之“十一、公司未来发展的展望”对公司风险提示的相关内容。

公司经本次董事会审议通过的利润分配预案为：以本次权益分派实施公告中确定的股权登记日当日扣减公司 A 股回购专户持有股份数量的 A 股与 H 股的股本为基数，向全体股东每 10 股派发现金红利 1.2 元（含税），送红股 0 股（含税），以资本公积金向全体股东每 10 股转增 0 股。

目录

第一节 重要提示、目录和释义 2
第二节 公司简介和主要财务指标 7
第三节 管理层讨论与分析 10
第四节 公司治理 37
第五节 环境和社会责任 58
第六节 重要事项 61
第七节 股份变动及股东情况 72
第八节 优先股相关情况 79
第九节 债券相关情况 80
第十节 财务报告 81

备查文件目录

1、载有法定代表人、主管会计工作的负责人、会计机构负责人签名并盖章的财务报表。

2、载有会计师事务所盖章、注册会计师签名并盖章的审计报告原件。

3、报告期内在中国证监会指定媒体上公开披露的所有公司文件的正本及公告的原稿。

4、载有公司法定代表人签名和公司盖章的 2024 年年度报告全文及摘要的原件。

以上备查文件的备置地点：公司董事会秘书办公室。

释义

释义项	指	释义内容
金力永磁、公司、本公司	指	江西金力永磁科技股份有限公司
实际控制人	指	蔡报贵、胡志滨、李忻农
瑞德创投、控股股东	指	江西瑞德创业投资有限公司，公司控股股东
宁波锐德	指	宁波锐德股权投资有限公司
香港锐德	指	香港锐德有限公司，公司控股股东全资子公司
赣州欣盛	指	赣州欣盛投资管理中心（有限合伙）,公司股东，蔡报贵、胡志滨分别持有 89.12%、10.88%出资份额
赣州格硕	指	赣州格硕投资管理中心（有限合伙），公司股东，胡志滨、李忻农分别持有 61.00%、39.00%出资份额
劲力磁材	指	赣州劲力磁材加工有限公司，公司全资子公司
劲诚永磁	指	江西劲诚永磁新材料有限公司，公司全资子公司
金力赣州新材料	指	金力永磁（赣州）新材料有限公司
银海新材	指	巴彦淖尔市银海新材料有限责任公司
金力包头科技	指	金力永磁（包头）科技有限公司，公司全资子公司
金力宁波科技	指	金力永磁（宁波）科技有限公司，公司全资子公司
金力香港	指	JL MAG Rare-Earth (Hong Kong) Co., Ltd.，公司全资子公司
金力欧洲	指	JLMAG Rare-earth Co (Europe) B.V.，公司控股子公司
金力日本	指	JL MAG Rare-Earth Japan Co., Ltd.，公司全资子公司
金力韩国	指	JL MAG Rare-Earth Korea Co., Ltd，公司全资子公司
金力绿色科技香港	指	JL MAG Green Tech (Hong Kong) Co., Ltd.，公司全资子公司
金力美国	指	JL MAG (U.S.A) Inc，公司全资子公司
金力贸创	指	江西金力贸创新材料有限公司，公司全资子公司
金力粘结磁	指	江西金力粘结磁有限公司，公司控股子公司
协鑫超能	指	赣州协鑫超能磁业有限公司，公司参股公司
成都交子创投	指	中小企业发展基金（成都）交子创业投资合伙企业（有限合伙），公司参股企业
赣州发投富海	指	赣州发投富海股权投资合伙企业（有限合伙），公司参股企业
3C	指	计算机（Computer）、通讯（Communication）和消费电子产品（Consumer Electronics）三类电子产品的简称。
弗若斯特沙利文	指	Frost & Sullivan 弗若斯特沙利文咨询公司
产业在线	指	北京智信道科技股份有限公司，国内领先家电制冷行业信息服务提供商。
中国稀土集团	指	中国稀土集团有限公司
北方稀土集团	指	中国北方稀土（集团）高科技股份有限公司
两新	指	推动新一轮大规模设备更新和消费品以旧换新
《公司法》	指	《中华人民共和国公司法》
《公司章程》	指	江西金力永磁科技股份有限公司章程
报告期	指	2024 年 1 月 1 日至 2024 年 12 月 31 日
上年同期、上期	指	2023 年 1 月 1 日至 2023 年 12 月 31 日
中国证监会	指	中国证券监督管理委员会
深交所	指	深圳证券交易所
联交所	指	香港联合交易所有限公司
元、万元、亿元	指	人民币元、人民币万元、人民币亿元

稀土	指	稀土是元素周期表中镧系元素镧（La）、铈（Ce）、镨（Pr）、钕（Nd）、钷（Pm）、钐（Sm）、铕（Eu）、钆（Gd）、铽（Tb）、镝（Dy）、钬（Ho）、铒（Er）、铥（Tm）、镱（Yb）、镥（Lu），加上与其同族的钪(Sc)和钇（Y），共 17 种元素的总称。按元素原子量及物理化学性质，分为轻、中、重稀土元素，前 5 种元素为轻稀土，其余为中重稀土。稀土因其独特的物理化学性质，广泛应用于新能源、新材料、节能环保、航空航天、电子信息等领域，是现代工业中不可或缺的重要元素。
永磁材料	指	永磁材料又称恒磁材料或硬磁材料，指的是磁化后去掉外磁场，能长期保留磁性，能经受一定强度的外加磁场干扰的一种功能材料。永磁材料能够实现电信号转换、电能/机械能传递等重要功能，被广泛应用于能源、交通、机械、医疗、计算机和家电等领域。
稀土永磁材料	指	稀土永磁材料是一类以稀土金属元素 RE（Sm、Nd、Pr 等）与过渡族金属元素 TM（Fe、Co 等）所形成的金属间化合物为基础的永磁材料，通常称为稀土金属间化合物永磁，简称为稀土永磁。20 世纪 60 年代以来，伴随着磁能积的三次重大突破，已成功地发展了三代具有实际应用价值的稀土永磁材料。第一代以 SmCo5 合金为代表、第二代以 Sm2Co17 合金为代表、第三代则以 Nd-Fe-B 系合金为代表。其中，钕铁硼磁体已实现了工业化生产，是当前工业化生产中综合性能最优的永磁材料。
钕铁硼永磁材料	指	钕铁硼永磁体是金属钕、铁、硼和其他微量金属元素的合金磁体，作为第三代稀土永磁材料，具有体积小、重量轻和磁性强的特点。
高性能钕铁硼永磁材料	指	根据行业惯例，内禀矫顽力（Hcj,kOe）和最大磁能积（(BH)max,MGOe）之和大于 60 的烧结钕铁硼永磁材料，属于高性能钕铁硼永磁材料。

第二节 公司简介和主要财务指标

一、公司信息

股票简称	金力永磁	股票代码	300748
公司的中文名称	江西金力永磁科技股份有限公司		
公司的中文简称	金力永磁		
公司的外文名称（如有）	JL MAG Rare-Earth Co., Ltd.		
公司的外文名称缩写（如有）	JL MAG		
公司的法定代表人	蔡报贵		
注册地址	江西省赣州市经济技术开发区工业园		
注册地址的邮政编码	341000		
公司注册地址历史变更情况	不适用		
办公地址	江西省赣州市经济技术开发区金岭西路 81 号		
办公地址的邮政编码	341000		
公司网址	www.jlmag.com.cn		
电子信箱	jlmag_info@jlmag.com.cn		

二、联系人和联系方式

	董事会秘书	证券事务代表
姓名	赖训珑	刘昭淋
联系地址	江西省赣州市经济技术开发区金岭西路 81 号	江西省赣州市经济技术开发区金岭西路 81 号
电话	0797-8068059	0797-8068059
传真	0797-8068000	0797-8068000
电子信箱	jlmag_info@jlmag.com.cn	jlmag_info@jlmag.com.cn

三、信息披露及备置地点

公司披露年度报告的证券交易所网站	深圳证券交易所 http://www.szse.cn
公司披露年度报告的媒体名称及网址	巨潮资讯网 http://www.cninfo.com.cn/；《证券时报》《中国证券报》
公司年度报告备置地点	江西省赣州市经济技术开发区金岭西路 81 号，江西金力永磁科技股份有限公司董事会秘书办公室

四、其他有关资料

公司聘请的会计师事务所

会计师事务所名称	安永华明会计师事务所（特殊普通合伙）
会计师事务所办公地址	北京市东城区东长安街 1 号东方广场安永大楼 17 层 01-12 室

签字会计师姓名	孙芳、吕乐

公司聘请的报告期内履行持续督导职责的保荐机构

☐适用 ☑不适用

公司聘请的报告期内履行持续督导职责的财务顾问

☐适用 ☑不适用

五、主要会计数据和财务指标

公司是否需追溯调整或重述以前年度会计数据

☐是 ☑否

	2024 年	2023 年	本年比上年增减	2022 年
营业收入（元）	6,763,289,140.45	6,687,864,421.33	1.13%	7,165,186,899.53
归属于上市公司股东的净利润（元）	291,043,035.96	563,692,826.17	-48.37%	702,686,729.14
归属于上市公司股东的扣除非经常性损益的净利润（元）	170,253,183.94	493,403,386.86	-65.49%	682,270,758.24
经营活动产生的现金流量净额（元）	507,946,198.18	1,517,765,705.55	-66.53%	310,123,159.45
基本每股收益（元/股）	0.2200	0.4200	-47.62%	0.5300
稀释每股收益（元/股）	0.2200	0.4200	-47.62%	0.5200
加权平均净资产收益率	4.19%	8.11%	下降 3.92 个百分点	11.35%
	2024 年末	2023 年末	本年末比上年末增减	2022 年末
资产总额（元）	12,297,311,673.87	11,825,954,292.65	3.99%	11,220,455,751.51
归属于上市公司股东的净资产（元）	7,016,033,171.08	7,021,484,732.38	-0.08%	6,784,850,326.07

公司最近三个会计年度扣除非经常性损益前后净利润孰低者均为负值，且最近一年审计报告显示公司持续经营能力存在不确定性

☐是 ☑否

扣除非经常损益前后的净利润孰低者为负值

☐是 ☑否

六、分季度主要财务指标

单位：元

	第一季度	第二季度	第三季度	第四季度
营业收入	1,536,247,143.43	1,825,284,397.57	1,652,552,718.25	1,749,204,881.20
归属于上市公司股东的净利润	101,692,621.31	17,984,610.14	77,206,457.68	94,159,346.83
归属于上市公司股东的扣除非经常性损益的净利润	24,559,682.72	9,444,929.33	55,240,877.21	81,007,694.68
经营活动产生的现金流量净额	-615,182,046.97	945,941,660.23	-123,686,594.91	300,873,179.83

上述财务指标或其加总数是否与公司已披露季度报告、半年度报告相关财务指标存在重大差异

☐是 ☑否

七、境内外会计准则下会计数据差异

1、同时按照国际会计准则与按照中国会计准则披露的财务报告中净利润和净资产差异情况

□适用 ☑不适用

公司报告期不存在按照国际会计准则与按照中国会计准则披露的财务报告中净利润和净资产差异情况。

2、同时按照境外会计准则与按照中国会计准则披露的财务报告中净利润和净资产差异情况

□适用 ☑不适用

公司报告期不存在按照境外会计准则与按照中国会计准则披露的财务报告中净利润和净资产差异情况。

八、非经常性损益项目及金额

☑适用 □不适用

单位：元

项目	2024 年金额	2023 年金额	2022 年金额	说明
非流动性资产处置损益（包括已计提资产减值准备的冲销部分）	-1,965,035.52	-2,081,031.89	-212,038.66	
计入当期损益的政府补助（与公司正常经营业务密切相关，符合国家政策规定、按照确定的标准享有、对公司损益产生持续影响的政府补助除外）	131,273,691.45	75,407,341.72	44,214,425.67	
除同公司正常经营业务相关的有效套期保值业务外，非金融企业持有金融资产和金融负债产生的公允价值变动损益以及处置金融资产和金融负债产生的损益	13,114,448.10	8,328,551.14	-19,753,142.64	
除上述各项之外的其他营业外收入和支出	-2,254,469.28	82,588.42	-1,159,302.12	
减：所得税影响额	19,362,875.74	11,444,922.76	2,662,324.40	
少数股东权益影响额（税后）	15,906.99	3,087.32	11,646.95	
合计	120,789,852.02	70,289,439.31	20,415,970.90	--

其他符合非经常性损益定义的损益项目的具体情况：

□适用 ☑不适用

公司不存在其他符合非经常性损益定义的损益项目的具体情况。

将《公开发行证券的公司信息披露解释性公告第 1 号——非经常性损益》中列举的非经常性损益项目界定为经常性损益项目的情况说明

□适用 ☑不适用

公司不存在将《公开发行证券的公司信息披露解释性公告第 1 号——非经常性损益》中列举的非经常性损益项目界定为经常性损益的项目的情形。

第三节 管理层讨论与分析

一、报告期内公司所处行业情况

1、高性能钕铁硼永磁材料行业受到政府产业政策大力支持

高性能稀土永磁材料是清洁能源和节能环保领域必不可少的核心材料，有助于降低各类电机的耗电量，被广泛应用于新能源汽车及汽车零部件、节能变频空调、风力发电、机器人及工业伺服电机、3C、低空飞行器、节能电梯、轨道交通等领域。积极发展稀土永磁材料产业，符合当今时代潮流，有利于加快形成新质生产力，增强发展新动能。

国务院《2025 政府工作报告》在 2025 年政府工作任务中提出，要大力提振消费、提高投资效益，全方位扩大国内需求。其中，拟实施提振消费专项行动，安排超长期特别国债 3000 亿元支持消费品以旧换新。报告还提出，要因地制宜发展新质生产力，加快建设现代化产业体系。具体而言，要培育壮大新兴产业、未来产业，深入推进战略性新兴产业融合集群发展，开展新技术新产品新场景大规模应用示范行动，推动商业航天、低空经济等新兴产业安全健康发展；此外，还要持续推进“人工智能+”行动，将数字技术与制造优势、市场优势更好结合起来，支持大模型广泛应用，大力发展智能网联新能源汽车、人工智能手机和电脑、智能机器人等新一代智能终端以及智能制造装备。

2025 年伊始，为落实加力扩围实施“两新”政策的决策部署，国家发展改革委、财政部发布了《关于 2025 年加力扩围实施大规模设备更新和消费品以旧换新政策的通知》，通过扩大资金规模，更新贷款贴息等举措，在原基础上进一步扩展政策支持的领域，并重点支持高端化、智能化、绿色化设备应用。

2025 年 3 月 16 日，中共中央办公厅、国务院办公厅印发《提振消费专项行动方案》，部署了大宗消费更新升级行动，将加大消费品以旧换新支持力度。行动方案提出，要用好超长期特别国债资金，支持地方加力扩围实施消费品以旧换新，推动汽车、家电、家装等大宗耐用消费品绿色化、智能化升级，支持换购合格安全的电动自行车，实施手机、平板、智能手表（手环）3 类数码产品购新补贴。

此外，由于机器人几乎实现了对工业制造、医疗康养、家庭服务、公共安全等领域的全场景覆盖，大力发展机器人产业，已成为全球制造业发展共识。自工业和信息化部等十七部门印发《“机器人+”应用行动实施方案》以来，各地方政府深化布局人形机器人产业，纷纷推出利好政策。目前，多家机器人公司已推出较为成熟的机器人产品，尤其是人形机器人产品，备受市场关注。人形机器人将是未来高性能钕铁硼磁材重要需求增长点之一。

2、相对稳定的稀土价格有利于稀土永磁行业的发展

2024 年 6 月，国务院正式发布《稀土管理条例》，明确国家对稀土产业发展实行统一规划，鼓励和支

持稀土产业新技术、新工艺、新产品、新材料、新装备的研发和应用。条例规定，稀土生产企业应当遵守有关矿产资源、节能环保、清洁生产、安全生产和消防的法律法规，保障实现绿色发展、安全生产。

2025 年 2 月，为贯彻落实《稀土管理条例》，工信部发布了《稀土开采和稀土冶炼分离总量调控管理办法（暂行）（公开征求意见稿）》、《稀土产品信息追溯管理办法（暂行）（公开征求意见稿）》，旨在推动稀土行业向规范化、高端化转型。上述相关管理办法的落地将有利于规范市场上的稀土产品来源，稳定稀土产品价格，促进上下游产业链的协调发展。

2022 年以来，稀土原材料价格进入下行周期，以金属镨钕（含税价格）为例（数据引用自中国稀土行业协会），2024 年 1-12 月平均价格为 49 万元/吨，较 2023 年同期平均价格 65 万元/吨下降约 25%。原材料价格的快速下跌对稀土永磁行业经营产生不利影响。自 2024 年第二季度以来，稀土价格开始保持相对稳定，镨钕金属 2025 年 2 月平均价格为 54 万元/吨，较 2024 年 1 月平均价格 51 万元/吨上升约 6%。若后期稀土原材料价格走势保持相对稳定，将有利于稀土永磁行业健康平稳发展。

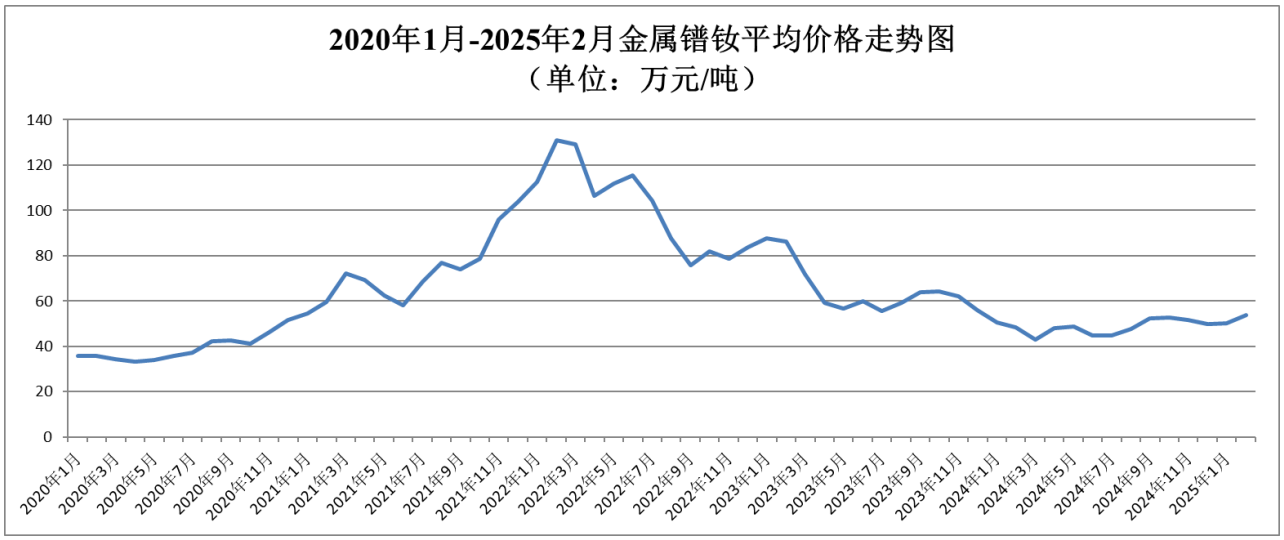

注：上图数据来源于中国稀土行业协会。

3、高性能稀土永磁材料应用广阔，市场需求高速增长

稀土永磁材料有着广阔的下游应用场景，并符合国家大力倡导的节能环保理念，在推动智能制造和绿色制造等高质量发展过程中，拥有不可或缺的核心地位。

根据弗若斯特沙利文的报告，全球 50%以上的电力消耗来自电机，而与传统电机相比，稀土永磁材料电机可节省高达 15%至 20%的能源。此外，稀土永磁材料的应用使新能源汽车及汽车零部件、变频家电、3C 智能电子产品实现更轻量小型化，符合消费者的偏好。未来人形机器人、低空飞行器行业的发展，也将对稀土永磁材料的需求产生积极影响。高性能稀土永磁材料的全球消费量由 2018 年的 4.75 万吨增至 2023 年的 10.25 万吨，复合年增长率约为 16.6%。预计到 2028 年，全球高性能稀土永磁的消费量将达到 22.71 万吨，2023 年至 2028 年的复合年增长率为 17.2%。

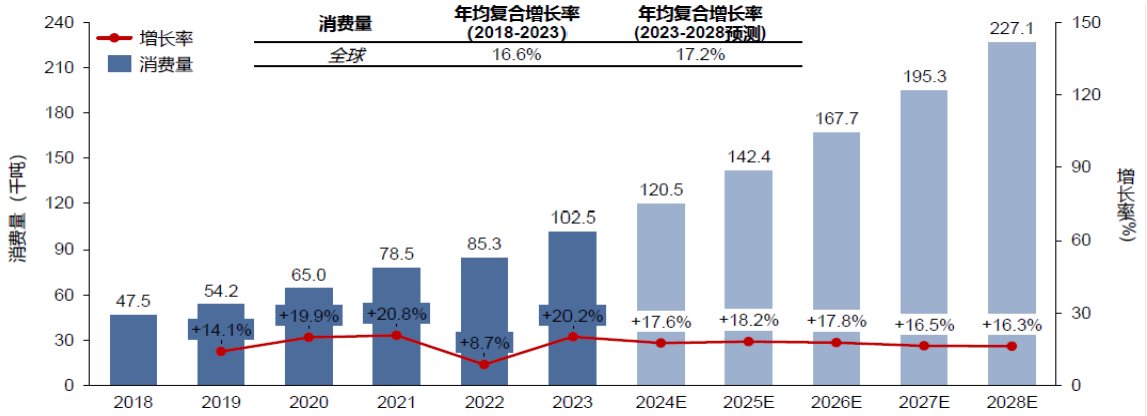

注：上图为“2018 年至 2028 年（预测）的高性能稀土永磁材料全球消费量”，来自弗若斯特沙利文报告。

（1）新能源汽车领域

新能源汽车是高性能钕铁硼永磁材料应用的主要领域之一。世界各国政府纷纷出台政策促进新能源汽车市场的发展。根据 CleanTechnica 公布的数据，2024 年，全球新能源乘用车销量首次突破 1,700 万辆，同比增长 26%。与此同时，新能源汽车销量占全球汽车销量的比例由 2020 年的 4%提升至 2024 年的 22%。根据彭博新能源财经（BNEF）公开发布的预测，2025-2027 年全球新能源乘用车销量将分别达到 2,090 万辆、2,510 万辆和 3,020 万辆，同比增速分别为 25.9%、20.1%和 20.3%。

（2）节能变频空调领域

随着《房间空气调节器能效限定值及能效等级》于 2020 年 7 月 1 日正式实施，定频空调产品全面淘汰，高效能的变频空调成为市场主流。叠加“两新”政策的逐步落地，家用变频空调产销量均创新高。高性能钕铁硼磁钢作为变频空调压缩机核心材料，需求也一直保持快速增长。根据产业在线数据显示，2024 全年家用空调总销量约 2 亿台，同比增长 17.8%，其中外销 8,500 万台，同比增长 28.3%。2025 年以来空调产销量依旧保持快速增长态势，2025 年 1-2 月，中国家用空调总销量为 3,452.4 万台，同比增长 20.6%。

（3）风力发电领域

根据彭博新能源财经发布的《2024 年全球风机市场份额》报告，全球风电开发商 2024 年新增风电装机容量 121.6GW，规模是 2019 年装机容量的两倍。2024 年 4 月 16 日，全球风能理事会 （GWEC）发布了《全球风能报告 2024》，全球风能理事会（GWEC）将其 2024-2030 年增长预测（1210GW）上调了 10%，以适应主要经济体产业政策的制定、海上风电的蓄势待发以及新兴市场和发展中经济体的增长前景。

中国作为全球最大的风电市场，截至 2024 年 7 月底，风电、太阳能发电总装机容量达到了 12.06 亿千瓦，是 2020 年底的 2.25 倍，提前 6 年多实现了 2030 年的装机容量目标。2025 年 2 月，国家能源局印发的《2025 年能源工作指导意见》明确，非化石能源发电装机占比提高到 60%左右，非化石能源占能源消费总量比重提高到 20%左右。

目前风力发电电机主要有三种：双馈异步风力发电系统、永磁半直驱和永磁直驱同步电机。其中，半直驱和直驱同步电机需要使用钕铁硼永磁体。未来海上风电装机量占比快速提升与机组大型化，有利于促进高性能钕铁硼永磁材料的需求增长。

（4）机器人及工业伺服电机领域

2023 年 10 月，工信部发布《人形机器人创新发展指导意见》，首次将人形机器人产业提升至国家层面指导意见，并设立以下发展目标：到 2025 年建立创新体系，突破核心技术，确保核心部件供给；到 2027 年形成安全可靠的产业链供应链体系，构建具有国际竞争力的产业生态，综合实力达到世界先进水平。该指导意见在关键技术突破、产品培育、场景拓展、生态营造、保障措施等维度均进行了具体部署。2024 年以来，我国各地密集发布机器人产业支持政策，从政策内容上来看，机器人产业政策主要包括技术攻关、金融支持、拓展应用场景、制定地方标准等方面。

国际机器人联合会（IFR）预测，2025 年将成为 AI 机器人市场的重要转折点，技术创新、市场力量和新业务领域的推动将使市场需求持续增长，人形机器人市场也将在 2025 年逐步放量。

高性能钕铁硼永磁材料是机器人及工业伺服电机关键零部件，伴随该领域的快速发展，这一领域未来将成为高性能钕铁硼永磁材料需求的重要增长点。

（5）低空飞行器领域

2024 年，“低空经济”被首次写入政府工作报告，在政策精准供给、市场需求释放、技术迭代突破、产业链群集聚的协同驱动下，我国低空经济从概念走向现实，从区域探索走向全国布局，不断开辟出一条高质量发展新赛道。《2025 政府工作报告》再次将推动低空经济等新兴产业安全健康发展列为新一年政府工作任务。“低空经济”依托无人机、eVTOL（电动垂直起降飞行器）和直升机等低空飞行器为重要载体，涉及市政管理、居民消费和工业制造等多种应用场景。

高性能钕铁硼永磁材料是低空飞行器关键零部件，伴随该领域的快速发展，这一领域未来有望成为高性能钕铁硼永磁材料需求的重要增长点。

二、报告期内公司从事的主要业务

报告期内，公司主营业务及产品用途、商业模式及主要的业绩驱动因素等未发生重大变化，具体情况如下：

（一）公司主要业务及产品用途

公司是集研发、生产和销售高性能钕铁硼永磁材料、磁组件及稀土永磁材料回收综合利用于一体的高新技术企业，是新能源和节能环保领域高性能稀土永磁材料的领先供应商。公司产品被广泛应用于新能源汽车及汽车零部件、节能变频空调、风力发电、机器人及工业伺服电机、3C、低空飞行器、节能电

梯、轨道交通等领域，并与各领域国内外龙头企业建立了长期稳定的合作关系。其中，人形机器人领域正积极配合世界知名科技公司的人形机器人磁组件研发和产能建设，并有小批量的交付；低空飞行器领域亦有小批量交付。

（二）公司商业模式

公司主要采用以销定产的生产管理模式。公司根据在手订单提前采购稀土原材料及辅材，对钕铁硼永磁产品或磁组件进行设计和生产。公司目前已具备全产品生产能力，具体涵盖产品研究与开发、模具开发与制造、坯料生产、成品加工、表面处理、测试、磁组件生产、稀土永磁材料回收综合利用等各环节，并对各工艺流程进行全面控制和精细管理。

公司在与各领域龙头企业紧密合作过程中形成了较为成熟的经营模式。这些大型知名企业对产品品质要求十分严格，产品评鉴及认证周期比较长，为满足其品质、技术及管理体系要求，公司在研发、制造、供应链管理、客户服务及企业文化等方面不断优化，形成了与客户需求相适应且日益成熟的经营模式。

（三）业绩驱动因素及行业地位

“成为世界稀土永磁行业领军企业”是公司秉持的愿景。自 2008 年成立以来，伴随公司业务快速发展，公司综合实力持续提升。2024 年，公司共生产高性能磁材毛坯约 2.93 万吨，同比增长 39.48%，销售高性能磁材成品约 2.09 万吨，同比增长 37.88%，高性能磁材产品产销量创公司历史最高水平。根据公开的行业统计数据，公司已成为全国乃至全球稀土永磁材料行业产销量排名第一的企业。

公司入围 2024 江西民营企业 100 强、江西制造业民营企业 100 强、2024 江西企业 100 强和江西战略性新兴产业企业 50 强。公司被评为 2024 年江西省制造业单项冠军企业，金力包头科技被评为 2024 年内蒙古自治区制造业单项冠军企业，金力宁波科技被认定为宁波市“专精特新”中小企业。

三、核心竞争力分析

公司一直致力于发展高性能钕铁硼永磁材料、磁组件及稀土永磁材料回收综合利用业务，积累了较为雄厚的客户基础和丰富的行业经验，在行业内树立了良好的品牌形象，具备较为突出的竞争优势，具体如下：

1、全球领先的高性能稀土永磁材料生产商

公司为全球领先的高性能稀土永磁材料生产商，凭借庞大的产能、卓越的研发能力、专有技术以及强大的产品交付能力，在以下各关键下游领域建立了细分市场领先地位：在新能源汽车领域，公司产品被全球前十大新能源汽车生产商用于生产驱动电机；在节能变频空调领域，全球变频空调压缩机前十大生产商中的八家为公司的客户；在风电领域，全球前十大风电整机厂商中的五家为公司客户；公司顺应

时代潮流，正积极配合世界知名科技公司的人形机器人磁组件研发，陆续有小批量的交付，为后续大规模量产奠定了基础。此外，公司还积极布局 3C、低空飞行器、轨道交通等领域，具有领先的市场地位。

2、公司坚持长期主义，战略规划清晰并逐步落地，具备强大的产品交付能力

2021 年 3 月，公司制定“到 2025 年建成年产 4 万吨高性能稀土永磁材料产能”的五年发展规划，在董事会带领全体员工努力下基本达成。此外，公司还规划在 2025 年建成先进的人形机器人磁组件生产线。

2025 年 1 月，公司积极响应国家关于全力建设“两个稀土基地”的政策，根据市场需求并结合自身业务发展需要，拟投资建设“年产 2 万吨高性能稀土永磁材料绿色智造项目"。该项目建设期为 2 年，建成后公司将具备年产 6 万吨的高性能稀土永磁材料产能。

公司战略规划的逐步落地为不断增长的市场需求提供强大的产品交付能力。

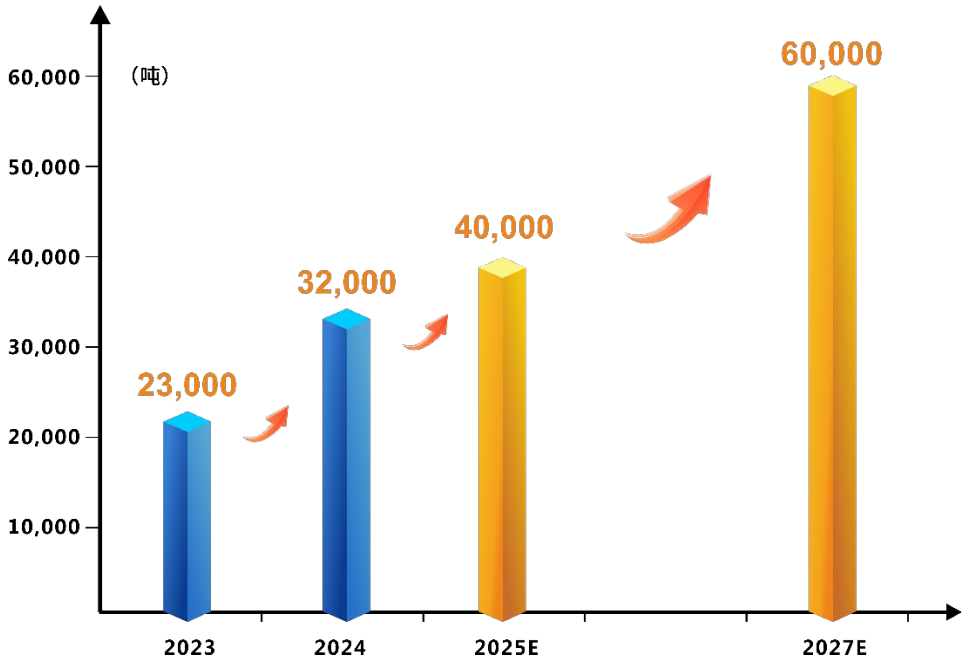

金力永磁产能发展规划图

注：上述产能规划并不代表公司盈利预测，能否实现取决于宏观政策变动、市场状况变化等多种因素的影响，存在不确定性，敬请投资者注意。

3、公司与主要稀土供应商建立长期的战略合作

稀土是我国的战略资源。公司在重稀土主要生产地江西赣州、轻稀土主要生产地内蒙古包头均建设生产工厂。公司与包括北方稀土集团、中国稀土集团在内的主要稀土原材料供应商建立了长期的战略合作关系，2024 年公司从北方稀土集团、中国稀土集团的采购金额占公司年度采购总额的 63.62%。

4、强大的研发能力及行业领先的晶界渗透技术

高性能钕铁硼永磁体的技术门槛较高。用于新能源汽车驱动电机、节能变频空调压缩机及人形机器人的高性能钕铁硼永磁材料需要使用晶界渗透技术。

公司已自主掌握核心技术及专利体系，包括晶界渗透、配方体系、晶粒细化、一次成型、生产工艺自动化以及耐高温耐高腐蚀性新型涂层等技术。这些核心技术已经获得各领域客户的高度认可，并已取得多个国际客户的项目定点和大批量订单。2024 年，公司使用晶界渗透技术生产的高性能稀土永磁材料产品占比超 90%。

5、行业领先的 ESG 建设，以实际行动支持碳中和发展

公司高度重视 ESG 建设，以“用稀土创造美好生活”为使命，致力于保护环境及履行企业社会责任。公司通过建设光伏电站、技术创新、精益生产、工艺节能、效率提升、设备更新换代、转换绿色电力等各种方式减少自身碳排放，并通过向多家新能源及节能环保龙头企业提供稀土永磁材料，共同助力世界实现碳中和目标。

公司设立环境、社会及治理（ESG）委员会，统筹公司 ESG 相关工作，不断完善 ESG 治理。

6、在高性能稀土永磁材料及磁组件行业具备先发优势

高性能稀土永磁材料行业有较高的进入门槛，新进入者难以在短时间内或根本无法成为下游行业领先企业的合格供应商。同时，高性能稀土永磁材料行业特征为客户黏性强。下游客户对产品特性、质量、数量及交货时间有特定的要求，能否满足这些定制化需求将对客户最终产品的性能和质量有重大影响。一旦建立合作关系，客户不会轻易更换供应商。

公司利用在高性能钕铁硼永磁材料方面的专长，协助客户优化产品性能，降低生产成本，并为客户提供全面的技术解决方案。公司强大的研发能力、质量控制水平和交付能力，使公司能够满足客户不断提高的需求，并与客户建立及巩固长期友好合作关系。

此外，公司顺应时代潮流，正积极配合世界知名科技公司的人形机器人磁组件研发，目前已初具规模化生产能力，陆续有小批量的交付，未来还将持续加大该领域的研发和产能建设投入，为后续大规模量产作好准备。

7、公司管理团队成熟稳定，具有多维度激励机制

公司管理团队年富力强，且有着非常资深的行业背景以及丰富的企业经营管理经验，能够敏锐地把握市场机遇，制定可持续的发展战略，逐步带领公司成为世界高性能稀土永磁材料的领军企业。

公司积极响应“先富促共富”的号召，推出包括股权激励计划在内的多维度激励制度，有效地调动员工的积极性和创造性，并保持团队的稳定性。

8、公司有良好的现金储备，财务体系运行稳健

公司建立了良好的治理结构和财务管理体系。公司经营性现金流良好，资产负债率较低，拥有良好的现金储备，具备较强的融资能力。公司凭借稳定的经营业绩、良好的信用水平及风险管理能力，与多家银行建立了长期稳定的合作关系，有效助力公司优化资本结构，提升财务稳健性，并进一步提高公司综合竞争力。

四、主营业务分析

1、概述

自 2008 年成立以来，公司坚定长期主义的初心、坚持技术创新的追求、坚守契约精神的承诺、坚守稳健经营的底线，顺利穿越了从 2010 年到 2012 年、从 2020 年到 2024 年的两次稀土价格大涨大跌的周期，逐步发展壮大，市场份额和美誉度持续提高。

2024 年度，管理团队在公司核心价值观“客户导向、价值共创”的引领下，带领公司坚持聚焦主业，克服稀土原材料价格自 2022 年以来的大幅下跌、探底的不利因素，积极拓展业务，并努力按照董事会制定的战略规划扩大产能、释放产能。2024 全年，公司产能利用率超 90%，高性能磁材毛坯产量约 2.93 万吨，同比增长 39.48%，高性能磁材成品销量约 2.09 万吨，同比增长 37.88%，产销量创公司历史最高水平。根据公开的行业统计数据，公司已成为全国乃至全球稀土永磁行业产销量排名第一的企业。

2024 年，公司管理团队顺应时代潮流，积极配合世界知名科技公司进行人形机器人磁组件的研发和产能建设，并积极布局低空飞行器的磁钢研发。公司持续推进精益生产，进行信息化、自动化改善，加强 ESG 建设，完善公司治理，进一步提升公司综合实力。

此外，公司创新地完成了以控股股东认购为主的 H 股增发方案，募集资金约 2.1 亿港元。控股股东用实际行动体现了对公司发展前景的长期看好和坚定支持。

（1）聚焦主业稳健经营

2024 年，稀土原材料价格同比呈下降趋势，以金属镨钕（含税价格）为例，根据中国稀土行业协会公布的数据，2024 年 1-12 月平均价格为 49 万元/吨，较 2023 年同期平均价格 65 万元/吨下降约 25%。原材料成本变动滞后，叠加行业竞争加剧等不利因素对公司经营业绩产生不利影响。

公司管理层及时采取有效应对策略，积极开拓市场并同步扩大产能，保持稳健经营。报告期内，公司持续聚焦新能源和节能环保领域，专注于新能源汽车及汽车零部件、节能变频空调、风力发电、机器人及工业伺服电机、3C、低空飞行器等核心应用领域。2024 年度，公司实现营业收入 67.63 亿元，同比增长 1.13%。其中，境内销售收入 55.41 亿元，同比增长 1.88%；境外销售收入 12.22 亿元，其中向美洲出口

的销售收入约 4.18 亿元。公司实现归属于上市公司股东净利润 2.91 亿元，同比下降 48.37%；经营活动产生的现金流量净额 5.08 亿元。

此外，公司顺应时代潮流，积极配合世界知名科技公司的人形机器人磁组件研发，目前已初具一定的规模化生产能力，陆续有小批量的交付。人形机器人领域有望成为公司未来重要的业务增长点之一。

（2）夯实新能源及节能环保领域领先的市场地位

公司是全球新能源汽车、节能变频空调以及风力发电等磁钢应用领域的领先供应商。受益于新能源汽车、变频家电等市场需求的快速增长，以及公司市场占有率的不断扩大，公司高性能稀土永磁材料产销量均创新高，公司市场地位持续提升。

应用领域	销售收入（亿元）	销售量同比变动	产品可装配数量	产品客户覆盖情况
新能源汽车及汽车零部件	33.14	38.62%	新能源乘用车约 550 万辆	全球前十大新能源汽车生产商
变频空调	15.40	61.81%	变频空调约 8,200 万台	全球变频空调压缩机前十大生产商中的八家
风力发电	4.97	2.03%	装机容量约 12GW	全球前十大风电整机厂商中的五家

2024 年，公司机器人及工业伺服电机领域收入达到 1.96 亿元，销售量同比增长 5.17%。公司积极配合世界知名科技公司进行人形机器人磁组件的研究开发和产能建设，陆续有小批量的交付。

2024 年，公司 3C 领域收入 2.13 亿元，销售量同比增长 104.54%。

此外，公司还积极布局低空飞行器、轨道交通等新应用领域。

（3）持续技术创新，布局智能制造

2024年公司研发费用3.21亿元，占营业收入的比例为4.74%。公司已掌握自主核心技术及专利体系，截至 2024 年 12 月 31 日，包括欧、美、日等海外地区，公司共拥有已授权和在审中的发明及实用新型专利 127 件。2024 年度公司使用晶界渗透技术生产的高性能稀土永磁材料产品占比超 90%。

公司积极布局智能制造，以期逐步建设“自动化、智能化、数字化”的生产系统。

2024 年，金力包头科技成功入选内蒙古科技创新民营企业 30 强，金力宁波科技被授予浙江省科技型中小企业证书。

（4）公司重点发展人形机器人磁组件业务

人形机器人是时代发展潮流，是未来高性能钕铁硼磁材及磁组件重要需求增长点之一。得益于公司的早期布局和技术积累，以及积极配合世界知名科技公司进行人形机器人磁组件的研究开发和产能建设，2024 年公司已有小批量产品的交付。2025 年，人形机器人迎来发展元年，公司将人形机器人磁组件技术研发部升级为人形机器人磁组件事业部，由公司首席执行官兼任该事业部的战略统筹工作。目前公司根

据客户的需求，已进行了包括项目专用厂房、专用设备及专业团队等多方面的配套投入，初具一定的规模化量产能力。未来，公司还将持续增加对人形机器人磁组件领域的研发投入，积极推进该项目产业化的软硬件配套工作，以满足市场不断增长的需求。

（5）公司项目如期建设，产能持续扩大

报告期内，公司在建项目按规划建设并陆续投入使用，全年高性能稀土永磁材料实际产能已达 3.2 万吨，产能利用率达 90%以上。至 2024 年底，公司已具备 3.8 万吨/年的高性能稀土永磁材料生产能力。预计在 2025 年将建成 4 万吨高性能稀土永磁材料产能及先进的人形机器人磁组件生产线。

2025 年 1 月，公司积极响应国家关于全力建设“两个稀土基地”的政策，根据未来新能源汽车、变频空调、人形机器人等市场需求，董事会决定投资建设“年产 2 万吨高性能稀土永磁材料绿色智造项目”。力争到 2027 年建成 6 万吨高性能稀土永磁材料产能，并具备先进的人形机器人磁组件生产线。

序号	产能（吨/年）	实施主体	主要项目名称	项目状态	达产时间
1	15,000	金力永磁	-	已达产	2021 年
2	8,000	金力包头科技	高性能稀土永磁材料基地项目	已达产	2022 年
3	3,000	金力宁波科技	年产 3,000 吨高端磁材及 1 亿台套组件项目	已投产	2025 年
4	12,000	金力包头科技	高性能稀土永磁材料基地项目（二期）	已投产	2025 年
5	2,000	劲诚永磁	高效节能电机用磁材基地项目	已投产	2025 年
6	20,000	金力包头科技	年产 20000 吨高性能稀土永磁材料绿色智造项目	规划	2027 年
合计	60,000	-			

（6）积极推动“质量回报双提升”行动方案

公司采取措施切实推动“质量回报双提升”行动。报告期内，公司实施了 2023 年度利润分配方案，以及自上市以来首次半年度分红。公司 2018 年上市至今，每年均进行现金分红，已累计现金分红超过 10 亿元，累计现金分红金额占同期累计归属于上市公司股东净利润的比例超过 44%。

公司 2024 年度利润分配方案为：以权益分派实施公告中确定的股权登记日当日扣减公司 A 股回购专户持有股份数量的 A 股与 H 股的股本为基数，向全体股东每 10 股派发现金红利 1.2 元（含税），预计分红金额为 1.64 亿元。若本次年度分红完成实施，叠加公司 2024 年半年度现金分红 1.07 亿元，公司 2024 年全年度现金分红金额占公司 2024 年归属于上市公司股东净利润的比例超过 90%。未来公司还将继续坚持长期主义，以实际行动回馈广大投资者。

2024 年 12 月，公司成功发行 26,895,200 股 H 股，约占公司发行前总股本的 2%，募集资金合计约 2.1 亿港元，发行对象为公司控股股东及独立第三方合格投资者。本轮 H 股发行中，公司控股股东瑞德创投通过全资香港子公司认购 20,171,400 股，顶格认购 75%的份额，为控股股东首次持有公司 H 股，并承诺在 H 股发行完成后 12 个月内不转让所认购股份。控股股东用实际行动体现了对公司发展前景的长期看好和坚定支持。

2025 年 3 月，为了进一步健全公司长效激励机制，充分调动公司核心团队的积极性，公司拟推出 A 股员工持股计划和 H 股限制性股份计划。其中，公司拟将 2023 年回购的 8,015,784 股 A 股用于实施“2025 年 A 股员工持股计划”，本次员工持股计划合计参与对象不超过 500 人；公司拟发行不超过本公司已发行 H 股股份（不包括库存股份）总数 10%的 H 股新股用于限制性股份计划，截至本报告披露之日，公司已发行 H 股股份（不包括库存股份）227,640,800 股。

（7）重视 ESG 建设，积极履行社会责任

公司牢记“用稀土创造美好生活”的使命，高度重视 ESG 建设，致力于保护环境及履行企业社会责任。公司通过建设光伏电站、技术创新、精益生产、工艺节能、效率提升、设备更新换代、转换绿色电力等各种方式减少自身碳排放，并通过向多家新能源及节能环保龙头企业提供稀土永磁材料，共同助力世界实现碳中和目标。2024 年公司磁钢产品在新能源汽车及汽车零部件、节能变频空调、风力发电领域的销售量共助力全球客户减少碳排放约 6,206 万吨。

2024 年，公司使用了 2,575 吨回收稀土原材料（含废旧磁钢回收），占全年稀土原材料使用量的 30.4%。

公司利用绿色电力积极开展能源综合管理活动，2024 年公司绿色电力使用量占全年用电量的 26%，赣州、包头、宁波三家工厂的屋顶光伏发电项目已陆续竣工并网，合计建成 7.72MW，当年光伏发电量 480 万千瓦时，相当于减少了 2,812 吨碳排放。

公司持续加大在健康安全生产及环保方面的投入，报告期内环保和健康安全支出合计约 3,134 万元。

公司注重社会责任，积极参加社会公益。2024 年公司向社会捐赠 277.27 万元，包括在高校设立奖学金、捐款助力江西省全南县乡村振兴活动、向赣州市红十字会等机构捐款用于医疗等公益事业。

2024 年，在公司环境、社会及治理（ESG）委员会的全面统筹工作下，公司 ESG 体系建设持续加强，公司继续获得 SGS 颁发的 ISO14064 碳排查证书。

公司凭借卓越的可持续发展绩效，于 2024 年 7 月成功入选标普全球（S&P Global）发布的《可持续发展年鉴 2024（中国版）》，且实现 2024 年度标普全球 ESG 评分（S&P Global ESG Score）较上一年大幅提升至 56 分，成绩居行业领先水平。

公司荣获中国上市公司协会颁发的 “2024 上市公司可持续发展最佳实践案例”证书。

（8）公司治理持续完善及优化，加强投资者关系管理工作

2024 年，公司顺利完成了董事会、监事会换届选举，以及聘任新一届高级管理人员的相关工作。作为 A+H 上市公司，公司持续完善优化法人治理结构，公司股东大会、董事会、监事会、高级管理人员尽职履责，公司董事会成员构成多元化，高管团队有丰富的企业经营管理经验，共同带领公司逐步实现发

展战略。在完善公司制度方面，公司及时根据相关法律法规梳理制订内控制度，充分保证公司内部治理的准确有效。此外，公司十分重视投资者关系管理工作，积极开展与投资者的沟通。

2024 年，公司连续第五年获得深交所上市公司信息披露工作评价 A（优秀）评级。公司成功入选由中国上市公司协会主办的 2024 上市公司董事会“优秀实践案例”；公司荣获第十九届中国上市公司董事会“金圆桌奖”公司奖——“优秀董事会”奖项； 公司荣获第十五届天马奖—— “中国上市公司投资者关系管理天马奖”奖项。

2、收入与成本

（1） 营业收入构成

营业收入整体情况

单位：元

	2024 年		2023 年		同比增减
	金额	占营业收入比重	金额	占营业收入比重	
营业收入合计	6,763,289,140.45	100%	6,687,864,421.33	100%	1.13%
分行业					
钕铁硼磁钢	5,906,000,198.84	87.32%	5,764,615,263.51	86.20%	2.45%
其他业务	857,288,941.61	12.68%	923,249,157.82	13.80%	-7.14%
分产品					
钕铁硼磁钢	5,906,000,198.84	87.32%	5,764,615,263.51	86.20%	2.45%
其他业务	857,288,941.61	12.68%	923,249,157.82	13.80%	-7.14%
分地区					
国内	5,541,059,491.02	81.93%	5,438,642,190.78	81.32%	1.88%
国外	1,222,229,649.43	18.07%	1,249,222,230.55	18.68%	-2.16%
分销售模式					
直销	6,763,289,140.45	100.00%	6,687,864,421.33	100.00%	1.13%

（2） 占公司营业收入或营业利润 10%以上的行业、产品、地区、销售模式的情况

☑适用 □不适用

单位：元

	营业收入	营业成本	毛利率	营业收入比上年同期增减	营业成本比上年同期增减	毛利率比上年同期增减
分行业						
钕铁硼磁钢	5,906,000,198.84	5,251,680,113.17	11.08%	2.45%	7.58%	下降 4.24 个百分点
其他业务	857,288,941.61	759,000,114.23	11.47%	-7.14%	3.80%	下降 9.33 个百分点
分产品						
钕铁硼磁钢	5,906,000,198.84	5,251,680,113.17	11.08%	2.45%	7.58%	下降 4.24 个百分点
其他业务	857,288,941.61	759,000,114.23	11.47%	-7.14%	3.80%	下降 9.33 个百分点
分地区						
国内	5,541,059,491.02	5,059,493,456.34	8.69%	1.88%	7.89%	下降 5.08 个百分点
国外	1,222,229,649.43	951,186,771.06	22.18%	-2.16%	3.02%	下降 3.91 个百分点
分销售模式						

直销	6,763,289,140.45	6,010,680,227.40	11.13%	1.13%	7.09%	下降 4.94 个百分点

公司主营业务数据统计口径在报告期发生调整的情况下，公司最近 1 年按报告期末口径调整后的主营业务数据

□适用 ☑不适用

（3） 公司实物销售收入是否大于劳务收入

☑是 □否

行业分类	项目	单位	2024 年	2023 年	同比增减
钕铁硼磁钢成品	销售量	吨	20,850.18	15,122.34	37.88%
	生产量	吨	21,578.75	15,154.12	42.40%
	库存量	吨	1,918.61	1,209.24	58.66%

相关数据同比发生变动 30%以上的原因说明

☑适用 □不适用

2024 年销售量、生产量、库存量同比增长超 30%，主要是公司 2024 年度业务增长所致。

（4） 公司已签订的重大销售合同、重大采购合同截至本报告期的履行情况

□适用 ☑不适用

（5） 营业成本构成

产品分类

单位：元

产品分类	项目	2024 年		2023 年		同比增减
		金额	占营业成本比重	金额	占营业成本比重	
钕铁硼磁钢	直接材料	4,123,610,266.74	78.52%	4,044,497,325.74	82.85%	1.96%
钕铁硼磁钢	直接人工	443,963,877.49	8.45%	357,829,395.26	7.33%	24.07%
钕铁硼磁钢	制造费用	327,558,180.75	6.24%	235,298,456.37	4.82%	39.21%
钕铁硼磁钢	其他	356,547,788.18	6.79%	244,085,535.65	5.00%	46.07%

说明

1、2024 年度，公司努力克服稀土原材料价格自 2022 年以来持续下跌的不利因素，积极拓展业务，努力按照规划释放产能，产能利用率超过 90%，高性能磁材产品产销量同比增长约 40%，产销量创公司历史最高水平。2024 年度营业收入 67.63 亿元，较去年同期增长 1.13%。

2、2024 年度，主要稀土原材料市场价格较去年同期整体仍呈下降趋势。以金属镨钕（含税价格）为例，根据中国稀土行业协会公布的数据，2024 年 1-12 月平均价格为 49 万元/吨，较 2023 年同期平均价格 65 万元/吨下降约 25%。原材料成本变动滞后，叠加行业竞争加剧等因素影响，2024 年度毛利率 11.13%，较 2023 年同期毛利率 16.07%减少 4.94 个百分点。

虽然受到稀土原材料价格下降的不利影响，公司仍然持续进行研发投入，积极布局人形机器人磁组件领域，推动生产管理信息化、自动化，降本增效，加上个别客户在稀土原材料价格相对高位时签订的锁价订单在第三季度后陆续执行，公司第三、四季度盈利能力逐步改善。

3、2024 年度，公司依托较为充足的在手订单，积极规划布局，提升产能，协调集团优势资源，推进金力宁波科技、劲诚永磁等项目建设，为达产做了大量准备工作，导致上述子公司产品单位成本、管理费用阶段性增加，对净利润产生了一定的影响。其中金力宁波科技对合并净利润的影响约为-5,756 万元。

（6） 报告期内合并范围是否发生变动

☑是 □否

详见第十节中的“八、合并范围的变更”。

（7） 公司报告期内业务、产品或服务发生重大变化或调整有关情况

□适用 ☑不适用

（8） 主要销售客户和主要供应商情况

公司主要销售客户情况

前五名客户合计销售金额（元）	3,238,901,538.95
前五名客户合计销售金额占年度销售总额比例	47.89%
前五名客户销售额中关联方销售额占年度销售总额比例	0.00%

公司前 5 大客户资料

序号	客户名称	销售额（元）	占年度销售总额比例
1	客户 1	955,220,090.30	14.12%
2	客户 2	831,292,735.32	12.29%
3	客户 3	586,094,980.13	8.67%
4	客户 4	491,040,401.31	7.26%
5	客户 5	375,253,331.89	5.55%
合计	--	3,238,901,538.95	47.89%

主要客户其他情况说明

☑适用 □不适用

前五名客户与公司不存在关联关系，公司董事、监事、高级管理人员、核心技术人员、持股 5%以上股东、实际控制人和其他关联方在主要客户中不存在直接或者间接拥有权益等情形。

公司主要供应商情况

前五名供应商合计采购金额（元）	4,077,504,799.38
前五名供应商合计采购金额占年度采购总额比例	76.95%
前五名供应商采购额中关联方采购额占年度采购总额比例	0.00%

公司前 5 名供应商资料

序号	供应商名称	采购额（元）	占年度采购总额比例
1	中国北方稀土（集团）高科技股份有限公司	2,793,283,045.09	52.72%
2	中国稀土集团有限公司	577,673,008.88	10.90%
3	供应商 3	264,831,327.47	5.00%
4	供应商 4	230,226,267.58	4.34%
5	供应商 5	211,491,150.36	3.99%
合计	--	4,077,504,799.38	76.95%

主要供应商其他情况说明

☑适用 □不适用

前五名供应商与公司不存在关联关系，公司董事、监事、高级管理人员、核心技术人员、持股 5%以上股东、实际控制人和其他关联方在主要客户中不存在直接或者间接拥有权益等情形。

3、费用

单位：元

	2024 年	2023 年	同比增减	重大变动说明
销售费用	58,606,360.68	35,081,075.58	67.06%	主要系报告期中介咨询费增加所致
管理费用	168,897,787.07	155,923,299.78	8.32%	
财务费用	-37,500,913.66	-56,960,644.27	34.16%	主要系报告期汇兑收益较上年同期减少所致
研发费用	320,877,189.48	353,884,217.41	-9.33%	

4、研发投入

☑适用 □不适用

主要研发项目名称	项目目的	项目进展	拟达到的目标	预计对公司未来发展的影响
高可靠性磁钢、精密组件关键技术研究及绿色制备	为满足客户对产品高可靠性的需求，开发高可靠性磁钢及精密组件关键技术，制备出具有更强镀层结合力和更高盐雾耐久的绿色产品。	批量生产	制备高可靠性磁钢，开发先进精密组件自动生产线。	研发高可靠性磁钢产品同时结合精密组件技术，开发出满足客户各种要求的精密组件产品，建立更加先进的精密组件自动生产线。
高效渗透基材的开发及产业化	通过改善基材的渗透效率，实现更高效的利用扩散源，从而降低重稀土的使用量。	批量生产	实现重稀土用量降低。	有利于公司主要产品的成本优化。
高耐温体系永磁材料的开发及产业化	通过配方体系优化，改善产品高温性能，提升产品的耐温性满足客户更高温度使用条件需求。另外通过优化材料温度特性，满足同等高温应用下降低成本。	批量生产	同等高耐温性下配方成本下降。	有利于严格高耐温系列磁钢的开发，并降低成本。
自动化设备开发及产业化	通过对自主开发自动化设备，达到减少重复搬运、减低员工工作强度等，改善产品品质，提升生产效率。	批量生产	改善产品品质，提升生产效率。	有利于提升公司自动化水平，提升公司竞争力。
高性能低涡损磁钢的关键材	改善磁体涡流发热高的问题，提升高磁能积、高矫顽力“双高磁体”的性能，同时	中试	通过降低磁钢在实际电机运转中的涡流效应，防止	这一创新技术有望既保留了分段粘胶磁钢减少涡流的优势，又避免了

料研发及应用技术研究	降低工艺成本。	阶段	磁钢温度升高，优化其在电机运转中表现。	粘胶工序所带来的工艺和成本的劣势。

公司研发人员情况

	2024 年	2023 年	变动比例
研发人员数量（人）	921	809	13.84%
研发人员数量占比	13.87%	14.81%	-0.94%
研发人员学历			
本科	569	539	5.57%
硕士	62	58	6.90%
博士	5	4	25.00%
其他学历	285	208	37.02%
研发人员年龄构成			
30 岁以下	521	514	1.36%
30~40 岁	317	237	33.76%
40 岁以上	83	58	43.10%

注：公司根据经营管理需要，为更准确反映公司研发情况，调整少量技术支持人员不再认定为研发人员，上期数据按同一口径进行调整，以便同比变动，本次调整对公司经营、研发无重大影响。

近三年公司研发投入金额及占营业收入的比例

	2024 年	2023 年	2022 年
研发投入金额（元）	320,877,189.48	353,884,217.41	337,476,162.16
研发投入占营业收入比例	4.74%	5.29%	4.71%
研发支出资本化的金额（元）	0.00	0.00	0.00
资本化研发支出占研发投入的比例	0.00%	0.00%	0.00%
资本化研发支出占当期净利润的比重	0.00%	0.00%	0.00%

公司研发人员构成发生重大变化的原因及影响

□适用 ☑不适用

研发投入总额占营业收入的比重较上年发生显著变化的原因

□适用 ☑不适用

研发投入资本化率大幅变动的原因及其合理性说明

□适用 ☑不适用

5、现金流

单位：元

项目	2024 年	2023 年	同比增减
经营活动现金流入小计	7,576,683,474.25	8,529,016,030.31	-11.17%
经营活动现金流出小计	7,068,737,276.07	7,011,250,324.76	0.82%
经营活动产生的现金流量净额	507,946,198.18	1,517,765,705.55	-66.53%
投资活动现金流入小计	564,887,827.74	2,835,638.86	19,821.01%
投资活动现金流出小计	2,252,019,377.96	944,882,328.92	138.34%
投资活动产生的现金流量净额	-1,687,131,550.22	-942,046,690.06	-79.09%
筹资活动现金流入小计	1,125,711,223.75	1,082,929,983.85	3.95%

筹资活动现金流出小计	1,034,143,582.16	1,898,555,730.56	-45.53%
筹资活动产生的现金流量净额	91,567,641.59	-815,625,746.71	111.23%
现金及现金等价物净增加额	-1,085,665,688.06	-243,658,331.09	-345.57%

相关数据同比发生重大变动的主要影响因素说明

☑适用 □不适用

（1）2024 年度经营活动产生现金流量净额为 50,794.62 万元，比上年同期下降 66.53%，主要系报告期销售回款及票据贴现减少所致。

（2）2024 年度投资活动产生现金流量净额为-168,713.16 万元，与上年同期下降 79.09%，主要系报告期购入大额存单所致。

（3）2024 年度筹资活动产生现金流量净额为 9,156.76 万元，与上年同期增加 111.23%，主要系报告 H 股增发完成并收到募集资金所致。

报告期内公司经营活动产生的现金净流量与本年度净利润存在重大差异的原因说明

□适用 ☑不适用

五、非主营业务情况

☑适用 □不适用

单位：元

	金额	占利润总额比例	形成原因说明	是否具有可持续性
投资收益	10,685,545.03	3.39%	主要系报告期取得理财产品收益所致	否
公允价值变动损益	4,274,874.68	1.36%	主要系报告期交易性金融资产公允价值增加所致	否
资产减值	-45,178,639.32	-14.35%	主要系报告期计提存货减值损失所致	否
营业外收入	1,491,975.98	0.47%	主要系报告期收到赔偿款所致	否
营业外支出	5,510,909.30	1.75%	主要系报告期捐赠支出等所致	否

六、资产及负债状况分析

1、资产构成重大变动情况

单位：元

	2024 年末		2024 年初		比重增减	重大变动说明
	金额	占总资产比例	金额	占总资产比例		
货币资金	2,712,924,397.05	22.06%	3,885,757,157.90	32.86%	-10.80%	主要系报告期固定资产投入增加及购买大额存单所致
应收账款	2,022,934,569.87	16.45%	1,980,547,960.73	16.75%	-0.30%	
存货	2,178,057,767.97	17.71%	2,213,180,081.23	18.71%	-1.00%	
长期股权投资	8,346,495.85	0.07%	6,500,524.24	0.05%	0.02%	

固定资产	2,293,883,926.81	18.65%	1,709,515,814.69	14.46%	4.19%	主要系报告期固定资产投入增加所致
在建工程	777,731,129.52	6.32%	764,430,030.92	6.46%	-0.14%	
使用权资产	6,688,182.99	0.05%	14,920,181.14	0.13%	-0.08%	主要系报告期子公司租用物业到期所致
短期借款	257,950,064.98	2.10%	400,881,981.59	3.39%	-1.29%	主要系报告期偿还到期借款所致
合同负债	39,784,533.02	0.32%	287,707,202.61	2.43%	-2.11%	主要系报告期履行客户预付款合同所致
长期借款	782,999,986.07	6.37%	544,211,924.24	4.60%	1.77%	主要系报告期子公司增加项目贷款所致
租赁负债	3,327,729.94	0.03%	9,054,113.45	0.08%	-0.05%	主要系报告期子公司租用物业到期所致
其他非流动资产	1,165,816,177.17	9.48%	260,398,777.38	2.20%	7.28%	主要系报告期购买大额存单所致

境外资产占比较高

☐适用 ☑不适用

2、以公允价值计量的资产和负债

☑适用 ☐不适用

单位：元

项目	期初数	本期公允价值变动损益	计入权益的累计公允价值变动	本期计提的减值	本期购买金额	本期出售金额	其他变动	期末数
金融资产								
1.交易性金融资产（不含衍生金融资产）	209,512,799.50	4,274,874.68			36,000,000.00	63,609,179.50		186,178,494.68
金融资产小计	209,512,799.50	4,274,874.68			36,000,000.00	63,609,179.50		186,178,494.68
其他权益工具投资	13,261,919.05		845,742.70		1,330,578.51			15,438,240.26
应收款项 融资	212,488,638.22						75,030,132.17	287,518,770.39
上述合计	435,263,356.77	4,274,874.68	845,742.70		37,330,578.51	63,609,179.50	75,030,132.17	489,135,505.33
金融负债	0.00	0.00	0.00	0.00	0.00	0.00	0.00	0.00

其他变动的内容

应收款项融资其他变动主要由于期末在手银行承兑汇票增加所致

报告期内公司主要资产计量属性是否发生重大变化

☐是 ☑否

3、截至报告期末的资产权利受限情况

单位：元

项目	期末账面价值	受限原因
货币资金	611,863,960.27	票据保证金
应收款项融资	4,521,771.99	票据池质押票据

应收票据	37,756,536.34	票据池质押票据
其他非流动资产	150,000,000.00	大额存单质押
固定资产	47,353,907.50	取得银行借款抵押
无形资产	3,701,509.59	取得银行借款抵押
合计	**855,197,685.69**	**--**

七、投资状况分析

1、总体情况

☑适用 □不适用

报告期投资额（元）	上年同期投资额（元）	变动幅度
454,150,000.00	796,656,600.00	-42.99%

2、报告期内获取的重大的股权投资情况

☑适用 □不适用

被投资公司名称	主要业务	投资方式	投资金额	持股比例	资金来源	合作方	投资期限	产品类型	截至资产负债表日的进展情况	预计收益	本期投资盈亏	是否涉诉	披露日期（如有）	披露索引（如有）
成都交子创投	股权投资	收购	50,000,000.00	1.00%	H 股募集资金	深圳市东方富海创业投资管理有限公司等	不适用	股权投资	完成	不适用	不适用	否	2024 年 08 月 13 日	详见巨潮资讯网公告编号：2024-050
赣州发投富海	股权投资	新设	100,000,000.00	10.00%	H 股募集资金	东方富海（芜湖）股权投资基金管理企业（有限合伙）等	不适用	股权投资	完成	不适用	不适用	否	2024 年 08 月 13 日	详见巨潮资讯网公告编号：2024-050
金力赣州新材料	磁钢研发、生产、销售	新设	100,000,000.00	100.00%	自有资金	不适用	不适用	磁钢	完成	不适用	不适用	否	2024 年 11 月 18 日	详见巨潮资讯网公告编号：2024-066
银海新材	稀土永磁材料回收	收购	154,150,000.00	51.00%	自有资金	任海亮、任海虎、武军	不适用	稀土永磁材料回收	完成	不适用	不适用	否	2022 年 07 月 21 日	详见巨潮资讯网公告编号：2022-053
合计	--	--	404,150,000.00	--	--	--	--	--	--	不适用	不适用	--	--	--

3、报告期内正在进行的重大的非股权投资情况

☑适用 □不适用

单位：元

项目名称	投资方式	是否为固	投资项目	本报告期投入金额	截至报告期末累计实际投入金额	资金来源	投资进度	预计收益	截止报告期末	未达到计划进	披露日期（如	披露索引（如有）

		定资产投资	涉及行业						累计实现的收益	度和预计收益的原因	有）	
高效节能电机用磁材基地项目	自建	是	制造业	126,863,394.35	227,642,155.93	自筹资金	31.62%		不适用	不适用	2022 年 03 月 31 日	详见巨潮资讯网公告编号：2022-024
高性能稀土永磁材料基地项目（二期）	自建	是	制造业	103,557,567.93	406,317,490.11	自筹资金、H 股募集资金	58.05%		不适用	不适用	2022 年 03 月 31 日	详见巨潮资讯网公告编号：2022-025
墨西哥新建年产 100 万台/套磁组件生产线项目	自建	是	制造业	12,632,885.61	238,818,061.92	自筹资金、H 股募集资金	33.22%		不适用	不适用	2022 年 09 月 13 日	详见巨潮资讯网公告编号：2022-071
合计	--	--	--	243,053,847.89	872,777,707.96	--	--	不适用	不适用	--	--	--

4、金融资产投资

（1） 证券投资情况

□适用 ☑不适用

公司报告期不存在证券投资。

（2） 衍生品投资情况

□适用 ☑不适用

公司报告期不存在衍生品投资。

5、募集资金使用情况

□适用 ☑不适用

公司报告期无募集资金使用情况。

八、重大资产和股权出售

1、出售重大资产情况

□适用 ☑不适用

公司报告期未出售重大资产。

2、出售重大股权情况

□适用 ☑不适用

九、主要控股参股公司分析

☑适用 □不适用

主要子公司及对公司净利润影响达 10%以上的参股公司情况

单位：元

公司名称	公司类型	主要业务	注册资本	总资产	净资产	营业收入	营业利润	净利润
金力包头科技	子公司	磁钢的研发、生产、销售	壹拾贰亿壹仟万元	2,472,664,257.50	1,680,532,296.97	2,947,573,010.31	217,127,037.22	197,359,686.64
金力宁波科技	子公司	磁钢的研发、生产、销售	壹拾叁亿伍仟万元	1,958,511,683.41	1,265,364,796.95	171,485,975.69	-57,563,724.77	-57,560,624.74

报告期内取得和处置子公司的情况

☑适用 □不适用

公司名称	报告期内取得和处置子公司方式	对整体生产经营和业绩的影响
金力韩国	新设	2024 年 1 月 30 日，公司通过全资子公司金力绿色科技香港在韩国设立全资子公司金力韩国，注册资本 5,000 万韩元，经营范围为贸易，对本报告期生产经营和业绩无重大影响。
金力美国	新设	2024 年 7 月 22 日，公司通过全资子公司金力绿色科技香港在美国设立全资子公司金力美国，注册资本 800 万美元，经营范围为贸易，对本报告期生产经营和业绩无重大影响。
金力赣州新材料	新设	2024 年 11 月 18 日，公司设立全资子公司金力赣州新材料，注册资本 10,000 万人民币，为承接母公司剥离现有生产经营性资产的全资子公司，对本报告期生产经营和业绩无重大影响。
金力贸创	新设	2024 年 11 月 21 日，公司通过全资子公司劲诚永磁设立全资子公司金力贸创，注册资本 1,000 万人民币，经营范围为磁性材料的生产及销售，对本报告期生产经营和业绩无重大影响。
银海新材	并购	公司于 2024 年 12 月 31 日完成对银海新材并表，对本报告期生产经营和业绩无重大影响。

主要控股参股公司情况说明

无

十、公司控制的结构化主体情况

□适用 ☑不适用

十一、公司未来发展的展望

（一）公司未来发展战略及经营计划

1、公司发展战略

2025 年 2 月 17 日，中央在北京召开了最高规格的民营企业座谈会，公司管理层备受鼓舞，未来将坚守主业，做强实业，加强自主创新，不断提高企业质量、效益和核心竞争力。

公司的愿景是“成为世界稀土永磁行业领军企业”。公司管理层始终牢记“用稀土创造美好生活”的使命，在公司价值观的指引下，服务全球新能源和节能减排客户，践行“共建平台、共享成果”的分

配激励机制。公司坚持客户导向，坚持长期主义，坚持聚焦主业，努力提高技术创新及降本增效能力，力争到 2027 年建成 6 万吨高性能稀土永磁材料产能，并建成先进的人形机器人磁组件生产线。

公司战略目标为建成“有技术领先优势，有健全的安全生产、环保和质量管理体系，有规模及成本领先优势，有先进磁组件，有稀土回收产业链支撑，有 ESG 体系”的全球稀土永磁龙头企业，为清洁能源、节能环保及美好生活事业贡献金力磁动力。

（1）建设行业领先的磁材及磁组件产能

公司积极响应下游行业不断增长的需求，计划扩大高性能钕铁硼永磁材料的产能。目前公司已具备 3.8 万吨/年的高性能钕铁硼永磁材料生产能力。根据市场需求及自身业务发展需要，在 2025 年建成 4 万吨高性能稀土永磁材料产能及先进的人形机器人磁组件生产线的基础上，公司将投资建设“年产 2 万吨高性能稀土永磁材料绿色智造项目”，项目建成后，公司将具备年产 6 万吨高性能稀土永磁材料的产能及先进的人形机器人磁组件生产线。

（2）加大研发创新，拓宽产品种类

公司计划进一步加大技术创新，提高技术领先优势，包括：进一步减少中重稀土在高性能钕铁硼永磁材料中的使用比例；提高自动化水平；升级公司的生产设施；积极响应客户的磁材产品升级迭代及人形机器人磁组件需求。

（3）积极开拓市场

目前，公司已在中国香港、欧洲、日本、美国、墨西哥及韩国设立附属公司，后续将在充分利用已有分支机构的基础上，根据客户需求，逐步开拓更广阔的市场。

（4）践行低碳发展理念，积极履行可持续发展的社会责任

公司高度重视 ESG 建设，以“用稀土创造美好生活”为使命，致力于保护环境及履行企业社会责任。公司通过建设光伏电站、技术创新、精益生产、工艺节能、效率提升、设备更新换代、提高绿色电力比例等多种方式减少自身碳排放，并通过向新能源及节能环保龙头企业提供稀土永磁材料，助力全球实现碳中和目标。公司未来将继续坚持在适配的工厂场地，开展绿色电力合作。

上述经营目标并不代表公司盈利预测，能否实现取决于宏观政策变动、市场状况变化等多种因素的影响，存在不确定性，敬请投资者注意投资风险。

2、2025 年度经营计划

公司董事会制定了 2025 年经营方针：“坚持客户导向，聚焦磁材主业，按期新建 2 万吨产能，积极布局人形机器人磁组件，再攀新高峰”。在全球新能源汽车、变频节能空调、风力发电、工业机器人及伺服电机、3C（含音响）、低空飞行器、节能电梯等领域继续精耕细作，提高市场份额；在关键的创新

领域，尤其是人形机器人领域，积极加大研发投入，确保达成客户的预期，成为客户可靠的合作伙伴。为贯彻落实以上经营方针，公司 2025 年度经营计划如下：

（1）积极开拓市场和布局新产能计划

公司将继续坚持以研发、生产和销售高性能钕铁硼永磁材料及磁组件为主业，保持在新能源汽车及汽车零部件、节能变频空调、风力发电等领域的领先优势。同时，公司将顺应时代潮流，继续做好人形机器人磁组件的研发和产能建设，为后续大规模量产奠定坚实基础。公司还将积极开拓 3C（含音响）、低空飞行器、轨道交通等领域市场，进一步优化产品结构和客户结构。

多基地生产既是客户对于供应链安全的要求，也有利于公司充分利用各地优势、分散风险、降低成本、更好地获得资源保障。公司将积极促成新投产项目尽快达产，顺应下游市场的发展契机，加快推进金力包头科技三期项目建设，以期实现规模效应，增强公司的核心竞争力。

（2）重点发展人形机器人磁组件业务计划

人形机器人是时代发展潮流，是未来高性能钕铁硼磁材及磁组件重要需求增长点之一。得益于公司的早期布局和技术积累，以及积极配合世界知名科技公司进行人形机器人磁组件的研究开发和产能建设，2024 年公司已有小批量产品的交付。2025 年，人形机器人迎来发展元年，公司将人形机器人磁组件技术研发部升级为人形机器人磁组件事业部，由公司首席执行官兼任该事业部的战略统筹工作。目前公司根据客户的需求，已进行了包括项目专用厂房、专用设备及专业团队等多方面的配套投入，初具一定的规模化量产能力。未来，公司还将持续增加对人形机器人磁组件领域的研发投入，积极推进该项目产业化的软硬件配套工作，以满足市场不断增长的需求。

（3）创新驱动与智能制造计划

创新技术是驱动科技型企业发展的动力之源。公司是科技型企业，未来将持续进行技术研发投入，实现技术创新、工艺优化，并完成研发成果向业务发展的转换，不断超越自己、领先行业。

公司将切实贯彻落实“全员参与、全程管控、预防为主、持续改进、客户满意”的质量方针，严把质量关，进一步降低质量成本，巩固精益管理和精细化管理成果，完善标准化作业流程。

公司积极布局智能制造，以期逐步建设“自动化、智能化、数字化”的生产系统。

公司将加强供应链建设，提升供应保障能力。

（4）团队建设计划

公司视人才为最重要的资本，以愿景吸引人才，以业绩选人才，以事业留人才。公司将进一步完善包括股权激励在内的激励机制，奖优汰劣，激发人才队伍的原动力。努力做强做大公司，给有准备、有担当的员工更大的职业发展平台。

公司积极响应“先富促共富”的号召，拟推出 A 股员工持股计划和 H 股限制性股份计划。其中，公司拟将 2023 年回购的 8,015,784 股 A 股用于实施“2025 年 A 股员工持股计划”，本次员工持股计划合计参与对象不超过 500 人；拟发行不超过本公司已发行 H 股股份（不包括库存股份）总数 10%的 H 股新股用于限制性股份计划。A 股员工持股计划和 H 股限制性股份计划的顺利实施，将有利于提高员工的凝聚力和公司竞争力，调动员工的积极性和创造性，促进公司健康、可持续发展。

综上所述，公司将坚持客户导向，坚持长期主义，坚持聚焦主业，把握人形机器人磁组件需求的发展机遇，努力提高技术创新及降本增效能力，加快推进新建产能项目建设，力争早日实现 6 万吨高性能稀土永磁材料产能，建成先进的人形机器人磁组件生产线，努力将公司打造成全球稀土永磁材料行业龙头企业。

（二）公司可能面对的风险

1、稀土原材料价格波动的风险

稀土金属是生产钕铁硼磁钢的主要原材料，我国是全球稀土原材料的重要供应地，稀土原材料价格的大幅波动在短期内将给公司的生产销售带来不利影响。2024 年，稀土原材料价格相较往期，仍处于大周期的底部，存在一定幅度波动。

应对措施：公司于重稀土主要生产地江西赣州、轻稀土主要生产地内蒙古包头均建设生产工厂，公司与包括北方稀土集团、中国稀土集团在内的主要稀土原材料供应商建立了长期的合作关系。同时，公司通过根据在手订单提前采购稀土原材料、与主要客户建立调价机制、优化配方、改进工艺等措施，减少稀土原材料价格波动对公司经营业绩的不利影响。

2、政策的风险

公司生产的高性能钕铁硼永磁材料主要应用于新能源和节能环保领域，包括新能源汽车及汽车零部件、节能变频空调、风力发电、机器人及工业伺服电机、低空飞行器、3C、节能电梯、轨道交通等领域。虽然上述领域是国家重点鼓励发展的行业，但受整体经济运行和国家政策影响较大，如果未来经济增长放缓及国家鼓励政策不持续导致下游需求不及预期，则可能会对公司未来的经营业绩造成不利影响。

应对措施：公司时刻掌握各下游领域最新发展动态，积极关注国家相关职能部门关于行业政策的发布或调整，对相关数据及信息做好战略分析工作，结合自身优势，做好新产品研发，优化产能配置，不断提升工艺水平。同时，在合法合规的前提下，采取有效措施积极应对相关政策风险。

3、海外销售相关的风险

公司稳步开拓海外市场，海外业务逐渐增加，可能面临国际地缘政治、经济、贸易、金融状况变动，以及监管政策变动、加征关税等风险。同时，公司与海外客户的销售收入主要以外币结算。近年来，受

全球经济形势影响，人民币与美元、人民币与欧元间的汇率波动性较大，不仅影响公司外币计价的销售收入，也影响公司的汇兑损益金额。

应对措施：公司将密切关注全球政治、经济、贸易、金融市场变动，及时了解相关国家监管、关税及汇率政策，进行分析研判，与客户保持紧密沟通。特别是在应对汇率变动风险方面，选择合适的汇率管理工具对汇率风险进行主动管理，当即期汇率高于远期汇率时，公司主要通过及时结汇的方式尽量规避汇率风险；当汇率变动幅度加大且即期汇率低于远期汇率时，公司谨慎选择套期保值方案等方式降低汇率风险。

4、应收账款规模较大及回收的风险

公司下游客户货款结算周期比较长，随着公司销售规模持续扩大，应收账款规模相应增长。如果公司应收账款的催收不利或者客户不能按合同及时支付，将影响公司的资金周转速度和经营活动现金流量，从而对公司的生产经营及业绩水平造成不利影响。

应对措施：公司管理层一直非常重视应收账款的管理。公司对客户进行合理评估，根据客户评估情况给予适当的信用期，从源头保证应收账款的安全性。公司还明确销售业绩和回款目标的责任人，并将销售和回款任务的完成情况作为日常绩效考核的重要指标，定期进行账龄分析及时安排催款，使应收账款风险控制在可控范围内。公司目前应收账款的回款总体情况良好，发生坏账损失的可能性较小，已按照谨慎性原则谨慎计提坏账准备。

十二、报告期内接待调研、沟通、采访等活动登记表

☑适用 □不适用

接待时间	接待地点	接待方式	接待对象类型	接待对象	谈论的主要内容及提供的资料	调研的基本情况索引
2024 年 01 月 12 日	金力永磁	实地调研	机构	具体详见 http://www.cninfo.com.cn	具体详见 http://www.cninfo.com.cn	具体详见 http://www.cninfo.com.cn
2024 年 01 月 16 日	金力永磁	实地调研	机构	具体详见 http://www.cninfo.com.cn	具体详见 http://www.cninfo.com.cn	具体详见 http://www.cninfo.com.cn
2024 年 03 月 29 日	电话会议	电话沟通	机构	具体详见 http://www.cninfo.com.cn	具体详见 http://www.cninfo.com.cn	具体详见 http://www.cninfo.com.cn
2024 年 04 月 12 日	网上业绩说明会	网络平台线上交流	其他	具体详见 http://www.cninfo.com.cn	具体详见 http://www.cninfo.com.cn	具体详见 http://www.cninfo.com.cn
2024 年 04 月 28 日	网上业绩说明会	网络平台线上交流	其他	具体详见 http://www.cninfo.com.cn	具体详见 http://www.cninfo.com.cn	具体详见 http://www.cninfo.com.cn
2024 年 05 月 15 日	金力永磁	实地调研	机构	具体详见 http://www.cninfo.com.cn	具体详见 http://www.cninfo.com.cn	具体详见 http://www.cninfo.com.cn
2024 年 05 月 17 日	网上集体接待日活动	网络平台线上交流	其他	具体详见 https://rs.p5w.net	具体详见 https://rs.p5w.net	具体详见 https://rs.p5w.net
2024 年 06 月 05 日	金力永磁、金力包头科技	实地调研	机构	具体详见 http://www.cninfo.com.cn	具体详见 http://www.cninfo.com.cn	具体详见 http://www.cninfo.com.cn
2024 年 07 月 04 日	金力永磁	实地调研	机构	具体详见 http://www.cninfo.com.cn	具体详见 http://www.cninfo.com.cn	具体详见 http://www.cninfo.com.cn
2024 年 08	网上业绩说明会	网络平台	机构	具体详见	具体详见	具体详见

月 29 日		线上交流		http://www.cninfo.com.cn	http://www.cninfo.com.cn	http://www.cninfo.com.cn
2024 年 09 月 05 日	金力永磁	实地调研	机构	具体详见 http://www.cninfo.com.cn	具体详见 http://www.cninfo.com.cn	具体详见 http://www.cninfo.com.cn
2024 年 09 月 20 日	金力包头科技	实地调研	机构	具体详见 http://www.cninfo.com.cn	具体详见 http://www.cninfo.com.cn	具体详见 http://www.cninfo.com.cn
2024 年 10 月 25 日	网上业绩说明会	网络平台线上交流	机构	具体详见 http://www.cninfo.com.cn	具体详见 http://www.cninfo.com.cn	具体详见 http://www.cninfo.com.cn
2024 年 11 月 05 日	金力永磁北京分公司	实地调研	机构	具体详见 http://www.cninfo.com.cn	具体详见 http://www.cninfo.com.cn	具体详见 http://www.cninfo.com.cn
2024 年 11 月 12 日	金力永磁	实地调研	机构	具体详见 http://www.cninfo.com.cn	具体详见 http://www.cninfo.com.cn	具体详见 http://www.cninfo.com.cn

十三、市值管理制度和估值提升计划的制定落实情况

公司是否制定了市值管理制度。

☑是 □否

公司是否披露了估值提升计划。

□是 ☑否

2025 年 3 月 28 日，公司召开第四届董事会第五次会议审议通过了《关于制定〈市值管理制度〉的议案》。

十四、“质量回报双提升”行动方案贯彻落实情况

公司是否披露了“质量回报双提升”行动方案公告。

☑是 □否

2024 年 3 月 1 日,公司披露了《 关于推动“质量回报双提升”行动方案的公告 》（公告编号：2024-009）。为践行中央政治局会议提出的“要活跃资本市场、提振投资者信心”及国常会指出的“要大力提升上市公司质量和投资价值，要采取更加有力有效措施，着力稳市场、稳信心”的指导思想，维护公司全体股东利益，增强投资者信心，促进公司长远健康可持续发展，公司结合自身发展战略、经营情况及财务情况，采取措施切实推动“质量回报双提升”行动。

公司专注稀土永磁主业，伴随产能不断稳定释放，近三年公司业绩也实现稳健增长。同时，公司坚持长期主义，持续稳定进行现金分红。2018 年上市至今，公司每年均进行利润分配，2024 年首次实施了半年度现金分红，已累计现金分红超过 10 亿元，累计分红金额占累计归属于上市公司股东净利润的比例超过 44%。公司通过回购增持双管齐下，坚定境内外市场信心，2024 年 12 月，公司成功发行 26,895,200 股 H 股，约占公司发行前总股本的 2%，募集资金合计约 2.1 亿港元，发行对象为公司控股股东及独立第三方合格投资者。本轮 H 股发行中，公司控股股东瑞德创投通过全资香港子公司认购 20,171,400 股，顶格认购 75%的份额，首次持有公司 H 股，并承诺在 H 股发行完成后 12 个月内不会转让所认购股份。控股股东用实际行动体现了对公司发展前景的长期看好和坚定支持。公司十分重视 ESG 建设，积极履行社会责任，并且持续完善治理结构，实现了董事会构成多元化。信息披露和投资者关系工作方面，公司坚持信

息披露真实、准确、完整、及时的原则，严格遵守深交所、联交所两地上市的有关法律法规，并采取多渠道强化与投资者沟通。

2025 年 3 月 28 日，公司第四届董事会第五次会议审议通过了《关于 2024 年度利润分配预案的议案》，秉持坚定长期主义，以实际行动回馈广大投资者的理念，公司 2024 年度利润分配方案为：以权益分派实施公告中确定的股权登记日当日扣减公司 A 股回购专户持有股份数量的 A 股与 H 股的股本为基数，向全体股东每 10 股派发现金红利 1.2 元（含税），预计分红金额为 1.64 亿元，若本次年度分红完成实施，叠加公司 2024 年半年度现金分红 1.07 亿元，公司 2024 年全年度现金分红金额占公司 2024 年归属于上市公司股东净利润的比例超过 90%。

第四节 公司治理

一、公司治理的基本状况

报告期内，公司严格按照《公司法》、《证券法》、《上市公司治理准则》、《深圳证券交易所股票创业板上市规则》、《上市公司章程指引》和其他有关法律法规的要求，不断完善公司法人治理结构，进一步规范公司运作，提高公司治理水平，建立健全公司内部管理和控制制度。公司本着对投资者高度负责的精神，诚信经营并规范运作，切实履行上市公司义务，促进公司健康发展。截至报告期末，公司治理结构的实际情况符合中国证监会发布的有关上市公司治理规范性文件的要求。

（一）关于股东和股东大会

公司严格按照《公司法》、《公司章程》和《股东大会议事规则》等法律、法规要求，规范股东大会召集、召开、表决程序，确保所有股东享有平等地位、平等权利，充分行使自己的权利，并承担相应的义务。

（二）关于控股股东与上市公司

公司控股股东行为规范，能依法行使其权利，并承担相应的义务，没有直接或间接干预公司的决策和经营活动。公司具有独立的经营能力，在业务、人员、资产、机构、财务上独立于控股股东，公司董事会、监事会和内部机构能够独立运作。

（三）关于董事与董事会

公司董事的选聘程序公开、公平、公正，董事会的人员构成符合法律法规和公司章程的要求，董事能够严格按照《公司法》、《公司章程》和《董事会议事规则》等法律、法规开展工作，诚信、勤勉地履行职责，认真出席董事会会议和股东大会，积极参加有关培训，熟悉有关法律法规。独立董事能够不受影响独立履行职责。

（四）关于监事与监事会

公司监事严格按照《公司法》、《公司章程》和《监事会议事规则》的有关规定认真履行职责，监事会对公司财务状况、重大事项以及公司董事及高级管理人员履行职责的合法合规性进行监督，维护公司及股东的合法权益。

（五）关于绩效评价与激励约束机制

公司正在逐步完善董事、监事及高级管理人员绩效评价体系，经理人员的聘任公开、透明，符合有关法律法规的要求。

（六）关于信息披露与透明度

公司上市后严格按照《信息披露事务管理制度》和《投资者关系管理制度》的要求，指定公司董事会秘书负责信息披露工作、接待股东来访和咨询；指定《证券时报》和巨潮资讯网为公司信息披露的报纸和网站，严格按照有关规定真实、准确、完整、及时地披露有关信息，确保公司所有股东能以平等的机会获得信息。

（七）关于相关利益者

公司能够充分尊重和维护相关利益者的合法权益，积极与相关利益者合作，加强与各方的沟通和交流，实现股东、员工、社会等各方面的均衡，以推动公司持续、稳定、健康地发展。

公司治理的实际状况与法律、行政法规和中国证监会发布的关于上市公司治理的规定是否存在重大差异

□是 ☑否

公司治理的实际状况与法律、行政法规和中国证监会发布的关于上市公司治理的规定不存在重大差异。

二、公司相对于控股股东、实际控制人在保证公司资产、人员、财务、机构、业务等方面的独立情况

公司严格按照《公司法》和《公司章程》规范运作，逐步建立健全公司的法人治理结构，在资产、人员、财务、机构、业务等各方面与公司股东严格分开，具有完整的业务体系及直接面向市场独立经营的能力，具有独立的供应、生产和销售系统。有关情况具体如下：

（一）资产独立情况

公司拥有独立生产经营有关的土地、办公场所及机器设备等各项资产，对公司资产拥有完全的所有权、控制权和支配权。公司与控股股东之间资产产权关系清晰，公司的资产独立于控股股东及其控制的其他企业。公司不存在为股东和其他个人提供担保的情形，也不存在资金或者资产被控股股东、实际控制人及其他关联方占用的情形。

（二）人员独立情况

公司依法制定了严格的劳动、人事及薪酬管理制度，公司的董事、监事及高级管理人员均依《公司法》、《公司章程》等规定的程序合法选举或聘任。公司首席执行官、副总裁、首席财务官和董事会秘书等高级管理人员均未在控股股东、实际控制人及其控制的其他企业中担任除董事、监事以外的其他职务，亦未在控股股东、实际控制人及其控制的其他企业领薪；公司的财务人员均未在控股股东、实际控制人及其控制的其他企业中兼职。

（三）财务独立情况

公司设立了独立的财务部门，建立了独立的会计核算体系，并制定了规范的财务管理制度。公司拥有独立的银行账号，开立了单独的银行基本账户，不存在与控股股东、实际控制人及其控制的其他企业共用银行账户的情形。

（四）机构独立情况

公司依据《公司章程》等规定设立了股东大会、董事会、监事会等机构，各机构均独立运作，依法行使各自职权，与控股股东、实际控制人及其控制的其他企业间不存在机构混同的情形。

（五）业务独立情况

公司主营业务突出，主要从事高性能钕铁硼磁钢的研发、生产和销售，拥有独立的生产经营场所及开展业务必需的人员、资金、设备和配套设施，以及在此基础上建立的独立完整的业务体系，具有面向市场独立经营的能力，不存在依赖控股股东、实际控制人及其控制的其他企业的情形。

三、同业竞争情况

□适用 ☑不适用

四、报告期内召开的年度股东大会和临时股东大会的有关情况

1、本报告期股东大会情况

会议届次	会议类型	投资者参与比例	召开日期	披露日期	会议决议
2023 年年度股东大会	年度股东大会	51.60%	2024 年 06 月 05 日	2024 年 06 月 05 日	详见巨潮资讯网公告编号：2024-037
2024 年第一次临时股东大会	临时股东大会	47.56%	2024 年 09 月 19 日	2024 年 09 月 19 日	详见巨潮资讯网公告编号：2024-058

2、表决权恢复的优先股股东请求召开临时股东大会

□适用 ☑不适用

五、公司具有表决权差异安排

□适用 ☑不适用

六、红筹架构公司治理情况

□适用 ☑不适用

七、董事、监事和高级管理人员情况

1、基本情况

姓名	性别	年龄	职务	任职状态	任期起始日期	任期终止日期	期初持股数（股）	本期增持股份数量（股）	本期减持股份数量（股）	其他增减变动（股）	期末持股数（股）	股份增减变动的原因
蔡报贵	男	54	董事长	现任	2015 年 06 月 24 日	2027 年 06 月 05 日	1,024,000				1,024,000	
			首席执	现任	2024 年 06 月 12	2027 年 06 月 05						

			行官（CEO）		日	日						
			总经理	离任	2015 年 06 月 24 日	2024 年 06 月 12 日						
胡志滨	男	53	非执行董事	现任	2015 年 06 月 24 日	2027 年 06 月 05 日	1,536,000				1,536,000	
李忻农	男	56	非执行董事	现任	2015 年 06 月 24 日	2027 年 06 月 05 日						
梁敏辉	男	52	非执行董事	现任	2023 年 06 月 21 日	2027 年 06 月 05 日						
李晓光	男	50	非执行董事	现任	2023 年 06 月 21 日	2027 年 06 月 05 日						
吕锋	男	57	董事	现任	2016 年 04 月 26 日	2027 年 06 月 05 日	2,115,648				2,115,648	
			副董事长	现任	2021 年 04 月 23 日	2027 年 06 月 05 日						
			副总裁	现任	2024 年 06 月 12 日	2027 年 06 月 05 日						
			副总经理	离任	2015 年 06 月 24 日	2024 年 06 月 12 日						
朱玉华	男	63	独立非执行董事	现任	2023 年 06 月 21 日	2027 年 06 月 05 日						
徐风	男	52	独立非执行董事	现任	2021 年 07 月 19 日	2027 年 06 月 05 日						
曹颖	女	52	独立非执行董事	现任	2023 年 06 月 21 日	2027 年 06 月 05 日						
刘秋君	女	48	职工监事	现任	2024 年 06 月 05 日	2027 年 06 月 05 日	177,320				177,320	
			监事会主席	现任	2024 年 06 月 12 日	2027 年 06 月 05 日						
李华	男	51	监事	现任	2021 年 04 月 23 日	2027 年 06 月 05 日						
梁起禄	男	38	职工监事	现任	2023 年 03 月 24 日	2027 年 06 月 05 日						
黄长元	男	44	副总裁	现任	2024 年 06 月 12 日	2027 年 06 月 05 日	1,345,280				1,345,280	
			副总经理	离任	2015 年 06 月 24 日	2024 年 06 月 12 日						
毛华云	男	51	副总裁	现任	2024 年 06 月 12 日	2027 年 06 月 05 日	2,550,720				2,550,720	
			副总经理	离任	2015 年 06 月 24 日	2024 年 06 月 12 日						
鹿明	男	48	副总裁	现任	2024 年 06 月 12 日	2027 年 06 月 05 日	1,581,568				1,581,568	
			董事会秘书	离任	2015 年 06 月 24 日	2024 年 06 月 12 日						
			副总经理	离任	2015 年 06 月 24 日	2024 年 06 月 12 日						
于涵	男	44	副总裁	现任	2024 年 06 月 12 日	2027 年 06 月 05 日	1,788,160	122,880			1,911,040	实施股权激励计划
			副总经理	离任	2015 年 06 月 24 日	2024 年 06 月 12 日						
谢辉	女	46	首席财	现任	2024 年 06 月 12	2027 年 06 月 05	1,286,368	184,320			1,470,688	实施股权

			务官（CFO）		日	日						激励计划
			财务总监	离任	2015 年 06 月 24 日	2024 年 06 月 12 日						
苏权	男	39	副总裁	现任	2024 年 06 月 12 日	2027 年 06 月 05 日						
			副总经理	离任	2023 年 03 月 30 日	2024 年 06 月 12 日						
赖训珑	男	37	董事会秘书	现任	2024 年 06 月 12 日	2027 年 06 月 05 日						
孙益霞	女	50	监事	离任	2015 年 06 月 24 日	2024 年 06 月 05 日						
			监事会主席	离任	2023 年 03 月 30 日	2024 年 06 月 05 日						
易鹏鹏	男	42	副总经理	离任	2020 年 03 月 20 日	2024 年 06 月 12 日	414,720	122,500			537,220	实施股权激励计划
合计	--	--	--	--	--	--	13,642,464	429,700	0	0	14,072,164	--

报告期是否存在任期内董事、监事离任和高级管理人员解聘的情况

☐是 ☑否

公司董事、监事、高级管理人员变动情况

☑适用 ☐不适用

姓名	担任的职务	类型	日期	原因
刘秋君	监事	被选举	2024 年 06 月 05 日	换届
刘秋君	监事会主席	被选举	2024 年 06 月 12 日	换届
赖训珑	董事会秘书	聘任	2024 年 06 月 12 日	换届
孙益霞	原监事会主席	任期满离任	2024 年 06 月 05 日	换届
鹿明	原董事会秘书	任期满离任	2024 年 06 月 12 日	换届
易鹏鹏	原副总经理	任期满离任	2024 年 06 月 12 日	换届

2、任职情况

公司现任董事、监事、高级管理人员专业背景、主要工作经历以及目前在公司的主要职责

（1）董事会成员

蔡报贵先生：男，1971 年出生，中国国籍，拥有中国香港永久居留权。1993 年 7 月毕业于南昌大学化学工程系精细化工专业，2022 年 1 月毕业于清华大学，获高级管理人员工商管理硕士。1993 年至 1994 年，任南昌大学教师；1994 年至 2002 年，任东莞德源塑胶制品有限公司生产经理兼厂务会秘书；2003 年至 2006 年，任东莞市长安爱德塑胶电子厂董事长兼总经理；2006 年至 2023 年，任力德电子科技（新余）有限公司董事长；2008 年 8 月至今，任金力永磁董事长；2008 年 8 月至今，历任金力永磁总经理、首席执行官（CEO）。

胡志滨先生：男，1972 年出生，中国香港籍。1994 年 7 月毕业于南昌大学化学工程系精细化工专业，本科，2004 年 6 月获得对外经济贸易大学经济学硕士学位。1994 年至 1996 年，任胜利油田助理工程师；1996 年至 2005 年，任深圳海川化工有限公司总经理；2004 年至今，任瑞成（香港）有限公司董事局主席、

深圳市瑞成科讯实业有限公司董事长；2008 年至 2009 年，任金力永磁董事；2009 年至 2013 年，任金力永磁董事、副总经理；2011 年至今，任深圳市国科瑞成科技有限公司董事长；2014 年至今，任中瑞智慧国际控股有限公司董事长；2013 年至今，任金力永磁董事。

李忻农先生：男，1969 年出生，中国国籍。1991 年 7 月毕业于北京航空航天大学材料科学与工程系金属材料及热处理专业，本科，1995 年 3 月获得北京航空航天大学工学硕士学位。1995 年至 1998 年，任珠海天年生物工程股份有限公司副总工程师；2004 年至 2008 年，任江西特科来实业有限公司总经理；2008 年至 2009 年，任金力永磁董事；2009 年至 2013 年，任金力永磁董事、副总经理；2014 年至今，任湖南博迅投资控股集团有限公司执行董事兼总经理；2013 年至今，任金力永磁董事。

梁敏辉先生：男，1973 年出生，中国国籍。2005 年 6 月毕业于江西财经大学，管理学硕士。曾历任赣南师范学院经济与法律系教师、工商管理系教师、学生工作处毕业生就业指导中心主任、江西省赣州市国资委总经济师、党委委员、副主任等职务；2021 年 10 月至今，任赣州发展投资控股集团有限责任公司党委副书记、总经理；2023 年 6 月至今，任金力永磁董事。

李晓光先生：男，1975 年出生，中国国籍。1994 年 7 月毕业于陕西财经学院会计学专业，本科。1994 年至 1999 年，任陕西证券长安路营业部信息部经理；1999 年至 2000 年，任中信证券西安营业部投资投行部经理；2000 年至 2014 年，任西部证券长安中路总经理助理、西部证券营销机构总经理；2014 年至 2018 年，任陕西煤业股份有限公司证券部副经理；2018 年 12 月至今，任陕西煤业股份有限公司证券部经理；2023 年 10 月至今，任陕西煤业股份有限公司董事会秘书；2023 年 11 月至今，任陕西煤业股份有限公司董事；2023 年 6 月至今，任金力永磁董事。

吕锋先生：男，1968 年出生，中国国籍。1991 年 7 月毕业于北京航空航天大学材料科学与工程系金属材料及热处理专业，本科，2016 年获得江西理工大学工商管理硕士学位。1991 年至 1993 年，任郑州航空机载设备厂热处理工艺员；1993 年至 1995 年任德普生物医学工程集团（惠州）有限公司暨南公司生产主管；1995 年至 1997 年，任佛山华通医疗用品有限公司副总经理；1997 年至 2008 年，任湖南湘佳医用器材有限公司副总经理；2008 年至今，历任金力永磁助理总经理、副总经理、副总裁； 2016 年至今，任金力永磁董事；2021 年 4 月至今，任金力永磁副董事长。

朱玉华先生：男，1962 年出生，中国国籍。中南大学有色金属冶金专业硕士。1988 年至 2022 年，历任有色金属技术经济研究院标准中心副主任、主任、院长助理、副院长。曾任全国有色金属标准化技术委员会主任委员，现任国家新材料产业发展专家咨询委员会委员、中国标准化专家委员会委员；2023 年 6 月至今，任金力永磁独立董事。

徐风先生：男，1973 年出生，博士，清华大学经济管理学院名誉院董。2000 年 7 月至 2007 年 11 月，任九江市新长江广告发展有限公司总经理；2007 年 11 月至 2011 年 3 月，任九江市新长江置业有限公司董

事长；2011 年 3 月至今，任九江恒盛科技发展有限责任公司董事长；2013 年 9 月至今，任赣州恒科东方实业有限公司董事长；2017 年 3 月至今，任江西恒科东方科技园运营有限公司董事长；2020 年 6 月至今，任徐州恒盛智谷科技发展有限公司董事长；2021 年 7 月至今，任金力永磁独立董事。

曹颖女士：女，1973 年出生，中国国籍。美国德州农工大学会计学博士，中国注册会计师。1996 年至 1999 年任德勤会计师事务所（北京）审计师，2000 年至 2001 年任夏威夷电力北京代表处会计主管，2007 年至 2014 年任香港中文大学会计学院助理教授，2014 年至今任香港中文大学会计学院副教授；2023 年 6 月至今，任金力永磁独立董事。

（2）监事会成员

刘秋君女士：女，1977 年出生，中国国籍，大专学历。2007 年 9 月至 2009 年 9 月，任天瑞电子（深圳）有限公司 PMC 主管；2009 年 9 月年至今，历任金力永磁计划物控部经理、市场及生管指挥中心副总监、市场及生管指挥中心总监。2024 年 6 月至今，任金力永磁职工监事；2024 年 6 月 12 日至今，任公司第四届监事会主席。

李华先生：男，1974 年出生，中国国籍，大学本科。1996 年-2009 年在江铃汽车历任会计师、审计师、审计经理，2009 年-2010 年在杉杉集团任审计部部长，2010 年-2014 年在浙江中兴精密集团任内审经理，2014 年-2017 年在杭萧钢构任审计监察部经理，2018 年-2020 年在浙富控股任审计监察中心副总经理，2020 年 12 月至今在金力永磁任审计经理；2021 年 4 月至今，任金力永磁监事。

梁起禄先生：男，1987 年出生，中国国籍生，高中学历。2015 年 5 月荣获全国劳动模范光荣称号，2016 年 9 月当选赣州市章贡区第五届人民代表大会代表。2007 年至 2008 年，任广东长虹电子有限公司生产部员工；2009 年至 2010 年，任赣州光宝力信科技有限公司制造部二课产线班长；2010 年至今，历任金力永磁动力设备科水泵房设备维修班长、成型工段班长、包装工段班长、动力设备科班长、包装线助理工段长、技术三部技术员；2017 年 7 月至 2021 年 4 月，任金力永磁职工监事；2023 年 3 月 24 日至今，任金力永磁职工监事。

（3）高级管理人员

蔡报贵先生：任金力永磁董事长、首席执行官（CEO）。其任职情况详见本节“2、任职情况 （1）董事会成员”。

吕锋先生：任金力永磁董事、副总裁。其任职情况详见本节“2、任职情况 （1）董事会成员”。

毛华云先生：男，1974 年出生，中国国籍，1998 年 7 月毕业于西安建筑科技大学冶金工程学院金属压力加工专业，本科。1998 年至 2001 年，任宁波双林集团有限公司热处理工程师；2001 年至 2004 年，任宁波韵升磁体工程研究所工程师、所长助理；2004 年至 2009 年，任宁波韵升高科磁业有限公司高科技术研发部经理；2009 年至今，历任金力永磁总工程师、副总经理、副总裁。

于涵先生：男，1981 年出生，中国国籍，2004 年 7 月毕业于北京交通大学交通运输系城市交通管理专业，本科，2008 年获得英国西英格兰大学市场营销学硕士学位。2004 年至 2005 年，任中国远东国际贸易有限公司业务部经理助理；2008 年至 2011 年，任海信集团青岛海信国际营销有限公司市场部品牌策划经理、欧洲分公司北欧区经理、土耳其公司经理；2011 年至今，历任金力永磁副总经理助理、副总监、总经理特别助理、副总经理、副总裁。

鹿明先生：男，1977 年出生，中国国籍，1999 年 7 月毕业于天津大学化学工程学院精细化工专业、管理学院管理工程专业，2006 年 7 月毕业于清华大学，获工商管理硕士学位。1999 年至 2005 年，任中石化北京燕山石油化工股份有限公司董事会秘书室主管；2005 年至 2009 年，任北京传隆投资有限公司高级投资经理；2009 年至今，历任金力永磁投融资部高级经理、副总经理、董事会秘书、副总裁。

黄长元先生：男，1981 年出生，中国国籍，2003 年 7 月毕业于北京理工大学飞行器设计与工程专业，本科，2015 年 6 月获得江西理工大学工商管理硕士学位。2003 年至 2008 年，任东莞康华集团采购合约部经理；2008 年至今，历任金力永磁助理总经理、副总经理、副总裁。

谢辉女士：女，1978 年出生，中国国籍，加拿大永久居留权，2001 年 7 月毕业于东北财经大学注册会计师专门化专业，2013 年 7 月毕业于清华大学，获工商管理硕士学位，中国注册会计师。曾任中审亚太会计师事务所审计副经理、普华永道中天会计师事务所审计经理；2013 年至今，历任金力永磁财务总监、首席财务官（CFO）。

苏权先生：男，1986 年出生，中国国籍，专科学历。2008 年至今，历任金力永磁市场部经理、市场部总监、总经理助理、副总经理、副总裁。

赖训珑先生：男，1988 年出生，中国国籍，2010 年 7 月毕业于中央财经大学公共事业管理、金融学专业，获管理学及经济学学位，2020 年 7 月毕业于清华大学，获工商管理硕士学位。2010 年 7 月至今历任金力永磁董事会秘书处主管、经理、总监、证券事务代表、董事会秘书。

在股东单位任职情况

☑适用 □不适用

任职人员姓名	股东单位名称	在股东单位担任的职务	任期起始日期	任期终止日期	在股东单位是否领取报酬津贴
蔡报贵	江西瑞德创业投资有限公司	执行董事	2008 年 07 月 09 日		否
胡志滨	江西瑞德创业投资有限公司	监事	2008 年 07 月 09 日		否
李忻农	江西瑞德创业投资有限公司	总经理	2008 年 07 月 09 日		否
在股东单位任职情况的说明		不适用			

在其他单位任职情况

☑适用 □不适用

任职人员姓名	其他单位名称	在其他单位担任的职务	任期起始日期	任期终止日期	在其他单位是否领取报酬津贴
蔡报贵	中国永磁新能源集团有限公司	董事	2011 年 12 月 15 日		否
蔡报贵	力德集团（香港）有限公司	董事	2006 年 06 月 23 日		否
蔡报贵	宁波锐德股权投资有限公司	董事	2024 年 05 月 07 日		否
胡志滨	中国永磁新能源集团有限公司	董事	2011 年 12 月 15 日		否
胡志滨	瑞成（香港）有限公司	董事局主席	2004 年 04 月 28 日		否
胡志滨	深圳市瑞成科讯实业有限公司	执行董事兼总经理	2001 年 11 月 19 日		否
胡志滨	深圳市国科瑞成科技有限公司	执行董事兼总经理	2010 年 08 月 10 日		否
胡志滨	中瑞智慧国际控股有限公司	执行董事	2014 年 09 月 02 日		否
胡志滨	天津乾润企业管理有限公司	监事	2012 年 04 月 06 日		否
胡志滨	中瑞智慧科技服务有限公司	执行董事兼总经理	2014 年 07 月 29 日		否
胡志滨	中瑞润和（宁波）投资管理有限公司	董事长	2016 年 11 月 30 日		是
胡志滨	澜溪（宁波）资产管理有限公司	董事	2016 年 06 月 30 日	2025 年 01 月 22 日	否
胡志滨	深圳市转角街坊网络科技有限公司	董事	2016 年 08 月 15 日		否
胡志滨	深圳前海草本实业有限公司	董事长兼总经理	2014 年 04 月 02 日		否
胡志滨	中瑞盟灏（宁波）投资管理有限公司	执行董事	2018 年 12 月 05 日		否
胡志滨	深圳市瑞洲实业股份有限公司	董事长兼总经理	2019 年 03 月 29 日		否
胡志滨	常州百佳年代薄膜科技股份有限公司	董事	2020 年 09 月 27 日		否
胡志滨	深圳市富海中瑞私募股权投资基金管理有限责任公司	董事	2022 年 03 月 22 日		否
胡志滨	上海欧芭赫生物科技有限公司	董事	2024 年 03 月 15 日		否
胡志滨	宁波锐德股权投资有限公司	监事	2024 年 05 月 07 日		否
李忻农	江西恒玖时利应急产业股份有限公司	董事长	2015 年 05 月 25 日	2024 年 09 月 16 日	是
李忻农	湖南博迅投资控股集团有限公司	执行董事兼总经理	2014 年 12 月 17 日		否
李忻农	江西玖发专用车有限公司	董事	2014 年 07 月 11 日		否
李忻农	新余博迅汽车有限公司	董事长	2020 年 04 月 28 日		否
李忻农	中国永磁新能源集团有限公司	董事	2011 年 12 月 15 日		否
李忻农	宁波锐德股权投资有限公司	经理	2024 年 05 月 07 日		否
梁敏辉	赣州发展投资控股集团有限责任公司	党委副书记、总经理	2021 年 10 月 15 日		是
梁敏辉	江西瑞京金融资产管理有限公司	董事	2021 年 11 月 15 日		否
梁敏辉	赣州产业投资集团有限责任公司	董事、总经理	2024 年 11 月 15 日		否
李晓光	陕西煤业股份有限公司	董事会秘书	2023 年 10 月 27 日		是
李晓光	陕西煤业股份有限公司	董事	2023 年 11 月 28 日		是
李晓光	彤程新材料集团股份有限公司	董事	2021 年 05 月 06 日		否
朱玉华	江西特种电机股份有限公司	独立董事	2022 年 06 月 13 日	2025 年 06 月 12 日	是
朱玉华	江苏久吾高科技股份有限公司	独立董事	2022 年 06 月 20 日	2025 年 06 月 19 日	是
朱玉华	永臻科技股份有限公司	独立董事	2021 年 10 月 15 日	2024 年 09 月 02 日	是
徐风	九江恒盛科技发展有限责任公司	董事长			否
徐风	赣州恒科东方实业有限公司	董事长	2013 年 09 月 25 日		否
徐风	江西恒科东方科技园运营有限公司	董事长	2017 年 03 月 15 日		是
徐风	徐州恒盛智谷科技发展有限公司	董事长	2019 年 01 月 03 日		否
徐风	江西联创光电科技股份有限公司	董事	2019 年 01 月 31 日	2026 年 01 月 08 日	否

公司现任及报告期内离任董事、监事和高级管理人员近三年证券监管机构处罚的情况

☐适用 ☑不适用

3、董事、监事、高级管理人员报酬情况

董事、监事、高级管理人员报酬的决策程序、确定依据、实际支付情况

公司董事、监事报酬由股东大会决定，高级管理人员报酬由董事会决定，董事津贴标准由股东大会决定，监事不另外支付津贴。本公司确定董事、监事薪酬的原则是：对于非独立董事，在公司担任其他职务的，领取担任职务相对应的薪酬，不再额外领取董事津贴。

公司第一届董事会第三十次会议审议通过《关于公司〈高管薪酬制度〉的议案》，公司 2023 年年度股东大会审议通过《关于公司第四届董事会非独立董事津贴的议案》、《关于公司第四届董事会独立董事津贴的议案》，确定了报告期内的高级管理人员及董事的报酬水平。

公司报告期内董事、监事和高级管理人员报酬情况

单位：万元

姓名	性别	年龄	职务	任职状态	从公司获得的税前报酬总额	是否在公司关联方获取报酬
蔡报贵	男	54	董事长、首席执行官（CEO）	现任	156.84	否
胡志滨	男	53	非执行董事	现任	15	是
李忻农	男	56	非执行董事	现任	15	是
梁敏辉	男	52	非执行董事	现任	0	是
李晓光	男	50	非执行董事	现任	0	是
吕锋	男	57	副董事长、副总裁	现任	121.49	否
朱玉华	男	63	独立非执行董事	现任	15	否
徐风	男	52	独立非执行董事	现任	15	否
曹颖	女	52	独立非执行董事	现任	15	否
刘秋君	女	48	监事会主席	现任	45.68	否
李华	男	51	监事	现任	33.75	否
梁起禄	男	38	职工监事	现任	16.27	否
毛华云	男	51	副总裁	现任	127.24	否
于涵	男	44	副总裁	现任	129.49	否
鹿明	男	48	副总裁	现任	144.26	否
黄长元	男	44	副总裁	现任	122.70	否
谢辉	女	46	首席财务官（CFO）	现任	99.09	否
苏权	男	39	副总裁	现任	126.27	否
赖训珑	男	37	董事会秘书	现任	57.37	否
孙益霞	女	50	原监事会主席	离任	30.29	否
易鹏鹏	男	42	原副总经理	离任	128.07	否
合计	--	--	--	--	1,413.81	--

其他情况说明

☐适用 ☑不适用

八、报告期内董事履行职责的情况

1、本报告期董事会情况

会议届次	召开日期	披露日期	会议决议
第三届董事会第二十四次会议	2024 年 01 月 26 日	2024 年 01 月 29 日	详见巨潮资讯网公告编号：2024-003
第三届董事会第二十五次会议	2024 年 03 月 28 日	2024 年 03 月 29 日	详见巨潮资讯网公告编号：2024-014

第三届董事会第二十六次会议	2024 年 04 月 26 日	2024 年 04 月 27 日	审议通过《关于<公司 2024 年第一季度报告>的议案》
第四届董事会第一次会议	2024 年 06 月 12 日	2024 年 06 月 13 日	详见巨潮资讯网公告编号：2024-040
第四届董事会第二次会议	2024 年 08 月 28 日	2024 年 08 月 29 日	详见巨潮资讯网公告编号：2024-052
第四届董事会第三次会议	2024 年 10 月 24 日	2024 年 10 月 25 日	详见巨潮资讯网公告编号：2024-061

2、董事出席董事会及股东大会的情况

董事出席董事会及股东大会的情况							
董事姓名	本报告期应参加董事会次数	现场出席董事会次数	以通讯方式参加董事会次数	委托出席董事会次数	缺席董事会次数	是否连续两次未亲自参加董事会会议	出席股东大会次数
蔡报贵	6	2	4	0	0	否	2
胡志滨	6	2	4	0	0	否	2
李忻农	6	2	4	0	0	否	2
梁敏辉	6	2	4	0	0	否	2
李晓光	6	2	4	0	0	否	2
吕锋	6	2	4	0	0	否	2
朱玉华	6	2	4	0	0	否	2
徐风	6	2	4	0	0	否	2
曹颖	6	2	4	0	0	否	2

连续两次未亲自出席董事会的说明

3、董事对公司有关事项提出异议的情况

董事对公司有关事项是否提出异议

☐是 ☑否

报告期内董事对公司有关事项未提出异议。

4、董事履行职责的其他说明

董事对公司有关建议是否被采纳

☑是 ☐否

董事对公司有关建议被采纳或未被采纳的说明

报告期内，董事根据《公司法》、《证券法》、《公司章程》等规定，关注公司经营的规范性，履行职责，对公司的战略规划、制度完善和日常经营决策等方面提出了专业的意见。审议公司的利润分配方案、聘请年度报告审计机构等议案，为完善公司监督机制，维护全体股东合法权益发挥了应有的作用。报告期内董事对公司提出的各项合理建议均被采纳。

九、董事会下设专门委员会在报告期内的情况

委员会名称	成员情况	召开会议次数	召开日期	会议内容	提出的重要意见和建议	其他履行职责的情况	异议事项具体情况（如有）
第三届董事会审计委员会	曹颖、朱玉华、胡志滨	2	2024 年 03 月 18 日	议案一：《关于公司 2023 年度报告全文、报告摘要及 2023 年度业绩的议案》 议案二：《关于<公司 2023 年度财务决算报告>的议案》 议案三：《关于 2023 年度利润分配预案的议案》 议案四：《关于<2023 年度 A 股募集资金存放与实际使用情况的专项报告>的议案》 议案五：《关于<公司 2023 年度内部控制自我评价报告>的议案》 议案六：《关于聘请公司 2024 年度审计机构的议案》 议案七：《2023 年度内部审计工作报告及 2024 年度工作计划》			
			2024 年 04 月 16 日	议案一：《关于<公司 2024 年第一季度报告>的议案》 议案二：《2024 年一季度审计工作报告》			
第四届董事会审计委员会	曹颖、朱玉华、胡志滨	2	2024 年 08 月 16 日	议案一：《关于公司 2024 年半年度报告、报告摘要及 2024 年半年度业绩的议案》 议案二：《关于 2024 年半年度利润分配预案的议案》 议案三：《2024 年上半年内部审计工作报告》			
			2024 年 10 月 14 日	议案一：《关于<公司 2024 年第三季度报告>的议案》 议案二：《2024 年第三季度内部审计工作报告》			
第三届董事会薪酬与考核委员会	朱玉华、徐风、吕锋	1	2024 年 03 月 18 日	议案一：《关于 2023 年度高管薪酬绩效考核报告的议案》 议案二：《关于 2024 年度高管绩效考核指标设定的议案》 议案三：《关于为公司及董事、监事、高级管理人员购买责任保险的议案》			
第三届董事会战略委员会	蔡报贵、胡志滨、李忻农、李晓光、朱玉华、徐风	1	2024 年 03 月 18 日	议案一：《关于增发公司 A 股或 H 股股份一般性授权的议案》 议案二：《关于提请股东大会授权董事会办理小额快速融资相关事宜的议案》 议案三：《关于申请发行境内外债务融资工具一般性授权的议案》			
第三届董事会提名委员会	徐风、曹颖、蔡报贵	1	2024 年 03 月 18 日	议案一：《关于董事会换届选举暨提名公司第四届董事会非独立董事候选人的议案》 议案二：《关于董事会换届选举暨提名公司第四届董事会独立董事候选人的议案》 议案三：《关于 2023 年度公司董事会			

				多元化政策执行情况的议案》			
第四届董事会提名委员会	徐风、曹颖、蔡报贵		2024 年 106 月 12 日	议案一：《关于聘任公司首席执行官（CEO）的议案》 议案二：《关于聘任公司副总裁、首席财务官（CFO）的议案》			
第三届董事会 ESG 委员会	蔡报贵、曹颖、于涵、苏权、易鹏鹏		2024 年 103 月 18 日	议案一：《关于<公司 2023 年环境、社会及管治报告>的议案》 议案二：《关于制定子公司管理制度的议案》			

十、监事会工作情况

监事会在报告期内的监督活动中发现公司是否存在风险

□是 ☑否

监事会对报告期内的监督事项无异议。

十一、公司员工情况

1、员工数量、专业构成及教育程度

报告期末母公司在职员工的数量（人）	4,020
报告期末主要子公司在职员工的数量（人）	2,619
报告期末在职员工的数量合计（人）	6,639
当期领取薪酬员工总人数（人）	6,639
母公司及主要子公司需承担费用的离退休职工人数（人）	0
专业构成	
专业构成类别	专业构成人数（人）
生产人员	4,896
销售人员	121
技术人员	1,071
财务人员	38
行政人员	513
合计	6,639
教育程度	
教育程度类别	数量（人）
博士	5
硕士	94
本科	802
专科	1,153
专科以下	4,585
合计	6,639

2、薪酬政策

公司依据现有的组织结构和管理模式，为最大限度的激发员工的工作积极性，在客观公正、员工激励与保障兼顾的基础上，制定了完善的薪酬体系及绩效考核制度，按员工承担的职责和工作的绩效来支

付报酬。公司实施劳动合同制，依据《中华人民共和国劳动法》和相关法律、法规、规范性文件，与员工签订《劳动合同书》、《保密协议》；并向员工支付薪金，依据国家及地方法律法规，为员工缴纳养老、医疗、工伤、失业、生育及住房公积金，并为员工代缴代扣个人所得税。

3、培训计划

公司按照入职培训系统化、岗位培训多样化的要求，多层次、多渠道、多领域、多形式地开展员工培训工作，包括新员工入职培训、在职人员专项业务培训、专业技术培训、工程变更管理要求培训、精益生产管理培训、安全生产与职业卫生培训、市场发展与技术发展等全方位培训。

4、劳务外包情况

☐适用 ☑不适用

十二、公司利润分配及资本公积金转增股本情况

报告期内利润分配政策，特别是现金分红政策的制定、执行或调整情况

☑适用 ☐不适用

（一）利润分配原则

公司的利润分配应重视对投资者的合理投资回报，并兼顾公司的可持续发展，保持现金分红政策的一致性、合理性和稳定性，并应当真实披露现金分红信息。

当有公司股东违规占用公司资金情况的，公司扣减该股东所分配的现金红利，以偿还其占用的资金。

（二）利润分配形式及间隔

1、公司采取现金、股票或者现金股票相结合的方式分配股利。利润分配中现金分红优先于股票股利。公司发放股票股利应当具有公司成长性、每股净资产的摊薄等真实合理因素。

2、公司在符合利润分配的条件下，原则上每年度进行一次利润分配，公司董事会可以根据公司的盈利情况提议进行中期现金分红。

（三）现金分红条件及比例

1、在公司当年盈利及累计未分配利润为正，且执行分配方案后仍满足正常生产经营资金需求；

2、审计机构对公司的该年度财务报告出具标准无保留意见的审计报告；

3、公司在可预见的未来一定时期内无重大投资计划或重大现金支出等事项发生（募集资金项目除外）；

4、公司不存在可以不实施现金分红之情形。

满足正常生产经营资金需求是指公司最近一年经审计的经营活动产生的现金流量净额与净利润之比不低于 10%。

如进行现金分红可能导致公司现金流无法满足公司经营或投资需要，且公司已在相关重大投资计划或重大现金支出等公开披露文件中进行说明，则不实施现金分红。

采取现金方式分配股利，每年以现金形式分配的利润不少于当年实现的可供分配利润的 10%，最近三年以现金方式累计分配的利润不少于最近三年实现的年均可分配利润的 30%。

（四）股票股利的发放条件及其中现金分红比例

1、公司未分配利润为正且当期可供分配利润为正；

2、若公司快速成长，并且董事会认为公司股票价格与公司股本规模不匹配时，可以在进行现金股利分配之余，提出实施股票股利分配预案。

公司发放股票股利应注重股本扩张与业绩增长保持同步。

公司分配股票股利的，应当综合考虑所处行业特点、发展阶段、自身经营模式、盈利水平以及是否有重大资金支出安排等因素，区分下列情形，并按照公司章程规定的程序，提出差异化的现金分红方案：

1、公司发展阶段属成熟期且无重大资金支出安排的，进行利润分配时，现金分红在本次利润分配中所占比例最低应达到 80%；

2、公司发展阶段属成熟期且有重大资金支出安排的，进行利润分配时，现金分红在本次利润分配中所占比例最低应达到 40%；

3、公司发展阶段属成长期且有重大资金支出安排的，进行利润分配时，现金分红在本次利润分配中所占比例最低应达到 20%；

公司发展阶段不易区分但有重大资金支出安排的，可以按照前项规定处理。

（五）利润分配的决策程序

公司董事会应当综合考虑所处行业特点、发展阶段、自身经营模式、盈利水平以及是否有重大资金支出安排等因素，并认真研究和论证公司现金分红的时机、条件和最低比例、调整的条件等，拟定利润分配方案。

独立董事认为现金分红方案可能损害上市公司或者中小股东权益的，有权发表独立意见。董事会对独立董事的意见未采纳或者未完全采纳的，应当在董事会决议公告中披露独立董事的意见及未采纳或者未完全采纳的具体理由。

监事会对董事会执行现金分红政策和股东回报规划以及是否履行相应决策程序和信息披露等情况进行监督。监事会发现董事会存在未严格执行现金分红政策和股东回报规划、未严格履行相应决策程序或者未能真实、准确、完整进行相应信息披露的，应当发表明确意见，并督促其及时改正。

股东大会对利润分配具体方案进行审议时，应当通过多种渠道主动与股东特别是中小股东进行沟通和交流，充分听取中小股东的意见和诉求，并及时答复中小股东关心的问题。

（六）利润分配政策的调整

如公司自身生产经营状况或外部经营环境发生重大变化、公司现有利润分配政策将影响公司可持续经营的，或者依据公司投资规划和长期发展确实需要调整公司利润分配政策的，公司可以对利润分配政策进行调整。调整后的利润分配政策不得违反中国证券监督管理委员会和证券交易所的有关规定；且有关调整利润分配政策的议案，需事先征求独立董事及监事会的意见，董事会应就调整利润分配政策做专题讨论，通过多种渠道充分听取中小股东、独立董事、监事及公司高级管理人员的意见。公司董事会审议通过后，方可提交公司股东大会审议，该事项须经出席股东大会股东所持表决权 2/3 以上通过。

股东大会对利润分配政策进行审议时，应当通过现场、电话、公司网站及交易所互动平台等媒介主动与股东特别是中小股东进行沟通和交流，充分听取中小股东的意见和诉求，并及时答复中小股东关心的问题。

审议利润分配政策调整方案应采取现场投票和网络投票相结合的方式，为中小股东提供便利。必要时独立董事可公开征集中小股东投票权。

（七）利润分配的监管

公司董事会未按照既定利润分配政策向股东大会提交利润分配方案的，应当在定期报告中说明原因及留存资金的具体用途。同时应当以列表方式明确披露公司前三年现金分红的数额、与净利润的比率。公司最近三年未进行现金利润分配的，不得向社会公众增发新股、发行可转换公司债券或向原有股东配售股份。

监事会对董事会执行现金分红政策是否履行相应决策程序和信息披露等情况进行监督，发现董事会存在以下情形之一的，应当发表明确意见，并督促其及时改正，并在年度报告中披露该监督事项：

1、未严格执行现金分红政策；

2、未严格履行现金分红相应决策程序；

3、未能真实、准确、完整披露现金分红政策及其执行情况。

现金分红政策的专项说明	
是否符合公司章程的规定或股东大会决议的要求：	是
分红标准和比例是否明确和清晰：	是
相关的决策程序和机制是否完备：	是
独立董事是否履职尽责并发挥了应有的作用：	是
公司未进行现金分红的，应当披露具体原因，以及下一步为增强投资者回报水平拟采取的举措：	不适用
中小股东是否有充分表达意见和诉求的机会，其合法权益	是

是否得到了充分保护：	
现金分红政策进行调整或变更的，条件及程序是否合规、透明：	不适用

公司报告期利润分配预案及资本公积金转增股本预案与公司章程和分红管理办法等的相关规定一致

☑是 □否 □不适用

公司报告期利润分配预案及资本公积金转增股本预案符合公司章程等的相关规定。

本年度利润分配及资本公积金转增股本情况

每 10 股送红股数（股）	0
每 10 股派息数（元）（含税）	1.2
每 10 股转增数（股）	0
分配预案的股本基数（股）	1,364,116,139
现金分红金额（元）（含税）	163,693,936.68
以其他方式（如回购股份）现金分红金额（元）	0.00
现金分红总额（含其他方式）（元）	163,693,936.68
可分配利润（元）	1,071,390,854.99
现金分红总额（含其他方式）占利润分配总额的比例	100.00%
本次现金分红情况	
公司发展阶段属成长期且有重大资金支出安排的，进行利润分配时，现金分红在本次利润分配中所占比例最低应达到 20％	
利润分配或资本公积金转增预案的详细情况说明	
根据安永华明会计师事务所（特殊普通合伙）审计确认，金力永磁合并报表 2024 年度归属于母公司所有者的净利润 291,043,035.96 元，提取法定盈余公积金计 13,244,889.49 元。截至 2024 年 12 月 31 日，母公司累计未分配利润为 1,071,390,854.99 元，合并报表未分配利润为 1,414,952,977.68 元；母公司资本公积为 4,174,682,857.91 元，合并报表资本公积为 4,181,025,197.13 元。 基于公司经营性现金流表现良好，为了回馈广大投资者，响应公司推动“质量回报双提升”行动方案，在保证公司健康持续发展的情况下，根据《公司法》、《公司章程》和中国证监会关于上市公司现金分红的相关规定，公司 2024 年度利润分配方案为： 以本次权益分派实施公告中确定的股权登记日当日扣减公司 A 股回购专户持有股份数量的 A 股与 H 股的股本为基数，向全体股东每 10 股派发现金红利 1.2 元（含税），不以资本公积金转增股本，不送红股。本次股利分配后剩余利润结转至以后年度分配。在利润分配预案披露日至实施权益分派股权登记日期间，公司股本若因股权激励授予行权、新增股份上市、股份回购等事项发生变化，公司将按照分配比例不变的原则对分配总额进行调整，即保持每 10 股派发现金红利 1.2 元（含税），相应变动现金红利分配总额。	

公司报告期内盈利且母公司可供股东分配利润为正但未提出现金红利分配预案

□适用 ☑不适用

十三、公司股权激励计划、员工持股计划或其他员工激励措施的实施情况

☑适用 □不适用

1、股权激励

报告期内，公司限制性股票激励计划实施情况如下：

1、2024 年 5 月 31 日，公司对外披露了《关于 2020 年限制性股票激励计划部分已授予但尚未解除限售的限制性股票回购注销完成的公告》（公告编号：2024-036），公司完成了公司 2020 年限制性股票激

励计划部分已授予但尚未解除限售的限制性股票回购注销工作，本次回购注销的限制性股票涉及 7 人，回购注销的股票数量共计 94,772 股。

2、 2024 年 6 月 13 日，公司对外披露了《关于 2020 年限制性股票激励计划部分首次授予及 2020 年授予预留部分第三个归属期第二类限制性股票归属结果暨股份上市的公告》（公告编号：2024-043），完成相关第二类限制性股票的登记工作，完成归属限制性股票的激励对象人数 7 人，完成归属限制性股票 560,260 股，归属限制性股票上市流通日为 2023 年 6 月 14 日。

董事、高级管理人员获得的股权激励

☐适用 ☑不适用

高级管理人员的考评机制及激励情况

公司以“责任原则、激励原则、绩效原则、竞争原则”为指导思想，制定了《高管薪酬制度》，不断完善高级管理人员绩效考评体系。董事会薪酬与考核委员会根据每位高级管理人员的岗位责任、工作绩效以及任务目标完成情况等确定其薪酬标准，体现责权利对等的原则，保持公司薪酬的吸引力及在市场上的竞争力。报告期内，公司高级管理人员积极落实公司股东大会和董事会相关决议，认真履行了分管工作职责。

2、员工持股计划的实施情况

☐适用 ☑不适用

3、其他员工激励措施

☐适用 ☑不适用

十四、报告期内的内部控制制度建设及实施情况

1、内部控制建设及实施情况

（1）进一步完善内控制度建设，强化内部审计监督。梳理完善董事会审计委员会及内部审计部门的职能职责，强化在董事会领导下行使监督权。一方面，加强内审部门对公司内部控制制度执行情况的监督力度，提高内部审计工作的深度和广度；另一方面，为防止资金占用情况的发生，内审部门将密切关注公司大额资金往来的情况，对相关业务部门大额资金使用进行动态跟踪，发现疑似关联方资金往来事项及时向董事会审计委员会汇报告，并督促各部门严格按照相关规定履行审议、披露程序。

（2）强化董事会及关键岗位的内控意识和责任，充分认识内控在改善企业管理、增强风险控制、帮助企业高质量发展中的重要性，明确具体责任人，发挥表率作用。

（3）加强内部控制培训及学习。公司及时组织董事、监事及高级管理人员参加监管合规学习，提高管理层的公司治理水平。有针对性地开展面向中层管理人员、普通员工的合规培训，以提高风险防范意识，强化合规经营意识，确保内部控制制度得到有效执行，切实提升公司规范运作水平，促进公司健康可持续发展。

2、报告期内发现的内部控制重大缺陷的具体情况

□是 ☑否

十五、公司报告期内对子公司的管理控制情况

公司名称	整合计划	整合进展	整合中遇到的问题	已采取的解决措施	解决进展	后续解决计划
银海新材	公司按照中国证监会、深圳证券交易所相关法律法规、规范性文件、公司章程及其他内控管理制度的规定，对子公司的财务体系、信息披露、内控制度等方面进行指导和规范。	已完成整合	不适用	不适用	不适用	不适用

十六、内部控制评价报告及内部控制审计报告

1、内控评价报告

内部控制评价报告全文披露日期	2025 年 03 月 29 日	
内部控制评价报告全文披露索引	巨潮资讯网 http://www.cninfo.com.cn/	
纳入评价范围单位资产总额占公司合并财务报表资产总额的比例	99.00%	
纳入评价范围单位营业收入占公司合并财务报表营业收入的比例	99.00%	
缺陷认定标准		
类别	财务报告	非财务报告
定性标准	A.出现以下情形时，认定为财务报告的重大缺陷： a) 董事、监事和高级管理人员舞弊。 b) 已经发现并报告给管理层的重大内部控制缺陷在经过合理的时间后，并未加以改正。 c) 审计委员会和内审部门对内部控制的监督无效。 B.出现以下情形时，认定为财务报告的重要缺陷：	A.出现以下情形的，认定为重大缺陷： a) 严重违反法律法规，导致政府的重大诉讼，或导致监管机构的调查、责令停业整顿、追究刑事责任或撤换高级管理人员。 b) 重要业务缺乏制度性控制，或制度系统性失效。 c) 子公司缺乏内部控制建设，管理散乱。

	a) 未按照企业会计准则选择和应用会计政策。 b) 未建立反舞弊程序和控制措施。 c) 对于非常规或特殊交易的账务处理没有建立相应的控制机制或没有实施且没有相应的补偿性控制。 d) 对于期末财务报告过程的控制存在一项或多项缺陷且不能合理保证编制的财务报表达到真实、准确的目标。 C.财务报告的一般缺陷是指除上述重大缺陷、重要缺陷之外的其他控制缺陷。	d) 管理层人员流失严重。 e) 内部控制评价结果的重大缺陷未得到整改。 B.出现以下情形的，认定为重要缺陷： a) 因控制缺陷，致企业出现较大安全、质量主体责任事故。 b) 关键岗位业务人员流失严重。 c) 内控评价重要缺陷未完成整改。 C.一般缺陷：指除重大缺陷、重要缺陷以外的其他控制缺陷。
定量标准	A.重大缺陷：当一个或多个控制缺陷的组合，可能导致潜在损失超过最近三年经审计的平均税前利润总额的10%时，被认定为重大缺陷。 B.重要缺陷：当一个或多个控制缺陷的组合，可能导致潜在损失小于最近三年经审计的平均税前利润总额的10%，但超过最近三年经审计的平均税前利润总额的 7.5%时，被认定为重要缺陷。 C.一般缺陷：对不构成重大缺陷和重要缺陷之外的其他缺陷，会被视为一般缺陷。	A.重大缺陷：当一个或多个控制缺陷的组合，可能导致直接财产损失金额超过上年经审计的资产总额的 5%时，被认定为重大缺陷。 B.重要缺陷：当一个或多个控制缺陷的组合，可能导致直接财产损失金额小于上年经审计的资产总额的 5%，但超过上年经审计的资产总额的 2%时，被认定为重要缺陷。 C.一般缺陷：对不构成重大缺陷和重要缺陷之外的其他缺陷，会被视为一般缺陷。
财务报告重大缺陷数量（个）	0	
非财务报告重大缺陷数量（个）	0	
财务报告重要缺陷数量（个）	0	
非财务报告重要缺陷数量（个）	0	

2、内部控制审计报告

☑适用 ☐不适用

内部控制审计报告中的审议意见段	
我们认为，江西金力永磁科技股份有限公司按照《企业内部控制基本规范》和相关规定于 2024 年 12 月 31 日在所有重大方面保持了有效的财务报告内部控制。	
内控审计报告披露情况	披露
内部控制审计报告全文披露日期	2025 年 03 月 29 日
内部控制审计报告全文披露索引	巨潮资讯网 http://www.cninfo.com.cn/
内控审计报告意见类型	标准无保留意见
非财务报告是否存在重大缺陷	否

会计师事务所是否出具非标准意见的内部控制审计报告

☐是 ☑否

会计师事务所出具的内部控制审计报告与董事会的自我评价报告意见是否一致

☑是 ☐否

十七、上市公司治理专项行动自查问题整改情况

2024 年，公司按照上市公司治理相关规定组织开展了自查工作，经公司自查，未发现需要整改的情形。

第五节 环境和社会责任

一、重大环保问题

上市公司及其子公司是否属于环境保护部门公布的重点排污单位

☑是 □否

环境保护相关政策和行业标准

公司及子公司严格遵守《中华人民共和国环境保护法》、《中华人民共和国水污染防治法》、《中华人民共和国大气污染防治法》、《中华人民共和国固体废物污染环境防治法》等法律法规，坚持打造低碳产品、优化资源利用、强化三废管理，引领行业绿色发展。

环境保护行政许可情况

公司及子公司建设项目均按照相关法律法规向当地环境保护行政主管部门递交了环评报告，并取得环评批复。

行业排放标准及生产经营活动中涉及的污染物排放的具体情况

公司或子公司名称	主要污染物及特征污染物的种类	主要污染物及特征污染物的名称	排放方式	排放口数量	排放口分布情况	排放浓度/强度	执行的污染物排放标准	排放总量	核定的排放总量	超标排放情况
劲力磁材	氯化氢	氯化氢	连续排放	5	厂房楼顶	5.64mg/m^3	电镀污染物排放标准 GB21900-2008	不适用	不适用	无
劲力磁材	硫酸雾	硫酸雾	连续排放	7	厂房楼顶	0.3257mg/m^3	电镀污染物排放标准 GB21900-2008	不适用	不适用	无
劲力磁材	氮氧化物	氮氧化物	连续排放	10	厂房楼顶	＜3mg/m^3	电镀污染物排放标准 GB21900-2008	不适用	不适用	无
金力包头科技	硫酸雾	硫酸雾	有组织排放	4	车间南侧	0.543mg/m^3	电镀污染物排放标准 GB21900-2008	不适用	不适用	无
金力包头科技	氮氧化物	氮氧化物	有组织排放	8	车间南侧	16mg/m^3	电镀污染物排放标准 GB21900-2008	不适用	不适用	无
金力包头科技	非甲烷总烃	非甲烷总烃	有组织排放	1	车间南侧	2mg/m^3	《大气污染物综合排放标准》（GB16297-1996）	不适用	不适用	无
金力包头科技	氯化氢	氯化氢	有组织排放	1	车间南侧	4.1mg/m^3	《大气污染物综合排放标准》（GB16297-1996）	不适用	不适用	无
金力包头科技	氨	氨	有组织排放	1	车间南侧	0.242mg/m^3	恶臭污染物排放标准（GB 14554-93）	不适用	不适用	无
劲诚永磁	氯化氢	氯化氢	连续排放	1	厂房楼顶	4.4mg/m^3	电镀污染物排放标准 GB21900-2008	不适用	不适用	无
劲诚永磁	氮氧化物	氮氧化物	连续排放	6	厂房楼顶	<3mg/m^3	电镀污染物排放标准 GB21900-2008	不适用	不适用	无
劲诚永磁	氨	氨	连续排放	1	废水站楼顶	1.01mg/m^3	恶臭污染物排放标准（GB 14554-93）	不适用	不适用	无

对污染物的处理

赣州劲力磁材加工有限公司位于赣州中联环保科技开发有限公司（电镀园区）内，电镀工艺废水分类收集后统一交由电镀园区污水处理中心处理，达标后排入工业园区污水管网；公司及子公司其他污染

物防治设施均正常稳定运行，公司及子公司在废水、废气、噪声、固体废弃物等方面均未出现违规情况，不存在重大环境问题，也未发生重大环境污染事故。

金力永磁（包头）科技有限公司（表面处理工序）位于包头市稀土新材料产业基地内，电镀工艺废水分类收集后统一交由基地污水处理厂处理；电镀工序污染物防治设施均正常稳定运行，废水、废气、噪声、固体废弃物等方面均未出现违规情况，不存在重大环境问题，也未发生重大环境污染事故。

江西劲诚永磁新材料有限公司位于赣州经济技术开发区新能源科技城，电镀工艺废水分类收集后经公司自己污水处理厂处理，达标后排入工业园区污水管网；电镀工序污染物防治设施均正常稳定运行，废水、废气、噪声、固体废弃物等方面均未出现违规情况，不存在重大环境问题，也未发生重大环境污染事故。

环境自行监测方案

金力永磁（包头）科技有限公司（表面处理工序）、赣州劲力磁材加工有限公司及江西劲诚永磁新材料有限公司严格按照污染源自行监测的要求定期委托有资质第三方机构开展环境监测工作，并按照当地生态环境局要求将监测数据上报至省管理与信息共享平台，并接受其监督检查。

突发环境事件应急预案

公司及子公司已制定环境事件应急预案并在当地环境保护行政主管部门备案，备案号：金力永磁（包头）科技有限公司（表面处理工序）150201-2024-063-L，赣州劲力磁材加工有限公司 360702-2020-009-L，并按照应急预案的要求每年进行一次综合演练和一次专项应急演练。江西劲诚永磁新材料有限公司已制定环境事件应急预案，专家评审中。

环境治理和保护的投入及缴纳环境保护税的相关情况

2024 年，公司环保投入约 1,683.68 万元；缴纳环保税 1.04 万元。

在报告期内为减少其碳排放所采取的措施及效果

☑适用 □不适用

详见公司于同日披露在巨潮资讯网的《江西金力永磁科技股份有限公司 2024 年环境、社会及管治报告》。

报告期内因环境问题受到行政处罚的情况

公司或子公司名称	处罚原因	违规情形	处罚结果	对上市公司生产经营的影响	公司的整改措施
无	无	无	无	无	无

其他应当公开的环境信息

无

其他环保相关信息

无

二、社会责任情况

详见公司于同日披露在巨潮资讯网的《江西金力永磁科技股份有限公司 2024 年环境、社会及管治报告》。

三、巩固拓展脱贫攻坚成果、乡村振兴的情况

详见公司于同日披露在巨潮资讯网的《江西金力永磁科技股份有限公司 2024 年环境、社会及管治报告》。

第六节 重要事项

一、承诺事项履行情况

1、公司实际控制人、股东、关联方、收购人以及公司等承诺相关方在报告期内履行完毕及截至报告期末尚未履行完毕的承诺事项

☑适用 □不适用

承诺事由	承诺方	承诺类型	承诺内容	承诺时间	承诺期限	履行情况
首次公开发行或再融资时所作承诺	蔡报贵;曹志刚;陈占恒;胡志滨;黄长元;李忻农;鹿明;吕锋;毛华云;谢辉;谢志宏;易鹏鹏;尤建新;于涵;袁太芳	其他承诺	为确保本次发行摊薄即期回报措施能够得到切实履行，根据中国证监会《关于首发及再融资、重大资产重组摊薄即期回报有关事项的指导意见》（证监会公告〔2015〕31 号），公司董事、高级管理人员作出如下承诺：（1）本人承诺不无偿或以不公平条件向其他单位或者个人输送利益，也不采用其他方式损害公司利益。（2）本人承诺对职务消费行为进行约束。（3）本人承诺不动用公司资产从事与其履行职责无关的投资、消费活动。（4）本人承诺由董事会或薪酬委员会制定的薪酬制度与公司填补回报措施的执行情况相挂钩。（5）若公司未来制订股权激励计划的，本人承诺公司制定的股权激励计划的行权条件与公司填补回报措施的执行情况相挂钩。	2020 年 05 月 25 日	9999-12-31	正常履行
首次公开发行或再融资时所作承诺	蔡报贵;胡志滨;江西瑞德创业投资有限公司;李忻农	其他承诺	（1）本人（本企业）不会越权干预公司经营管理活动，不侵占公司利益。（2）本人（本企业）承诺切实履行公司制定的有关填补回报措施以及本人（本企业）对此作出的任何有关填补回报措施的承诺，若本人（本企业）违反该等承诺并给公司或者投资者造成损失的，本人（本企业）愿意依法承担对公司或者投资者的补偿责任。	2020 年 05 月 25 日	9999-12-31	正常履行
首次公开发行或再融资时所作承诺	蔡报贵;曹志刚;陈占恒;胡志滨;黄长元;李忻农;鹿明;吕锋;毛华云;谢辉;谢志宏;尤建新;于涵;袁太芳	其他承诺	公司董事、高级管理人员承诺忠实、勤勉地履行职责，维护公司和全体股东的合法权益，并根据中国证监会相关规定对公司填补回报措施能够得到切实履行作出如下承诺：1、本人承诺不以无偿或不公平条件向其他单位或者个人输送利益，也不采用其他方式损害公司利益；2、本人承诺对本人的职务消费行为进行约束；3、本人承诺不动用公司资产从事与本人履行职责无关的投资、消费活动；4、本人承诺由董事会或薪酬委员会制定的薪酬制度与公司填补回报措施的执行情况相挂钩；5、若公司后续推出股权激励政策，本人承诺拟公布的公司股权激励的行权条件与公司填补回报措施的执行情况相挂钩；6、作为填补回报措施相关责任主体之一，本人若违反上述承诺或拒不履行上述承诺，本人将按照中国证监会和深圳证券交易所等证券监管机构制定或发布的有关规定、规则，承担相关主管部门对本人做出的相关处罚或采取的相关管理措施。	2019 年 01 月 30 日	9999-12-31	正常履行
首次公开发行或再融资时所作承诺	蔡报贵;胡志滨;江西瑞德创业投资有限公司;李忻农	其他承诺	公司的控股股东江西瑞德创业投资有限公司、实际控制人蔡报贵、胡志滨、李忻农为保证公司填补回报措施能够得到切实履行的承诺如下：1、承诺不越权干预公司经营活动，不侵占公司利益；2、切实履行公司制定的有关填补即期回报的相关措施以及对此作出的任何有关填补即期回报措施的承诺，若违反该等承诺并给公司或者投资者造成损失的，愿意依法承担对公司或者投资者的补偿责任。	2019 年 01 月 30 日	9999-12-31	正常履行
首次公开发行或再融	蔡报贵;胡志滨;李忻农	股份限售承诺	1、自公司首次公开发行股票并在创业板上市之日起 36 个月内，本人不转让或者委托他人管理本次发行前本人已直接或间接持有的公司股份，也不由公司回购本人持有的该部分股份；2、本人所	2018 年 09 月 21	9999-12-31	正常履

资时所作承诺			持公司股份在锁定期届满后两年内减持的，其减持价格不低于公司首次公开发行股票时的发行价（如遇除权除息事项，发行价作相应调整，下同）；若公司上市后 6 个月内公司股票连续 20 个交易日的收盘价均低于发行价，或公司上市后 6 个月期末收盘价低于发行价，则本人所持公司股份的锁定期限自动延长 6 个月；3、在本人担任公司实际控制人、董事期间，本人每年转让的公司股份不超过本人所持公司股份总数的 25%，并且在卖出后 6 个月内不再自行买入公司股份，买入后 6 个月内不再自行卖出公司股份；4、本人如在任期届满前离职，在本人就任时确定的任期内和任期届满后六个月内，继续遵守下列限制性规定：（1）每年转让的股份不超过本人所持有公司股份总数的 25%；（2）离职后半年内，不转让本人所持有的公司股份。	日		行
首次公开发行或再融资时所作承诺	黄长元;鹿明;吕锋;毛华云;谢辉;于涵	股份限售承诺	1、如公司在 2018 年 12 月 26 日前上市，在 2019 年 12 月 26 日前，本人不转让或者委托他人管理本次发行前本人直接持有的公司股份，也不由公司回购本人持有的该部分股份；如公司在 2018 年 12 月 26 日后上市，自公司首次公开发行股票并在创业板上市之日起 12 个月内，本人不转让或者委托他人管理本次发行前本人已直接或间接持有的公司股份，也不由公司回购本人持有的该部分股份；2、本人所持公司股份在锁定期届满后两年内减持的，其减持价格不低于公司首次公开发行股票时的发行价（如遇除权除息事项，发行价作相应调整，下同）；若公司上市后 6 个月内公司股票连续 20 个交易日的收盘价均低于发行价，或公司上市后 6 个月期末收盘价低于发行价，则本人所持公司股份的锁定期限自动延长 6 个月；3、在本人担任公司董事/高级管理人员/核心技术人员期间，本人每年转让的公司股份不超过本人所持公司股份总数的 25%，并且在卖出后六个月不再自行买入公司股份，买入后六个月不再自行卖出公司股份；如果在首次公开发行股票上市之日起六个月内申报离职，自申报离职之日起十八个月内不转让本人直接或间接持有的公司股份；如果在首次公开发行股票上市之日起第七个月至第十二个月之间申报离职，自申报离职之日起十二个月内不转让本人直接或间接持有的公司股份；4、本人如在任期届满前离职，在本人就任时确定的任期内和任期届满后六个月内，继续遵守下列限制性规定：（1）每年转让的股份不超过本人所持有公司股份总数的 25%；（2）离职后半年内，不转让本人所持有的公司股份。	2018 年 09 月 21 日	9999-12-31	正常履行
首次公开发行或再融资时所作承诺	刘路军;苏权;孙益霞	股份限售承诺	1、自公司首次公开发行股票并在创业板上市之日起 12 个月内，本人不转让或者委托他人管理本次发行前本人已间接持有的公司股份，也不由公司回购本人持有的该部分股份；2、在本人担任公司监事期间，本人每年转让的公司股份不超过本人所持公司股份总数的 25%，并且在卖出后六个月不再自行买入公司股份，买入后六个月不再自行卖出公司股份；如果在首次公开发行股票上市之日起六个月内申报离职，自申报离职之日起十八个月内不转让本人间接持有的公司股份；如果在首次公开发行股票上市之日起第七个月至第十二个月之间申报离职，自申报离职之日起十二个月内不转让本人间接持有的公司股份；3、本人如在任期届满前离职，在本人就任时确定的任期内和任期届满后六个月内，继续遵守下列限制性规定：（1）每年转让的股份不超过本人所持有公司股份总数的 25%；（2）离职后半年内，不转让本人所持有的公司股份。	2018 年 09 月 21 日	9999-12-31	正常履行
首次公开发行或再融资时所作承诺	赣州稀土集团有限公司;江西瑞德创业投资有限公司;金风投资控股有限公司;新疆虔石股权投资管理有限合伙企业	股份减持承诺	1、本公司/本企业将按照招股说明书以及本公司/本企业出具的各项承诺载明的限售期限要求，并严格遵守法律法规的相关规定，在限售期限内不减持公司股票；2、本公司/本企业所持公司股份在锁定期届满后两年内减持的，每年通过证券交易所集中竞价交易、大宗交易或协议转让等方式减持的股份数量由本企业根据公司经营、资本市场、自身资金需求等情况进行综合分析后决定，减持价格不低于发行价（如遇除权除息事项，发行价作相应调整）；3、本公司/本企业减持时将遵守相关法律法规、规章及其他规范性文件的规定，并通知公司将该次减持的数量、价格区间、	2018 年 09 月 21 日	9999-12-31	正常履行中

			时间区间等内容提前三个交易日予以公告，但本企业所持公司股份低于 5%时除外。并且，如本企业计划通过证券交易所集中竞价交易减持股份，将在首次卖出的 15 个交易日前将向证券交易所报告并预先披露减持计划，由证券交易所予以备案；4、本公司/本企业在减持公司股票时，在任意连续 90 日内通过证券交易所集中竞价交易减持股份的总数，不超过公司股份总数的 1%；通过大宗交易方式减持的，在任意连续 90 日内，减持股份的总数，不超过公司股份总数的 2%；5、本公司/本企业若违反上述承诺，将违规减持公司股份所得（以下简称“违规减持所得”）归公司所有；若本公司/本企业未将违规减持所得上交公司，则公司有权扣留应付本企业现金分红中与本公司/本企业应上交公司的违规减持所得金额相等的现金分红。			
首次公开发行或再融资时所作承诺	蔡报贵;胡志滨;江西瑞德创业投资有限公司;李忻农	关于同业竞争、关联交易、资金占用方面的承诺	为避免在以后的经营中产生同业竞争，最大限度地维护发行人及中小股东的利益，保证发行人的正常经营，发行人控股股东瑞德创投、实际控制人蔡报贵、胡志滨、李忻农出具了《关于避免同业竞争的承诺函》，承诺如下：发行人控股股东瑞德创投承诺：（1）本公司保证不利用股东地位损害金力永磁及其他股东利益。（2）本公司或本公司控股、实际控制的其他企业及其他关联方目前不存在、将来亦不会在中国境内外直接或间接从事与金力永磁业务构成竞争或可能构成竞争的业务或活动；（3）本公司或本公司控股、实际控制的其他企业及其他关联方如有任何商业机会从事、参与或入股任何可能与金力永磁生产经营构成竞争的业务，本公司及本公司控股、实际控制的其他企业及其他关联方愿意将前述商业机会让予金力永磁；（4）本公司或本公司控股、实际控制的其他企业及其他关联方如将来直接或间接从事的业务与金力永磁构成竞争或可能构成竞争，本公司承诺将在金力永磁提出异议后促使该等企业及时向独立第三方转让或终止前述业务，或向独立第三方出让本公司在该等企业中的全部出资，并承诺就该等出资给予金力永磁在同等条件下的优先购买权，以确保其公允性、合理性，维护金力永磁及其他股东的利益；（5）本公司保证严格履行上述承诺，若违反上述承诺与金力永磁进行同业竞争，则立即停止相关违反承诺的行为，由此给金力永磁造成损失的，本公司愿意承担赔偿责任。发行人实际控制人蔡报贵、胡志滨、李忻农承诺：（1）本人保证不利用股东、实际控制人地位损害公司及其他股东利益。（2）本人或本人控股、实际控制的其他企业及其他关联方目前不存在、将来亦不会以任何方式（包括但不限于单独经营、合资经营或通过投资、收购、兼并等方式而拥有另一公司或企业的股份及其他权益）在中国境内外直接或间接从事与公司业务构成竞争或可能构成竞争的业务或活动；（3）本人或本人控股、实际控制的其他企业及其他关联方如有任何商业机会从事、参与或入股任何可能与公司生产经营构成竞争的业务，本人及本人控股、实际控制的其他企业及其他关联方愿意将前述商业机会让予公司；（4）本人或本人控股、实际控制的其他企业及其他关联方如将来直接或间接从事的业务与公司构成竞争或可能构成竞争，本人承诺将在公司提出异议后促使该等企业及时向独立第三方转让或终止前述业务，或向独立第三方出让本人在该等企业中的全部出资，并承诺就该等出资给予公司在同等条件下的优先购买权，以确保其公允性、合理性，维护公司及其他股东的利益；（5）本人保证严格履行上述承诺，如违反上述承诺与公司进行同业竞争，则立即停止相关违反承诺的行为，由此给公司造成损失的，本人愿意承担赔偿责任。	2018 年 09 月 21 日	9999-12-31	正常履行中
首次公开发行或再融资时所作承诺	蔡报贵;曹志刚;胡志滨;黄长元;江西金力永磁科技股份有限公司;江西瑞德创业投资有限公司;李忻农;鹿明;吕锋;毛华云;谢辉;谢志宏;于涵	IPO 稳定股价承诺	本公司/本人已了解并知悉《江西金力永磁科技股份有限公司上市后三年内稳定股价的预案》的全部内容；本公司/本人愿意遵守《江西金力永磁科技股份有限公司上市后三年内稳定股价的预案》的内容，并按照预案的要求履行相关措施，并承担相应的法律责任。	2018 年 09 月 21 日	9999-12-31	正常履行

首次公开发行或再融资时所作承诺	江西金力永磁科技股份有限公司	其他承诺	1、公司首次公开发行股票并在创业板上市招股说明书不存在虚假记载、误导性陈述或者重大遗漏。2、若公司首次公开发行股票并在创业板上市招股说明书存在虚假记载、误导性陈述或者重大遗漏，对判断公司是否符合法律规定的发行条件构成重大、实质影响的，公司将在该等违法事实被证券监督管理部门或其他有权部门认定后二十个交易日内，制定股份回购方案并提交股东大会审议批准，依法回购首次公开发行的全部新股。回购价格以公司股票发行价加算同期银行存款利息（如遇除权除息事项，发行价作相应调整）或证券监督管理部门认可的其他价格。3、若公司首次公开发行股票并在创业板上市招股说明书存在虚假记载、误导性陈述或者重大遗漏，致使投资者在证券交易中遭受损失的，公司将在该等违法事实被证券监督管理部门或其他有权部门认定后二十个交易日内，启动赔偿投资者损失的相关工作。投资者损失依据证券监督管理部门、司法机关认定的金额或者公司与投资者协商的金额确定。	2018 年 09 月 21 日	9999-12-31	正常履行中
首次公开发行或再融资时所作承诺	江西瑞德创业投资有限公司	其他承诺	1、公司首次公开发行股票并在创业板上市招股说明书不存在虚假记载、误导性陈述或者重大遗漏。2、若公司首次公开发行股票并在创业板上市招股说明书存在虚假记载、误导性陈述或者重大遗漏，对判断公司是否符合法律规定的发行条件构成重大、实质影响的，瑞德创投将在该等违法事实被证券监督管理部门或其他有权部门认定后二十个交易日内，启动股份回购措施，依法回购首次公开发行的全部新股。回购价格以公司股票发行价加算同期银行存款利息（如遇除权除息事项，发行价作相应调整）或证券监督管理部门认可的其他价格。3、若公司首次公开发行股票并在创业板上市招股说明书存在虚假记载、误导性陈述或者重大遗漏，致使投资者在证券交易中遭受损失的，瑞德创投将在该等违法事实被证券监督管理部门或其他有权部门认定后二十个交易日内，启动赔偿投资者损失的相关工作。投资者损失依据证券监督管理部门、司法机关认定的金额或者公司与投资者协商的金额确定。	2018 年 09 月 21 日	9999-12-31	正常履行中
首次公开发行或再融资时所作承诺	蔡报贵;曹志刚;陈占恒;胡志滨;黄长元;李忻农;梁起禄;刘路军;鹿明;吕锋;毛华云;苏权;孙益霞;谢辉;谢志宏;尤建新;于涵;袁太芳;朱庆莲	其他承诺	1、公司首次公开发行股票并在创业板上市招股说明书不存在虚假记载、误导性陈述或者重大遗漏。2、若公司首次公开发行股票并在创业板上市招股说明书存在虚假记载、误导性陈述或者重大遗漏，致使投资者在证券交易中遭受损失的，本人将在该等违法事实被证券监督管理部门或其他有权部门认定后二十个交易日内，启动赔偿投资者损失的相关工作。投资者损失依据证券监督管理部门、司法机关认定的金额或者公司与投资者协商的金额确定。	2018 年 09 月 21 日	9999-12-31	正常履行中
首次公开发行或再融资时所作承诺	蔡报贵;曹志刚;陈占恒;胡志滨;黄长元;李忻农;鹿明;吕锋;毛华云;谢辉;谢志宏;尤建新;于涵;袁太芳	其他承诺	公司董事、高级管理人员将忠实、勤勉地履行职责，维护公司和全体股东的合法权益，并根据中国证监会相关规定承诺如下：（1）不无偿或以不公平条件向其他单位或者个人输送利益，也不采用其他方式损害公司利益；（2）对董事和高级管理人员的职务消费行为进行约束；（3）不动用公司资产从事与其履行职责无关的投资、消费活动；（4）由董事会或薪酬委员会制定的薪酬制度与公司填补回报措施的执行情况相挂钩；（5）拟公布的公司股权激励的行权条件与公司填补回报措施的执行情况相挂钩。	2018 年 09 月 21 日	9999-12-31	正常履行中
首次公开发行或再融资时所作承诺	江西金力永磁科技股份有限公司	其他承诺	1、公司将依法严格履行招股说明书披露的承诺事项。2、如果公司未履行招股说明书披露的承诺事项，公司将在股东大会及中国证券监督管理委员会指定报刊上公开说明未履行承诺的具体原因，并向股东和社会公众投资者道歉。3、如果因公司未履行相关承诺事项，致使投资者在证券交易中遭受损失的，公司将依法向投资者赔偿相关损失。	2018 年 09 月 21 日	9999-12-31	正常履行中
首次公开发行或再融资时所作承诺	江西瑞德创业投资有限公司	其他承诺	1、瑞德创投将依法严格履行招股说明书披露的承诺事项。2、如果未履行招股说明书披露的承诺事项，瑞德创投将在公司的股东大会及中国证券监督管理委员会指定报刊上公开说明未履行承诺的具体原因，并向公司的股东和社会公众投资者道歉。3、如果因未履行相关承诺事项，致使公司或者其他投资者遭受损失的，瑞德创投将依法向公司或者其他投资者赔偿相关损失。如果瑞德创投未承担前述赔偿责任，则公司有权扣减瑞德创投所获分配的现金红利用于承担前述赔偿责任。4、在瑞德创投作为公司控股股东	2018 年 09 月 21 日	9999-12-31	正常履行中

			期间，公司若未履行招股说明书披露的承诺事项，给投资者造成损失的，瑞德创投承诺依法承担连带赔偿责任。			
首次公开发行或再融资时所作承诺	蔡报贵;胡志滨;李忻农	其他承诺	1、本人将依法严格履行招股说明书披露的承诺事项。2、如果未履行招股说明书披露的承诺事项，本人将在公司的股东大会及中国证券监督管理委员会指定报刊上公开说明未履行承诺的具体原因，并向公司的股东和社会公众投资者道歉。3、如果因未履行相关承诺事项，致使公司或者其他投资者遭受损失的，本人将依法向公司或者其他投资者赔偿相关损失。如果本人未承担前述赔偿责任，则公司有权扣减本人所获分配的现金红利用于承担前述赔偿责任。4、在本人作为公司实际控制人期间，公司若未履行招股说明书披露的承诺事项，给投资者造成损失的，本人承诺依法承担连带赔偿责任。	2018 年 09 月 21 日	9999-12-31	正常履行中
首次公开发行或再融资时所作承诺	赣州稀土集团有限公司;金风投资控股有限公司;新疆虔石股权投资管理有限合伙企业	其他承诺	1、本公司/本企业将依法严格履行招股说明书披露的承诺事项。2、如果未履行招股说明书披露的承诺事项，本公司/本企业将在公司的股东大会及中国证券监督管理委员会指定报刊上公开说明未履行承诺的具体原因，并向公司的股东和社会公众投资者道歉。3、如果因未履行相关承诺事项，致使公司或者其他投资者遭受损失的，本公司/本企业将依法向公司或者其他投资者赔偿相关损失。如果本公司/本企业未承担前述赔偿责任，则公司有权扣减本公司/本企业所获分配的现金红利用于承担前述赔偿责任。	2018 年 09 月 21 日	9999-12-31	正常履行中
首次公开发行或再融资时所作承诺	蔡报贵;曹志刚;陈占恒;胡志滨;黄长元;李忻农;梁起禄;刘路军;鹿明;吕锋;毛华云;苏权;孙益霞;谢辉;谢志宏;尤建新;于涵;袁太芳;朱庆莲	其他承诺	1、本人将依法严格履行招股说明书披露的承诺事项。2、若未能履行在公司招股说明书中披露的本人作出的公开承诺事项：（1）本人将在公司的股东大会及中国证券监督管理委员会指定报刊上公开说明未履行承诺的具体原因，并向公司的股东和社会公众投资者道歉。（2）本人将在前述事项发生之日起十个交易日内，停止领取薪酬（如有）、津贴（如有）以及股东分红（如有），直至本人履行完成相关承诺事项。3、如果因本人未履行相关承诺事项，致使公司或者其他投资者遭受损失的，本人将依法向公司或者其他投资者赔偿相关损失。	2018 年 09 月 21 日	9999-12-31	正常履行中
承诺是否按时履行	是					

2、公司资产或项目存在盈利预测，且报告期仍处在盈利预测期间，公司就资产或项目达到原盈利预测及其原因做出说明

□适用 ☑不适用

二、控股股东及其他关联方对上市公司的非经营性占用资金情况

□适用 ☑不适用

公司报告期不存在控股股东及其他关联方对上市公司的非经营性占用资金。

三、违规对外担保情况

□适用 ☑不适用

公司报告期无违规对外担保情况。

四、董事会对最近一期“非标准审计报告”相关情况的说明

□适用 ☑不适用

五、董事会、监事会、独立董事（如有）对会计师事务所本报告期“非标准审计报告”的说明

☐适用 ☑不适用

六、董事会关于报告期会计政策、会计估计变更或重大会计差错更正的说明

☑适用 ☐不适用

详见第十节中的“五、重要会计政策及会计估计，26、重要会计政策和会计估计变更”。

七、与上年度财务报告相比，合并报表范围发生变化的情况说明

☑适用 ☐不适用

详见第十节中的“八、合并范围的变更”。

八、聘任、解聘会计师事务所情况

现聘任的会计师事务所

境内会计师事务所名称	安永华明会计师事务所（特殊普通合伙）
境内会计师事务所审计服务的连续年限	4
境内会计师事务所注册会计师姓名	孙芳、吕乐
境内会计师事务所注册会计师审计服务的连续年限	2、4
境外会计师事务所名称（如有）	安永会计师事务所
境外会计师事务所审计服务的连续年限（如有）	4
境外会计师事务所注册会计师姓名（如有）	吴绍祺
境外会计师事务所注册会计师审计服务的连续年限（如有）	2
境内和境外会计师事务所报酬合计（万元）	470

是否改聘会计师事务所

☐是 ☑否

聘请内部控制审计会计师事务所、财务顾问或保荐人情况

☑适用 ☐不适用

公司于 2024 年 3 月 28 日召开第三届董事会第二十五次会议和第三届监事会第二十二次会议，于 2024 年 6 月 5 日召开 2023 年年度股东大会，审议通过《关于聘请公司 2024 年度审计机构的议案》，续聘安永华明会计师事务所（特殊普通合伙）为公司 2024 年度境内审计机构；续聘安永会计师事务所为公司 2024 年度境外审计机构。

九、年度报告披露后面临退市情况

☐适用 ☑不适用

十、破产重整相关事项

□适用 ☑不适用

公司报告期未发生破产重整相关事项。

十一、重大诉讼、仲裁事项

□适用 ☑不适用

本年度公司无重大诉讼、仲裁事项。

十二、处罚及整改情况

□适用 ☑不适用

公司报告期不存在处罚及整改情况。

十三、公司及其控股股东、实际控制人的诚信状况

□适用 ☑不适用

十四、重大关联交易

1、与日常经营相关的关联交易

☑适用 □不适用

关联交易方	关联关系	关联交易类型	关联交易内容	关联交易定价原则	关联交易价格	关联交易金额（万元）	占同类交易金额的比例	获批的交易额度（万元）	是否超过获批额度	关联交易结算方式	可获得的同类交易市价	披露日期	披露索引
协鑫超能	公司全资子公司持有其23.06%股权	日常经营相关	采购材料	市场定价	5810.52 万元	5,810.52	7.65%	8,000	否	银行转账	5810.52 万元	2024 年 03 月 29 日	巨潮资讯网《关于 2024 年度日常关联交易预计的公告》（公告编号：2024-021）
协鑫超能	公司全资子公司持有其23.06%股权	日常经营相关	销售磁粉、模具等	市场定价	3100.37 万元	3,099.91	3.62%	7,000	否	银行转账	3100.37 万元	2024 年 03 月 29 日	巨潮资讯网《关于 2024 年度日常关联交易预计的公告》（公告编号：2024-021）
合计				--	--	8,910.43	--	15,000	--	--	--	--	--
大额销货退回的详细情况									不适用				
按类别对本期将发生的日常关联交易进行总金额预计的，在报告期内的实际履行情况（如有）									不适用				
交易价格与市场参考价格差异较大的原因（如适用）									不适用				

2、资产或股权收购、出售发生的关联交易

□适用 ☑不适用

公司报告期未发生资产或股权收购、出售的关联交易。

3、共同对外投资的关联交易

□适用 ☑不适用

公司报告期未发生共同对外投资的关联交易。

4、关联债权债务往来

□适用 ☑不适用

公司报告期不存在关联债权债务往来。

5、与存在关联关系的财务公司的往来情况

□适用 ☑不适用

公司与存在关联关系的财务公司与关联方之间不存在存款、贷款、授信或其他金融业务。

6、公司控股的财务公司与关联方的往来情况

□适用 ☑不适用

公司控股的财务公司与关联方之间不存在存款、贷款、授信或其他金融业务。

7、其他重大关联交易

☑适用 □不适用

公司于 2024 年 1 月 26 日召开第三届董事会第二十四次会议及第三届监事会第二十一次会议，于 2024 年 6 月 5 日召开 2023 年年度股东大会审议通过《关于公司新增发行 H 股方案的议案》《关于公司本次增发 H 股涉及关联交易事项暨签订股份认购协议的议案》，公司本次向包括公司控股股东瑞德创投在内的合格投资者发行 H 股，本次发行的 H 股不超过董事会召开日公司总股本比例的 2%，即不超过 26,895,424 股（含本数）。公司控股股东瑞德创投及相关一致行动人在相关审议过程中已对本议案回避表决。2024 年 12 月，公司完成发行 26,895,200 股 H 股，发行对象为公司控股股东及独立第三方合格投资者。本轮 H 股发行中，公司控股股东瑞德创投通过全资香港子公司认购 20,171,400 股，认购本次发行 75%的份额。

重大关联交易临时报告披露网站相关查询

临时公告名称	临时公告披露日期	临时公告披露网站名称
关于公司本次增发 H 股涉及关联交易事项暨签订股份认购协议的公告	2024 年 01 月 29 日	巨潮资讯网 http://www.cninfo.com.cn/

十五、重大合同及其履行情况

1、托管、承包、租赁事项情况

（1） 托管情况

□适用 ☑不适用

公司报告期不存在托管情况。

（2） 承包情况

□适用 ☑不适用

公司报告期不存在承包情况。

（3） 租赁情况

□适用 ☑不适用

公司报告期不存在租赁情况。

2、重大担保

☑适用 □不适用

单位：万元

公司及其子公司对外担保情况（不包括对子公司的担保）										
担保对象名称	担保额度相关公告披露日期	担保额度	实际发生日期	实际担保金额	担保类型	担保物（如有）	反担保情况（如有）	担保期	是否履行完毕	是否为关联方担保
公司对子公司的担保情况										
担保对象名称	担保额度相关公告披露日期	担保额度	实际发生日期	实际担保金额	担保类型	担保物（如有）	反担保情况（如有）	担保期	是否履行完毕	是否为关联方担保
金力包头科技	2023 年 03 月 31 日	170,000	2024 年 05 月 31 日	20,000	连带责任保证			3 年	否	否
金力宁波科技	2023 年 03 月 31 日	70,000	2023 年 09 月 13 日	40,000	连带责任保证			3 年	否	否
金力宁波科技	2023 年 03 月 31 日		2024 年 02 月 02 日	30,000	连带责任保证			3 年	否	否
劲诚永磁	2023 年 03 月 31 日	50,000	2023 年 11 月 17 日	30,000	连带责任保证			3 年	否	否
劲诚永磁	2023 年 03 月 31 日		2024 年 04 月 18 日	20,000	连带责任保证			3 年	否	否
金力包头科技	2024 年 03 月 29 日	40,000	2024 年 07 月 31 日	20,000	连带责任保证			3 年	否	否
金力宁波科技	2024 年 03 月 29 日	30,000								
劲诚永磁	2024 年 03 月 29 日	40,000								
报告期内审批对子公司担保额度合计（B1）		110,000		报告期内对子公司担保实际发生额合计（B2）		90,000				
报告期末已审批的对子公司担保额度合计（B3）		110,000		报告期末对子公司实际担保余额合计（B4）		160,000				

子公司对子公司的担保情况										
担保对象名称	担保额度相关公告披露日期	担保额度	实际发生日期	实际担保金额	担保类型	担保物（如有）	反担保情况（如有）	担保期	是否履行完毕	是否为关联方担保
公司担保总额（即前三大项的合计）										
报告期内审批担保额度合计（A1+B1+C1）		110,000		报告期内担保实际发生额合计（A2+B2+C2）		90,000				
报告期末已审批的担保额度合计（A3+B3+C3）		110,000		报告期末实际担保余额合计（A4+B4+C4）		160,000				
实际担保总额（即 A4+B4+C4）占公司净资产的比例				22.80%						
其中：										
为股东、实际控制人及其关联方提供担保的余额（D）				0						
直接或间接为资产负债率超过 70%的被担保对象提供的债务担保余额（E）				0						
担保总额超过净资产 50%部分的金额（F）				0						
上述三项担保金额合计（D+E+F）				0						

采用复合方式担保的具体情况说明

3、委托他人进行现金资产管理情况

（1） 委托理财情况

☑适用 □不适用

报告期内委托理财概况

单位：万元

具体类型	委托理财的资金来源	委托理财发生额	未到期余额	逾期未收回的金额	逾期未收回理财已计提减值金额
理财产品	自有资金	16,500	14,808.1	0	0
合计		16,500	14,808.1	0	0

单项金额重大或安全性较低、流动性较差的高风险委托理财具体情况

□适用 ☑不适用

委托理财出现预期无法收回本金或存在其他可能导致减值的情形

□适用 ☑不适用

（2） 委托贷款情况

□适用 ☑不适用

公司报告期不存在委托贷款。

4、其他重大合同

□适用 ☑不适用

公司报告期不存在其他重大合同。

十六、其他重大事项的说明

□适用 ☑不适用

公司报告期不存在需要说明的其他重大事项。

十七、公司子公司重大事项

□适用 ☑不适用

第七节 股份变动及股东情况

一、股份变动情况

1、股份变动情况

单位：股

	本次变动前		本次变动增减（＋，－）					本次变动后	
	数量	比例	发行新股	送股	公积金转股	其他	小计	数量	比例
一、有限售条件股份	10,326,620	0.77%	352,900			-528,312	-175,412	10,151,208	0.74%
1、国家持股									
2、国有法人持股									
3、其他内资持股	10,326,620	0.77%	352,900			-528,312	-175,412	10,151,208	0.74%
其中：境内法人持股									
境内自然人持股	10,326,620	0.77%	352,900			-528,312	-175,412	10,151,208	0.74%
4、外资持股									
其中：境外法人持股									
境外自然人持股									
二、无限售条件股份	1,334,444,615	99.23%	27,102,560			433,540	27,536,100	1,361,980,715	99.26%
1、人民币普通股	1,133,699,015	84.30%	207,360			433,540	640,900	1,134,339,915	82.67%
2、境内上市的外资股									
3、境外上市的外资股	200,745,600	14.93%	26,895,200				26,895,200	227,640,800	16.59%
4、其他									
三、股份总数	1,344,771,235	100.00%	27,455,460			-94,772	27,360,688	1,372,131,923	100.00%

股份变动的原因

☑适用 □不适用

1、2024 年 5 月 30 日，公司完成了 2020 年限制性股票激励计划部分已授予但尚未解除限售的限制性股票回购注销工作，本次回购注销的限制性股票涉及 7 人，回购注销的股票数量共计 94,772 股。

2、2024 年 6 月 12 日，原公司副总经理易鹏鹏先生届满离任，不再担任公司副总经理职务，根据《上市公司董事、监事和高级管理人员所持本公司股份及其变动管理规则》，易鹏鹏先生所持本公司股份离职后半年内不得转让；2024 年 12 月 12 日，易鹏鹏先生届满离任已过半年，所持本公司股份解除限售。

3、2024 年 6 月 14 日，公司完成办理了 2020 年限制性股票激励计划部分首次授予第三个归属期及 2020 年授予预留部分第三个归属期第二类限制性股票归属股份的登记工作，本次归属限制性股票的激励对象人数 7 人，本次归属限制性股票 560,260 股。其中，本次归属限制性股票的激励对象谢辉、于涵为公司高级管理人员，2 位激励对象共归属 307,200 股，其归属限制性股票的 25%可实际上市流通，75%计入

高管锁定股；本次归属限制性股票的激励对象易鹏鹏，因其担任公司副总经理届满离任公司未满半年，故本次归属其 122,500 股登记时均被锁定，2024 年 12 月 12 日，易鹏鹏先生届满离任已过半年，所持本公司股份解除限售。

4、经香港联交所批准，公司申请新增公开发行境外上市外资股（H 股）26,895,200 股于 2024 年 12 月 30 日在香港联交所主板挂牌并上市交易。

股份变动的批准情况

☑适用 □不适用

1、2023 年 10 月 25 日，公司召开第三届董事会第二十二次会议和第三届监事会第十九次会议，审议通过了《关于回购注销 2020 年限制性股票激励计划部分激励对象已获授但尚未解除限售的限制性股票的议案》、《关于公司 2020 年限制性股票激励计划首次授予及 2020 年授予预留部分第三个归属期、2021 年授予剩余预留部分第二个归属期归属条件成就的议案》等相关议案。

2、2024 年 6 月 12 日，公司召开第四届董事会第一次会议，审议通过了《关于聘任公司副总裁、首席财务官（CFO）的议案》等相关议案，本次高级管理人员换届完成后，易鹏鹏先生将不再担任公司副总经理职务，离任后易鹏鹏先生持有的公司股份严格遵守法律法规和规范性文件的要求。

3、2024 年 1 月 26 日，公司召开第三届董事会第二十四次会议及第三届监事会第二十一次会议，审议通过《关于公司新增发行 H 股方案的议案》等议案，上述议案经公司于 2024 年 6 月 5 日召开的 2023 年年度股东大会审议通过。经香港联交所批准，公司申请新增公开发行境外上市外资股（H 股）26,895,200 股于 2024 年 12 月 30 日在香港联交所主板挂牌并上市交易。

股份变动的过户情况

☑适用 □不适用

1、2024 年 5 月 30 日，公司完成了公司 2020 年限制性股票激励计划部分已授予但尚未解除限售的限制性股票在中国证券登记结算有限责任公司的回购注销工作，本次回购注销的限制性股票涉及 7 人，回购注销的股票数量共计 94,772 股。

2、2024 年 6 月 14 日，公司完成办理了 2020 年限制性股票激励计划部分首次授予第三个归属期及 2020 年授予预留部分第三个归属期第二类限制性股票归属股份在中国证券登记结算有限责任公司的的登记工作，本次归属限制性股票的激励对象人数 7 人，本次归属限制性股票 560,260 股。

股份变动对最近一年和最近一期基本每股收益和稀释每股收益、归属于公司普通股股东的每股净资产等财务指标的影响

☑适用 □不适用

财务指标	2024 年	
	股份变动前	股份变动后
基本每股收益（元/股）	0.22	0.22
稀释每股收益（元/股）	0.22	0.22

归属于公司普通股股东的每股净资产（元）	5.22	5.11

公司认为必要或证券监管机构要求披露的其他内容

☐适用 ☑不适用

2、限售股份变动情况

☑适用 ☐不适用

单位：股

股东名称	期初限售股数	本期增加限售股数	本期解除限售股数	期末限售股数	限售原因	解除限售日期
蔡报贵	768,000			768,000	高管限售	任职期间每年可上市流通 25%
胡志滨	1,152,000			1,152,000	高管限售	任职期间每年可上市流通 25%
毛华云	1,913,040			1,913,040	高管限售	任职期间每年可上市流通 25%
吕锋	1,586,736			1,586,736	高管限售	任职期间每年可上市流通 25%
黄长元	1,008,960			1,008,960	高管限售	任职期间每年可上市流通 25%
鹿明	1,186,176			1,186,176	高管限售	任职期间每年可上市流通 25%
于涵	1,341,120	92,160		1,433,280	高管限售	任职期间每年可上市流通 25%
谢辉	964,776	138,240		1,103,016	高管限售	任职期间每年可上市流通 25%
易鹏鹏	311,040	226,180	537,220	0	高管限售及股权激励限售股	2024 年 12 月 12 日
其他股权激励对象	94,772		94,772	0	股权激励限售股	2024 年 5 月 30 日
合计	10,326,620	456,580	631,992	10,151,208	--	--

二、证券发行与上市情况

1、报告期内证券发行（不含优先股）情况

☑适用 ☐不适用

股票及其衍生证券名称	发行日期	发行价格（或利率）	发行数量	上市日期	获准上市交易数量	交易终止日期	披露索引	披露日期
股票类								
金力永磁（H 股）	2024 年 12 月 19 日	7.82 港元	26,895,200	2024 年 12 月 30 日	26,895,200		具体详见巨潮资讯网 http://www.cninfo.com.cn	2024 年 12 月 31 日
可转换公司债券、分离交易的可转换公司债券、公司债类								
其他衍生证券类								

报告期内证券发行（不含优先股）情况的说明

经香港联交所批准，公司申请新增公开发行境外上市外资股（H 股）26,895,200 股于 2024 年 12 月 30 日 在香港联交所主板挂牌并上市交易。

2、公司股份总数及股东结构的变动、公司资产和负债结构的变动情况说明

☑适用 ☐不适用

1、2024 年 5 月 30 日，公司完成了公司 2020 年限制性股票激励计划部分已授予但尚未解除限售的限制性股票回购注销工作，本次回购注销的限制性股票涉及 7 人，回购注销的股票数量共计 94,772 股，回

购价格为 8.0484 元/股，本次回购注销的限制性股票合计支付回购价款 762,762.96 元，公司总股本减少 94,772 股。

2、截至 2024 年 5 月 20 日，公司收到 2020 年限制性股票激励计划部分首次授予及 2020 年授予预留部分第三个归属期第二类限制性股票激励对象共计 7 人缴纳的 560,260 股的股票认购款合计人民币 4,520,974.63 元，其中 560,260.00 元作为股本，3,960,714.63 元作为股本溢价计入资本公积。2024 年 6 月 14 日，公司完成上述股份的登记工作，公司总股本增加 560,260 股。

3、公司申请新增公开发行境外上市外资股（H 股）26,895,200 股，本次发行收到款项折合人民币 193,009,726.90 元，其中，计入股本为人民币 26,895,200 元，计入资本公积为人民币 166,114,526.90 元。

3、现存的内部职工股情况

□适用 ☑不适用

三、股东和实际控制人情况

1、公司股东数量及持股情况

单位：股

报告期末普通股股东总数	77,982	年度报告披露日前上一月末普通股股东总数	76,948	报告期末表决权恢复的优先股股东总数（如有）（参见注 9）	0	年度报告披露日前上一月末表决权恢复的优先股股东总数（如有）（参见注 9）	0	持有特别表决权股份的股东总数（如有）	0

持股 5%以上的股东或前 10 名股东持股情况（不含通过转融通出借股份）

股东名称	股东性质	持股比例	报告期末持股数量	报告期内增减变动情况	持有有限售条件的股份数量	持有无限售条件的股份数量	质押、标记或冻结情况	
							股份状态	数量
江西瑞德创业投资有限公司	境内非国有法人	28.21%	387,100,160			387,100,160	质押	45,000,000
HKSCC NOMINEES LIMITED	境外法人	16.59%	227,640,800	26,895,200		227,640,800		
赣州工业投资控股集团有限公司	国有法人	5.04%	69,120,000			69,120,000		
金风投资控股有限公司	境内非国有法人	4.83%	66,328,252	-708,100		66,328,252		
陕西煤业股份有限公司	国有法人	3.91%	53,631,950			53,631,950		
赣州欣盛投资管理中心（有限合伙）	境内非国有法人	1.72%	23,536,435			23,536,435	质押	8,000,000
中国工商银行股份有限公司－易方达创业板交易型开放式指数证券投资基金	其他	1.21%	16,545,776	8,553,359		16,545,776		
中国农业银行股份有限公司－中证 500 交易型开放式指数证券投资基金	其他	0.71%	9,675,337	6,005,360		9,675,337		
赣州格硕投资管理中心（有限合伙）	境内非国有法人	0.63%	8,603,174			8,603,174	质押	2,103,000
香港中央结算有限公司	境外法人	0.55%	7,505,533	-11,078,821		7,505,533		
上述股东关联关系或一致	（1）上述股东瑞德创投为公司控股股东，公司实控人蔡报贵、胡志滨、李忻农分别持有瑞德创							

行动的说明	投 40%、30%、30%的出资额。此外，瑞德创投全资子公司香港锐德持有公司 H 股 20,171,400 股（公司已发行 H 股统一列示于 HKSCC NOMINEES LIMITED，有关 H 股股东情况详见公司 H 股年报）；蔡报贵持有赣州欣盛 89.12%出资份额，胡志滨持有赣州欣盛 10.88%出资份额和持有赣州格硕 61.00%出资份额，李忻农持有赣州格硕 39.00%出资份额，蔡报贵、胡志滨、李忻农、瑞德创投、香港锐德、赣州欣盛、赣州格硕为一致行动人；（2）除上述股东外，公司未知其他股东之间是否存在关联关系，也未知是否属于一致行动人。
上述股东涉及委托/受托表决权、放弃表决权情况的说明	不适用
前 10 名股东中存在回购专户的特别说明（如有）（参见注 10）	截至报告期期末，公司回购专用证券账户持股数为 8,015,784 股，占公司总股本的 0.58%。根据有关规定，回购专户不纳入前十名及前十名无限售条件股东的列示。

前 10 名无限售条件股东持股情况（不含通过转融通出借股份、高管锁定股）			
股东名称	报告期末持有无限售条件股份数量	股份种类	
		股份种类	数量
江西瑞德创业投资有限公司	387,100,160	人民币普通股	387,100,160
HKSCC NOMINEES LIMITED	227,640,800	境内上市外资股	227,640,800
赣州工业投资控股集团有限公司	69,120,000	人民币普通股	69,120,000
金风投资控股有限公司	66,328,252	人民币普通股	66,328,252
陕西煤业股份有限公司	53,631,950	人民币普通股	53,631,950
赣州欣盛投资管理中心（有限合伙）	23,536,435	人民币普通股	23,536,435
中国工商银行股份有限公司－易方达创业板交易型开放式指数证券投资基金	16,545,776	人民币普通股	16,545,776
中国农业银行股份有限公司－中证 500 交易型开放式指数证券投资基金	9,675,337	人民币普通股	9,675,337
赣州格硕投资管理中心（有限合伙）	8,603,174	人民币普通股	8,603,174
香港中央结算有限公司	7,505,533	人民币普通股	7,505,533
前 10 名无限售流通股股东之间，以及前 10 名无限售流通股股东和前 10 名股东之间关联关系或一致行动的说明	（1）上述股东瑞德创投为公司控股股东，公司实控人蔡报贵、胡志滨、李忻农分别持有瑞德创投 40%、30%、30%的出资额。此外，瑞德创投全资子公司香港锐德持有公司 H 股 20,171,400 股（公司已发行 H 股统一列示于 HKSCC NOMINEES LIMITED，有关 H 股股东情况详见公司 H 股年报）；蔡报贵持有赣州欣盛 89.12%出资份额，胡志滨持有赣州欣盛 10.88%出资份额和持有赣州格硕 61.00%出资份额，李忻农持有赣州格硕 39.00%出资份额，蔡报贵、胡志滨、李忻农、瑞德创投、香港锐德、赣州欣盛、赣州格硕为一致行动人；（2）除上述股东外，公司未知其他股东之间是否存在关联关系，也未知是否属于一致行动人。		
参与融资融券业务股东情况说明（如有）（参见注 5）	不适用		

持股 5%以上股东、前 10 名股东及前 10 名无限售流通股股东参与转融通业务出借股份情况

☑适用 □不适用

单位：股

持股 5%以上股东、前 10 名股东及前 10 名无限售流通股股东参与转融通业务出借股份情况								
股东名称（全称）	期初普通账户、信用账户持股		期初转融通出借股份且尚未归还		期末普通账户、信用账户持股		期末转融通出借股份且尚未归还	
	数量合计	占总股本	数量合计	占总股本的	数量合计	占总股本	数量合	占总股本的

		的比例		比例		的比例	计	比例
中国工商银行股份有限公司－易方达创业板交易型开放式指数证券投资基金	7,992,417	0.58%	929,900	0.07%	16,545,776	1.21%	0	0.00%
中国农业银行股份有限公司－中证 500 交易型开放式指数证券投资基金	3,669,977	0.27%	1,111,400	0.08%	9,675,337	0.71%	0	0.00%

前 10 名股东及前 10 名无限售流通股股东因转融通出借/归还原因导致较上期发生变化

☑适用 □不适用

单位：股

前 10 名股东及前 10 名无限售流通股股东因转融通出借/归还原因导致较上期发生变化情况					
股东名称（全称）	本报告期新增/退出	期末转融通出借股份且尚未归还数量		期末股东普通账户、信用账户持股及转融通出借股份且尚未归还的股份数量	
		数量合计	占总股本的比例	数量合计	占总股本的比例
中国农业银行股份有限公司－中证 500 交易型开放式指数证券投资基金	新增	0	0.00%	9,675,337	0.71%
中国工商银行股份有限公司－易方达创业板交易型开放式指数证券投资基金	新增	0	0.00%	16,545,776	1.21%

公司是否具有表决权差异安排

□适用 ☑不适用

公司前 10 名普通股股东、前 10 名无限售条件普通股股东在报告期内是否进行约定购回交易

□是 ☑否

公司前 10 名普通股股东、前 10 名无限售条件普通股股东在报告期内未进行约定购回交易。

2、公司控股股东情况

控股股东性质：自然人控股

控股股东类型：法人

控股股东名称	法定代表人/单位负责人	成立日期	组织机构代码	主要经营业务
江西瑞德创业投资有限公司	蔡报贵	2008 年 07 月 09 日	91360106674996131U	实业投资;科技开发;国内贸易。

控股股东报告期内变更

□适用 ☑不适用

公司报告期控股股东未发生变更。

3、公司实际控制人及其一致行动人

实际控制人性质：境内自然人

实际控制人类型：自然人

实际控制人姓名	与实际控制人关系	国籍	是否取得其他国家或地区居留权
蔡报贵	本人	中国	是
胡志滨	本人	中国香港	是
李忻农	本人	中国	否
主要职业及职务	蔡报贵、胡志滨、李忻农主要职业及职务情况详见本年报"第四节 公司治理 之七、董事、监事、高级管理人员情况"		
过去 10 年曾控股的境内外	不适用		

上市公司情况	

实际控制人报告期内变更

□适用 ☑不适用

公司报告期实际控制人未发生变更。

公司与实际控制人之间的产权及控制关系的方框图

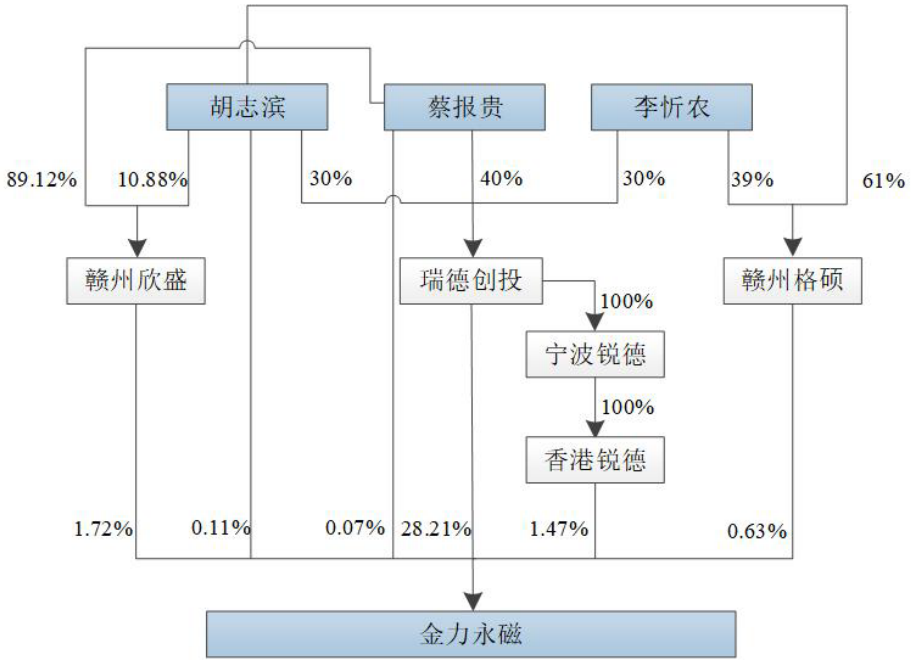

实际控制人通过信托或其他资产管理方式控制公司

□适用 ☑不适用

4、公司控股股东或第一大股东及其一致行动人累计质押股份数量占其所持公司股份数量比例达到 80%

□适用 ☑不适用

5、其他持股在 10%以上的法人股东

□适用 ☑不适用

6、控股股东、实际控制人、重组方及其他承诺主体股份限制减持情况

□适用 ☑不适用

四、股份回购在报告期的具体实施情况

股份回购的实施进展情况

□适用 ☑不适用

采用集中竞价交易方式减持回购股份的实施进展情况

□适用 ☑不适用

第八节 优先股相关情况

□适用 ☑不适用

报告期公司不存在优先股。

第九节 债券相关情况

□适用 ☑不适用

第十节 财务报告

一、审计报告

审计意见类型	标准的无保留意见
审计报告签署日期	2025 年 03 月 28 日
审计机构名称	安永华明会计师事务所（特殊普通合伙）
审计报告文号	安永华明(2025)审字第 70036270_A01 号
注册会计师姓名	孙芳、吕乐

审计报告正文

江西金力永磁科技股份有限公司全体股东：

一、审计意见

我们审计了江西金力永磁科技股份有限公司的财务报表，包括 2024 年 12 月 31 日的合并及公司资产负债表，2024 年度的合并及公司利润表、股东权益变动表和现金流量表以及相关财务报表附注。

我们认为，后附的江西金力永磁科技股份有限公司的财务报表在所有重大方面按照企业会计准则的规定编制，公允反映了江西金力永磁科技股份有限公司 2024 年 12 月 31 日的合并及公司财务状况以及 2024 年度的合并及公司经营成果和现金流量。

二、形成审计意见的基础

我们按照中国注册会计师审计准则的规定执行了审计工作。审计报告的“注册会计师对财务报表审计的责任”部分进一步阐述了我们在这些准则下的责任。按照中国注册会计师职业道德守则，我们独立于江西金力永磁科技股份有限公司，并履行了职业道德方面的其他责任。我们相信，我们获取的审计证据是充分、适当的，为发表审计意见提供了基础。

三、关键审计事项

关键审计事项是我们根据职业判断，认为对本期财务报表审计最为重要的事项。这些事项的应对以对财务报表整体进行审计并形成审计意见为背景，我们不对这些事项单独发表意见。我们对下述每一事项在审计中是如何应对的描述也以此为背景。

我们已经履行了本报告“注册会计师对财务报表审计的责任”部分阐述的责任，包括与这些关键审计事项相关的责任。相应地，我们的审计工作包括执行为应对评估的财务报表重大错报风险而设计的审计程序。我们执行审计程序的结果，包括应对下述关键审计事项所执行的程序，为财务报表整体发表审计意见提供了基础。

关键审计事项：	该事项在审计中是如何应对：
收入确认	
2024 年度，江西金力永磁科技股份有限公司及其子公司（以下简称“贵集团”）主要从事钕铁硼磁性材料销售。于 2024 年度，合并主营业务收入金额为人民币 5,906,000,198.84 元。 贵集团在交易中根据在客户取得相关商品（如，钕铁硼磁性材料）控制权时确认收入。 由于收入是贵集团的关键业绩指标之一，收入业务类型多样，收入确认产生错报的固有风险较高，我们将贵集团收入的确认识别为关键审计事项。 相关信息披露详见合并财务报表附注五、21，附注七、41。	我们执行了相关审计程序，包含但不限于： 1. ） 了解和评价管理层与收入确认和披露相关的关键内部控制的设计和运行有效性； 2. ） 选取 2024 年度钕铁硼磁性材料收入交易样本，检查销售合同条款，并核对发票、货权转移单据等文件，以评估管理层对商品控制权转移时点的判断及收入确认金额是否恰当； 3. ） 就 2024 年 12 月 31 日前后记录的收入交易，选取样本，核对货权转移单据及其他支持性文件，以评价收入是否被记录于恰当的会计期间； 4. ） 对往来余额及收入发生额实施函证程序。对于未回函的函证，执行替代性程序； 5. ） 执行分析性复核程序，按主要产品品种分析主营业务收入及毛利率变动的合理性； 6. ） 复核收入在财务报表中披露的充分性和合理性。

关键审计事项：	该事项在审计中是如何应对：
商誉减值评估	
截至 2024 年 12 月 31 日止，贵集团的商誉账面净值为人民币 64,433,072.71 元。管理层于 2024 年 12 月 31 日对商誉执行了减值评估。在执行减值评估时，管理层通过折现未来现金流量模型对商誉所属的相关资产组的可回收金额进行估计，并与资产组的账面余额进行比较，以确定商誉是否存在减值。商誉减值评估所采用的折现未来现金流量模型包括了未来售价、销量及折现率等重大判断和估计。经过减值测试，管理层于 2024 年度计提商誉减值准备人民币 3,380,823.67 元。 我们关注商誉减值评估的审计是由于 2024 年 12 月 31 日商誉账面净值重大，并且对于商誉可回收金额的估计具有高度不确定性。评估模型的复杂性以及所采用的重大估计的主观性使得我们认为商誉减值评估相关的固有风险重大。因此，我们将商誉减值评估确定为关键审计事项。 相关信息披露详见合并财务报表附注五、16，附注五、25，附注七、17。	我们执行了相关审计程序，包含但不限于： 1. 了解和评估了管理层减值评估中关键控制的设计有效性，并测试了其运行有效性； 2. 评估管理层对资产组认定的恰当性； 3. 基于相关行业及贵集团的特定情况，分析并复核贵集团管理层在减值测试中预测未来现金流量现值所采用的关键假设（包括未来售价、销量、折现率和永续增长率等），并检查相关支持性证据； 4. 复核管理层使用的外部评估专家的专业胜任能力和业务独立性；同时，我们引入了内部估值专家，协助我们评价现金流预测的方法及采用的模型的恰当性，管理层使用的折现率和永续增长率等重大假设的合理性，以及计算的准确性； 5. 我们也评估了财务报表中关于商誉减值的会计政策、重大会计判断和估计、减值测试关键假设及其金额披露的合理性。

四、其他信息

江西金力永磁科技股份有限公司管理层对其他信息负责。其他信息包括年度报告中涵盖的信息，但不包括财务报表和我们的审计报告。

我们对财务报表发表的审计意见不涵盖其他信息，我们也不对其他信息发表任何形式的鉴证结论。

结合我们对财务报表的审计，我们的责任是阅读其他信息，在此过程中，考虑其他信息是否与财务报表或我们在审计过程中了解到的情况存在重大不一致或者似乎存在重大错报。

基于我们已执行的工作，如果我们确定其他信息存在重大错报，我们应当报告该事实。在这方面，我们无任何事项需要报告。

五、管理层和治理层对财务报表的责任

管理层负责按照企业会计准则的规定编制财务报表，使其实现公允反映，并设计、执行和维护必要的内部控制，以使财务报表不存在由于舞弊或错误导致的重大错报。

在编制财务报表时，管理层负责评估江西金力永磁科技股份有限公司的持续经营能力，披露与持续经营相关的事项（如适用），并运用持续经营假设，除非计划进行清算、终止运营或别无其他现实的选择。

治理层负责监督江西金力永磁科技股份有限公司的财务报告过程。

六、注册会计师对财务报表审计的责任

我们的目标是对财务报表整体是否不存在由于舞弊或错误导致的重大错报获取合理保证，并出具包含审计意见的审计报告。合理保证是高水平的保证，但并不能保证按照审计准则执行的审计在某一重大错报存在时总能发现。错报可能由于舞弊或错误导致，如果合理预期错报单独或汇总起来可能影响财务报表使用者依据财务报表作出的经济决策，则通常认为错报是重大的。

在按照审计准则执行审计工作的过程中，我们运用职业判断，并保持职业怀疑。同时，我们也执行以下工作：

（1）识别和评估由于舞弊或错误导致的财务报表重大错报风险，设计和实施审计程序以应对这些风险，并获取充分、适当的审计证据，作为发表审计意见的基础。由于舞弊可能涉及串通、伪造、故意遗漏、虚假陈述或凌驾于内部控制之上，未能发现由于舞弊导致的重大错报的风险高于未能发现由于错误导致的重大错报的风险。

（2）了解与审计相关的内部控制，以设计恰当的审计程序。

（3）评价管理层选用会计政策的恰当性和作出会计估计及相关披露的合理性。

（4）对管理层使用持续经营假设的恰当性得出结论。同时，根据获取的审计证据，就可能导致对江西金力永磁科技股份有限公司持续经营能力产生重大疑虑的事项或情况是否存在重大不确定性得出结论。如果我们得出结论认为存在重大不确定性，审计准则要求我们在审计报告中提请报表使用者注意财务报表中的相关披露；如果披露不充分，我们应当发表非无保留意见。我们的结论基于截至审计报告日可获得的信息。然而，未来的事项或情况可能导致江西金力永磁科技股份有限公司不能持续经营。

（5）评价财务报表的总体列报（包括披露）、结构和内容，并评价财务报表是否公允反映相关交易和事项。

在按照审计准则执行审计工作的过程中，我们运用职业判断，并保持职业怀疑。同时，我们也执行以下工作：（续）

（6）就江西金力永磁科技股份有限公司中实体或业务活动的财务信息获取充分、适当的审计证据，以对财务报表发表审计意见。我们负责指导、监督和执行集团审计，并对审计意见承担全部责任。

我们与治理层就计划的审计范围、时间安排和重大审计发现等事项进行沟通，包括沟通我们在审计中识别出的值得关注的内部控制缺陷。

我们还就已遵守与独立性相关的职业道德要求向治理层提供声明，并与治理层沟通可能被合理认为影响我们独立性的所有关系和其他事项，以及相关的防范措施（如适用）。

从与治理层沟通过的事项中，我们确定哪些事项对本期财务报表审计最为重要，因而构成关键审计事项。我们在审计报告中描述这些事项，除非法律法规禁止公开披露这些事项，或在极少数情形下，如果合理预期在审计报告中沟通某事项造成的负面后果超过在公众利益方面产生的益处，我们确定不应在审计报告中沟通该事项。

二、财务报表

财务附注中报表的单位为：元

1、合并资产负债表

编制单位：江西金力永磁科技股份有限公司

2024 年 12 月 31 日

单位：元

项目	期末余额	期初余额
流动资产：		
货币资金	2,712,924,397.05	3,885,757,157.90
结算备付金		
拆出资金		
交易性金融资产	186,178,494.68	209,512,799.50
衍生金融资产		
应收票据	48,884,233.97	151,782,888.23
应收账款	2,022,934,569.87	1,980,547,960.73
应收款项融资	287,518,770.39	212,488,638.22
预付款项	70,054,212.70	66,395,071.94
应收保费		
应收分保账款		
应收分保合同准备金		
其他应收款	56,209,922.13	45,634,946.09
其中：应收利息		
应收股利		
买入返售金融资产		
存货	2,178,057,767.97	2,213,180,081.23
其中：数据资源		
合同资产		
持有待售资产		
一年内到期的非流动资产	10,046,583.33	

其他流动资产	119,040,560.76	70,964,729.72
流动资产合计	7,691,849,512.85	8,836,264,273.56
非流动资产：		
发放贷款和垫款		
债权投资		
其他债权投资		
长期应收款		
长期股权投资	8,346,495.85	6,500,524.24
其他权益工具投资	15,438,240.26	13,261,919.05
其他非流动金融资产		
投资性房地产		
固定资产	2,293,883,926.81	1,709,515,814.69
在建工程	777,731,129.52	764,430,030.92
生产性生物资产		
油气资产		
使用权资产	6,688,182.99	14,920,181.14
无形资产	264,954,594.66	217,119,754.56
其中：数据资源		
开发支出		
其中：数据资源		
商誉	64,433,072.71	
长期待摊费用	4,395,338.92	2,982,415.70
递延所得税资产	3,775,002.13	560,601.41
其他非流动资产	1,165,816,177.17	260,398,777.38
非流动资产合计	4,605,462,161.02	2,989,690,019.09
资产总计	12,297,311,673.87	11,825,954,292.65
流动负债：		
短期借款	257,950,064.98	400,881,981.59
向中央银行借款		
拆入资金		
交易性金融负债		
衍生金融负债		
应付票据	2,678,277,980.97	2,358,559,328.30
应付账款	380,053,239.81	551,030,662.37
预收款项		
合同负债	39,784,533.02	287,707,202.61
卖出回购金融资产款		
吸收存款及同业存放		
代理买卖证券款		
代理承销证券款		
应付职工薪酬	79,084,353.34	78,342,080.46
应交税费	27,165,601.51	19,260,861.91

其他应付款	291,168,061.20	274,267,454.76
其中：应付利息		
应付股利		5,610.00
应付手续费及佣金		
应付分保账款		
持有待售负债		
一年内到期的非流动负债	326,677,558.38	7,472,376.64
其他流动负债	6,054,990.58	5,972,808.37
流动负债合计	4,086,216,383.79	3,983,494,757.01
非流动负债：		
保险合同准备金		
长期借款	782,999,986.07	544,211,924.24
应付债券		
其中：优先股		
永续债		
租赁负债	3,327,729.94	9,054,113.45
长期应付款		
长期应付职工薪酬		
预计负债		
递延收益	250,253,626.19	201,898,765.35
递延所得税负债	57,065,728.32	50,142,476.13
其他非流动负债		
非流动负债合计	1,093,647,070.52	805,307,279.17
负债合计	5,179,863,454.31	4,788,802,036.18
所有者权益：		
股本	1,372,131,923.00	1,344,771,235.00
其他权益工具		
其中：优先股		
永续债		
资本公积	4,181,025,197.13	4,003,042,860.21
减：库存股	159,999,241.18	160,799,613.58
其他综合收益	-42,492,378.41	5,490,496.91
专项储备		
盈余公积	250,414,692.86	237,169,803.37
一般风险准备		
未分配利润	1,414,952,977.68	1,591,809,950.47
归属于母公司所有者权益合计	7,016,033,171.08	7,021,484,732.38
少数股东权益	101,415,048.48	15,667,524.09
所有者权益合计	7,117,448,219.56	7,037,152,256.47
负债和所有者权益总计	12,297,311,673.87	11,825,954,292.65

法定代表人：蔡报贵　　主管会计工作负责人：谢辉　　会计机构负责人：万伟

2、母公司资产负债表

单位：元

项目	期末余额	期初余额

流动资产：		
货币资金	1,622,824,269.64	2,843,135,012.47
交易性金融资产	148,081,040.00	145,903,620.00
衍生金融资产		
应收票据	37,378,970.98	73,027,743.09
应收账款	2,022,841,598.68	1,696,096,486.26
应收款项融资	275,805,851.22	172,308,392.56
预付款项	58,047,781.65	39,839,209.04
其他应收款	32,314,507.03	18,191,567.80
其中：应收利息		
应收股利		
存货	1,578,885,443.29	1,644,828,799.63
其中：数据资源		
合同资产		
持有待售资产		
一年内到期的非流动资产	10,046,583.33	
其他流动资产	81,767,753.18	46,401,395.98
流动资产合计	5,867,993,799.00	6,679,732,226.83
非流动资产：		
债权投资		
其他债权投资		
长期应收款		
长期股权投资	3,424,742,999.23	2,989,009,402.38
其他权益工具投资		
其他非流动金融资产		
投资性房地产		
固定资产	839,410,493.36	830,531,949.62
在建工程	73,291,231.52	76,663,825.06
生产性生物资产		
油气资产		
使用权资产	420,768.42	556,193.74
无形资产	31,596,582.32	32,340,088.71
其中：数据资源		
开发支出		
其中：数据资源		
商誉		
长期待摊费用		
递延所得税资产		
其他非流动资产	920,317,280.19	164,677,039.38
非流动资产合计	5,289,779,355.04	4,093,778,498.89
资产总计	11,157,773,154.04	10,773,510,725.72

流动负债：		
短期借款	94,733,590.61	397,844,713.21
交易性金融负债		
衍生金融负债		
应付票据	2,240,854,318.10	1,676,074,176.20
应付账款	1,139,369,180.50	739,392,184.82
预收款项		
合同负债	24,022,482.91	270,426,323.22
应付职工薪酬	46,421,799.56	57,968,609.77
应交税费	2,926,023.32	5,527,550.86
其他应付款	67,811,491.29	175,585,270.12
其中：应付利息		
应付股利		5,610.00
持有待售负债		
一年内到期的非流动负债	300,592,321.64	600,413.67
其他流动负债	2,237,029.51	2,519,954.06
流动负债合计	3,918,968,237.44	3,325,939,195.93
非流动负债：		
长期借款	397,500,000.00	500,000,000.00
应付债券		
其中：优先股		
永续债		
租赁负债		130,589.43
长期应付款		
长期应付职工薪酬		
预计负债		
递延收益	87,641,904.01	68,180,292.83
递延所得税负债	45,041,925.01	46,397,814.33
其他非流动负债		
非流动负债合计	530,183,829.02	614,708,696.59
负债合计	4,449,152,066.46	3,940,647,892.52
所有者权益：		
股本	1,372,131,923.00	1,344,771,235.00
其他权益工具		
其中：优先股		
永续债		
资本公积	4,174,682,857.91	4,004,879,439.56
减：库存股	159,999,241.18	160,799,613.58
其他综合收益		
专项储备		
盈余公积	250,414,692.86	237,169,803.37
未分配利润	1,071,390,854.99	1,406,841,968.85
所有者权益合计	6,708,621,087.58	6,832,862,833.20
负债和所有者权益总计	11,157,773,154.04	10,773,510,725.72

3、合并利润表

单位：元

项目	2024 年度	2023 年度
一、营业总收入	6,763,289,140.45	6,687,864,421.33
其中：营业收入	6,763,289,140.45	6,687,864,421.33
利息收入		
已赚保费		
手续费及佣金收入		
二、营业总成本	6,546,519,625.56	6,129,218,615.80
其中：营业成本	6,010,680,227.40	5,612,942,588.68
利息支出		
手续费及佣金支出		
退保金		
赔付支出净额		
提取保险责任合同准备金净额		
保单红利支出		
分保费用		
税金及附加	24,958,974.59	28,348,078.62
销售费用	58,606,360.68	35,081,075.58
管理费用	168,897,787.07	155,923,299.78
研发费用	320,877,189.48	353,884,217.41
财务费用	-37,500,913.66	-56,960,644.27
其中：利息费用	42,779,792.49	48,403,584.83
利息收入	-70,899,710.75	-71,865,481.40
加：其他收益	131,341,701.66	75,468,613.96
投资收益（损失以“—”号填列）	10,685,545.03	1,885,082.64
其中：对联营企业和合营企业的投资收益	1,845,971.61	385,526.00
以摊余成本计量的金融资产终止确认收益		
汇兑收益（损失以“-”号填列）		
净敞口套期收益（损失以“—”号填列）		
公允价值变动收益（损失以“—”号填列）	4,274,874.68	6,828,994.50
信用减值损失（损失以“-”号填列）	1,252,700.08	5,786,033.94
资产减值损失（损失以“-”号填列）	-45,178,639.32	-29,662,391.90
资产处置收益（损失以“-”号填列）	-200,571.48	-148,450.73
三、营业利润（亏损以“—”号填列）	318,945,125.54	618,803,687.94
加：营业外收入	1,491,975.98	1,193,431.43
减：营业外支出	5,510,909.30	3,043,424.17
四、利润总额（亏损总额以“—”号填列）	314,926,192.22	616,953,695.20
减：所得税费用	20,778,535.73	50,075,999.96
五、净利润（净亏损以“—”号填列）	294,147,656.49	566,877,695.24
（一）按经营持续性分类		
1.持续经营净利润（净亏损以“—”号填列）	294,147,656.49	566,877,695.24

2.终止经营净利润（净亏损以“－”号填列）		
（二）按所有权归属分类		
1.归属于母公司股东的净利润	291,043,035.96	563,692,826.17
2.少数股东损益	3,104,620.53	3,184,869.07
六、其他综合收益的税后净额	-48,157,001.99	340,604.24
归属母公司所有者的其他综合收益的税后净额	-47,982,875.32	216,190.41
（一）不能重分类进损益的其他综合收益	845,742.70	-43,866.07
1.重新计量设定受益计划变动额		
2.权益法下不能转损益的其他综合收益		
3.其他权益工具投资公允价值变动	845,742.70	-43,866.07
4.企业自身信用风险公允价值变动		
5.其他		
（二）将重分类进损益的其他综合收益	-48,828,618.02	260,056.48
1.权益法下可转损益的其他综合收益		
2.其他债权投资公允价值变动		
3.金融资产重分类计入其他综合收益的金额		
4.其他债权投资信用减值准备		
5.现金流量套期储备		
6.外币财务报表折算差额	-48,828,618.02	260,056.48
7.其他		
归属于少数股东的其他综合收益的税后净额	-174,126.67	124,413.83
七、综合收益总额	245,990,654.50	567,218,299.48
归属于母公司所有者的综合收益总额	243,060,160.64	563,909,016.58
归属于少数股东的综合收益总额	2,930,493.86	3,309,282.90
八、每股收益		
（一）基本每股收益	0.2200	0.4200
（二）稀释每股收益	0.2200	0.4200

本期发生同一控制下企业合并的，被合并方在合并前实现的净利润为：0.00 元，上期被合并方实现的净利润为：0.00 元。

法定代表人：蔡报贵　　主管会计工作负责人：谢辉　　会计机构负责人：万伟

4、母公司利润表

单位：元

项目	2024 年度	2023 年度
一、营业收入	6,625,866,392.35	6,000,901,989.95
减：营业成本	6,196,617,517.06	5,265,578,382.94
税金及附加	14,408,443.38	21,826,034.80
销售费用	88,811,741.85	45,870,758.57
管理费用	54,510,100.97	84,244,736.94
研发费用	209,273,053.18	258,278,144.18
财务费用	-24,430,181.86	-37,926,269.26
其中：利息费用	33,607,672.19	45,219,636.62
利息收入	-50,664,083.24	-57,167,917.91
加：其他收益	74,829,745.38	24,305,036.90
投资收益（损失以“－”号填列）	5,951,562.94	1,499,556.64
其中：对联营企业和合营企业的投资收益		
以摊余成本计量的金融资产终止确认收益（损失以“-”号填列）		
净敞口套期收益（损失以“－”号填列）		

公允价值变动收益（损失以“－”号填列）	2,177,420.00	3,219,800.00
信用减值损失（损失以“-”号填列）	-1,864,812.72	7,544,790.88
资产减值损失（损失以“-”号填列）	-32,164,390.12	-20,373,240.92
资产处置收益（损失以“-”号填列）	491,273.00	-148,450.73
二、营业利润（亏损以“－”号填列）	136,096,516.25	379,077,694.55
加：营业外收入	1,172,221.89	1,119,881.54
减：营业外支出	3,777,114.28	2,965,701.79
三、利润总额（亏损总额以“－”号填列）	133,491,623.86	377,231,874.30
减：所得税费用	1,042,728.97	24,068,142.49
四、净利润（净亏损以“－”号填列）	132,448,894.89	353,163,731.81
（一）持续经营净利润（净亏损以“－”号填列）	132,448,894.89	353,163,731.81
（二）终止经营净利润（净亏损以“－”号填列）		
五、其他综合收益的税后净额		
（一）不能重分类进损益的其他综合收益		
1.重新计量设定受益计划变动额		
2.权益法下不能转损益的其他综合收益		
3.其他权益工具投资公允价值变动		
4.企业自身信用风险公允价值变动		
5.其他		
（二）将重分类进损益的其他综合收益		
1.权益法下可转损益的其他综合收益		
2.其他债权投资公允价值变动		
3.金融资产重分类计入其他综合收益的金额		
4.其他债权投资信用减值准备		
5.现金流量套期储备		
6.外币财务报表折算差额		
7.其他		
六、综合收益总额	132,448,894.89	353,163,731.81
七、每股收益：		
（一）基本每股收益		
（二）稀释每股收益		

5、合并现金流量表

单位：元

项目	2024 年度	2023 年度
一、经营活动产生的现金流量：		
销售商品、提供劳务收到的现金	7,209,614,883.05	8,208,163,195.43
客户存款和同业存放款项净增加额		
向中央银行借款净增加额		
向其他金融机构拆入资金净增加额		
收到原保险合同保费取得的现金		
收到再保业务现金净额		
保户储金及投资款净增加额		
收取利息、手续费及佣金的现金		
拆入资金净增加额		
回购业务资金净增加额		
代理买卖证券收到的现金净额		
收到的税费返还	139,654,026.32	78,714,268.33

收到其他与经营活动有关的现金	227,414,564.88	242,138,566.55
经营活动现金流入小计	7,576,683,474.25	8,529,016,030.31
购买商品、接受劳务支付的现金	6,126,705,540.79	6,304,904,000.81
客户贷款及垫款净增加额		
存放中央银行和同业款项净增加额		
支付原保险合同赔付款项的现金		
拆出资金净增加额		
支付利息、手续费及佣金的现金		
支付保单红利的现金		
支付给职工以及为职工支付的现金	749,051,229.23	491,889,658.74
支付的各项税费	77,502,001.59	139,219,273.65
支付其他与经营活动有关的现金	115,478,504.46	75,237,391.56
经营活动现金流出小计	7,068,737,276.07	7,011,250,324.76
经营活动产生的现金流量净额	507,946,198.18	1,517,765,705.55
二、投资活动产生的现金流量：		
收回投资收到的现金	554,999,985.00	
取得投资收益收到的现金	6,497,204.98	
处置固定资产、无形资产和其他长期资产收回的现金净额	3,390,637.76	2,835,638.86
处置子公司及其他营业单位收到的现金净额		
收到其他与投资活动有关的现金		
投资活动现金流入小计	564,887,827.74	2,835,638.86
购建固定资产、无形资产和其他长期资产支付的现金	675,102,695.75	805,577,066.34
投资支付的现金	1,551,000,000.00	134,971,722.06
质押贷款净增加额		
取得子公司及其他营业单位支付的现金净额	20,911,646.79	
支付其他与投资活动有关的现金	5,005,035.42	4,333,540.52
投资活动现金流出小计	2,252,019,377.96	944,882,328.92
投资活动产生的现金流量净额	-1,687,131,550.22	-942,046,690.06
三、筹资活动产生的现金流量：		
吸收投资收到的现金	197,530,701.53	42,843,952.03
其中：子公司吸收少数股东投资收到的现金		
取得借款收到的现金	928,180,522.22	1,040,086,031.82
收到其他与筹资活动有关的现金		
筹资活动现金流入小计	1,125,711,223.75	1,082,929,983.85
偿还债务支付的现金	530,905,194.96	1,473,317,694.01
分配股利、利润或偿付利息支付的现金	498,128,458.35	260,625,579.50
其中：子公司支付给少数股东的股利、利润		
支付其他与筹资活动有关的现金	5,109,928.85	164,612,457.05
筹资活动现金流出小计	1,034,143,582.16	1,898,555,730.56
筹资活动产生的现金流量净额	91,567,641.59	-815,625,746.71
四、汇率变动对现金及现金等价物的影响	1,952,022.39	-3,751,599.87
五、现金及现金等价物净增加额	-1,085,665,688.06	-243,658,331.09
加：期初现金及现金等价物余额	3,156,726,124.84	3,400,384,455.93
六、期末现金及现金等价物余额	2,071,060,436.78	3,156,726,124.84

6、母公司现金流量表

单位：元

项目	2024 年度	2023 年度
一、经营活动产生的现金流量：		
销售商品、提供劳务收到的现金	6,425,284,955.34	7,259,468,949.03

收到的税费返还	100,732,293.13	46,309,316.06
收到其他与经营活动有关的现金	97,352,148.55	48,368,542.09
经营活动现金流入小计	6,623,369,397.02	7,354,146,807.18
购买商品、接受劳务支付的现金	5,398,796,476.40	5,586,700,138.56
支付给职工以及为职工支付的现金	479,294,067.03	408,029,034.39
支付的各项税费	28,777,016.36	105,306,277.17
支付其他与经营活动有关的现金	97,787,143.35	69,529,042.75
经营活动现金流出小计	6,004,654,703.14	6,169,564,492.87
经营活动产生的现金流量净额	618,714,693.88	1,184,582,314.31
二、投资活动产生的现金流量：		
收回投资收到的现金		
取得投资收益收到的现金		
处置固定资产、无形资产和其他长期资产收回的现金净额	1,838,393.37	11,444,665.88
处置子公司及其他营业单位收到的现金净额		
收到其他与投资活动有关的现金		100,000,000.00
投资活动现金流入小计	1,838,393.37	111,444,665.88
购建固定资产、无形资产和其他长期资产支付的现金	88,360,771.47	122,822,512.98
投资支付的现金	1,154,000,000.00	855,462,997.18
取得子公司及其他营业单位支付的现金净额	30,830,000.00	
支付其他与投资活动有关的现金	8,000,000.00	104,333,540.52
投资活动现金流出小计	1,281,190,771.47	1,082,619,050.68
投资活动产生的现金流量净额	-1,279,352,378.10	-971,174,384.80
三、筹资活动产生的现金流量：		
吸收投资收到的现金	198,331,073.93	32,843,952.03
取得借款收到的现金	412,527,464.06	964,167,221.40
收到其他与筹资活动有关的现金	110,000,000.00	110,000,000.00
筹资活动现金流入小计	720,858,537.99	1,107,011,173.43
偿还债务支付的现金	518,200,828.80	1,395,012,465.10
分配股利、利润或偿付利息支付的现金	487,614,603.02	257,141,714.19
支付其他与筹资活动有关的现金	221,662,993.60	160,352,739.94
筹资活动现金流出小计	1,227,478,425.42	1,812,506,919.23
筹资活动产生的现金流量净额	-506,619,887.43	-705,495,745.80
四、汇率变动对现金及现金等价物的影响	2,196,454.98	-620,732.95
五、现金及现金等价物净增加额	-1,165,061,116.67	-492,708,549.24
加：期初现金及现金等价物余额	2,339,780,567.02	2,832,489,116.26
六、期末现金及现金等价物余额	1,174,719,450.35	2,339,780,567.02

7、合并所有者权益变动表

本期金额

单位：元

项目	2024 年度														
	归属于母公司所有者权益													少数股东权益	所有者权益合计
	股本	其他权益工具			资本公积	减：库存股	其他综合收益	专项储备	盈余公积	一般风险准备	未分配利润	其他	小计		
		优先股	永续债	其他											
一、上年期末余额	1,344,771,235.00				4,003,042,860.21	160,799,613.58	5,490,496.91		237,169,803.37		1,591,809,950.47		7,021,484,732.38	15,667,524.09	7,037,152,256.47
加：会计政策变更															
前期差错更正															
其他															
二、本年期初余额	1,344,771,235.00				4,003,042,860.21	160,799,613.58	5,490,496.91		237,169,803.37		1,591,809,950.47		7,021,484,732.38	15,667,524.09	7,037,152,256.47
三、本期增减变动金额（减少以“—”号填列）	27,360,688.00				177,982,336.92	-800,372.40	-47,982,875.32		13,244,889.49		-176,856,972.79		-5,451,561.30	85,747,524.39	80,295,963.09
（一）综合收益总额							-47,982,875.32				291,043,035.96		243,060,160.64	2,930,493.86	245,990,654.50
（二）所有者投入和减少资本	27,360,688.00				177,982,336.92	-800,372.40							206,143,397.32	84,602,186.69	290,745,584.01

1．所有者投入的普通股	26,895,200.00				166,114,526.90								193,009,726.90		193,009,726.90
2．其他权益工具持有者投入资本															
3．股份支付计入所有者权益的金额	465,488.00				3,688,891.45	-800,372.40							4,954,751.85		4,954,751.85
4．其他					8,178,918.57								8,178,918.57	84,602,186.69	92,781,105.26
（三）利润分配									13,244,889.49		-467,900,008.75		-454,655,119.26	-1,785,156.16	-456,440,275.42
1．提取盈余公积									13,244,889.49		-13,244,889.49				
2．提取一般风险准备															
3．对所有者（或股东）的分配											-454,655,119.26		-454,655,119.26	-1,785,156.16	-456,440,275.42
4．其他															
（四）所有者权益内部结转															
1．资本公积转增资本（或股本）															
2．盈余公积转增资本（或股本）															
3．盈余公积弥补亏损															
4．设定受															

益计划变动额结转留存收益															
5．其他综合收益结转留存收益															
6．其他															
（五）专项储备															
1．本期提取								14,509,281.27					14,509,281.27		14,509,281.27
2．本期使用								-14,509,281.27					-14,509,281.27		-14,509,281.27
（六）其他															
四、本期期末余额	1,372,131,923.00				4,181,025,197.13	159,999,241.18	-42,492,378.41		250,414,692.86		1,414,952,977.68		7,016,033,171.08	101,415,048.48	7,117,448,219.56

上期金额

单位：元

项目	2023 年度														
	归属于母公司所有者权益													少数股东权益	所有者权益合计
	股本	其他权益工具			资本公积	减：库存股	其他综合收益	专项储备	盈余公积	一般风险准备	未分配利润	其他	小计		
		优先股	永续债	其他											
一、上年期末余额	837,956,198.00				4,474,713,262.18	16,543,191.60	5,274,306.50		201,853,430.19		1,281,596,320.80		6,784,850,326.07	2,924,455.32	6,787,774,781.39
加：会计政策变更															
前期差错更正															

其他															
二、本年期初余额	837,956,198.00				4,474,713,262.18	16,543,191.60	5,274,306.50		201,853,430.19		1,281,596,320.80		6,784,850,326.07	2,924,455.32	6,787,774,781.39
三、本期增减变动金额（减少以“—”号填列）	506,815,037.00				-471,670,401.97	144,256,421.98	216,190.41		35,316,373.18		310,213,629.67		236,634,406.31	12,743,068.77	249,377,475.08
（一）综合收益总额							216,190.41				563,692,826.17		563,909,016.58	3,309,282.90	567,218,299.48
（二）所有者投入和减少资本	3,362,368.00				31,782,267.03	144,256,421.98							-109,111,786.95	10,000,000.00	-99,111,786.95
1．所有者投入的普通股														10,000,000.00	10,000,000.00
2．其他权益工具持有者投入资本															
3．股份支付计入所有者权益的金额	3,362,368.00				31,782,267.03	-15,742,819.20							50,887,454.23		50,887,454.23
4．其他						159,999,241.18							-159,999,241.18		-159,999,241.18
（三）利润分配									35,316,373.18		-253,479,196.50		-218,162,823.32	-566,214.13	-218,729,037.45
1．提取盈余公积									35,316,373.18		-35,316,373.18				
2．提取一般风险准备															
3．对所有者（或股											-218,162,823.32		-218,162,823.32	-566,214.13	-218,729,037.45

东）的分配															
4．其他															
（四）所有者权益内部结转	503,452,669.00				-503,452,669.00										
1．资本公积转增资本（或股本）	503,452,669.00				-503,452,669.00										
2．盈余公积转增资本（或股本）															
3．盈余公积弥补亏损															
4．设定受益计划变动额结转留存收益															
5．其他综合收益结转留存收益															
6．其他															
（五）专项储备															
1．本期提取								12,197,512.41					12,197,512.41		12,197,512.41
2．本期使用								-12,197,512.41					-12,197,512.41		-12,197,512.41
（六）其他															
四、本期期末余额	1,344,771,235.00				4,003,042,860.21	160,799,613.58	5,490,496.91		237,169,803.37		1,591,809,950.47		7,021,484,732.38	15,667,524.09	7,037,152,256.47

8、母公司所有者权益变动表

本期金额

单位：元

项目	2024 年度											
	股本	其他权益工具			资本公积	减：库存股	其他综合收益	专项储备	盈余公积	未分配利润	其他	所有者权益合计
		优先股	永续债	其他								
一、上年期末余额	1,344,771,235.00				4,004,879,439.56	160,799,613.58			237,169,803.37	1,406,841,968.85		6,832,862,833.20
加：会计政策变更												
前期差错更正												
其他												
二、本年期初余额	1,344,771,235.00				4,004,879,439.56	160,799,613.58			237,169,803.37	1,406,841,968.85		6,832,862,833.20
三、本期增减变动金额（减少以“—”号填列）	27,360,688.00				169,803,418.35	-800,372.40			13,244,889.49	-335,451,113.86		-124,241,745.62
（一）综合收益总额										132,448,894.89		132,448,894.89
（二）所有者投入和减少资本	27,360,688.00				169,803,418.35	-800,372.40						197,964,478.75
1．所有者投入的普通股	26,895,200.00				166,114,526.90							193,009,726.90
2．其他权益工具持有												

者投入资本												
3．股份支付计入所有者权益的金额	465,488.00				3,688,891.45	-800,372.40						4,954,751.85
4．其他												
（三）利润分配									13,244,889.49	-467,900,008.75		-454,655,119.26
1．提取盈余公积									13,244,889.49	-13,244,889.49		
2．对所有者（或股东）的分配										-454,655,119.26		-454,655,119.26
3．其他												
（四）所有者权益内部结转												
1．资本公积转增资本（或股本）												
2．盈余公积转增资本（或股本）												
3．盈余公积弥补亏损												
4．设定受益计划变动额结转留存收益												
5．其他综合收益结转留存收益												
6．其他												

（五）专项储备												
1．本期提取								6,985,988.23				6,985,988.23
2．本期使用								-6,985,988.23				-6,985,988.23
（六）其他												
四、本期期末余额	1,372,131,923.00				4,174,682,857.91	159,999,241.18			250,414,692.86	1,071,390,854.99		6,708,621,087.58

上期金额

单位：元

项目	2023 年度											
	股本	其他权益工具			资本公积	减：库存股	其他综合收益	专项储备	盈余公积	未分配利润	其他	所有者权益合计
		优先股	永续债	其他								
一、上年期末余额	837,956,198.00				4,476,549,841.53	16,543,191.60			201,853,430.19	1,307,157,433.54		6,806,973,711.66
加：会计政策变更												
前期差错更正												
其他												
二、本年期初余额	837,956,198.00				4,476,549,841.53	16,543,191.60			201,853,430.19	1,307,157,433.54		6,806,973,711.66
三、本期增减变动金额（减少以“－”号填列）	506,815,037.00				-471,670,401.97	144,256,421.98			35,316,373.18	99,684,535.31		25,889,121.54
（一）综合收益总额										353,163,731.81		353,163,731.81
（二）所有者投入和减少资本	3,362,368.00				31,782,267.03	144,256,421.98						-109,111,786.95
1．所有者投入的普通股												
2．其他权益工具持有者投入资本												
3．股份支付计入所有者权益的金额	3,362,368.00				31,782,267.03	-15,742,819.20						50,887,454.23
4．其他						159,999,241.18						-159,999,241.18
（三）利润分配									35,316,373.18	-253,479,196.50		-218,162,823.32

1．提取盈余公积									35,316,373.18	-35,316,373.18		
2．对所有者（或股东）的分配										-218,162,823.32		-218,162,823.32
3．其他												
（四）所有者权益内部结转	503,452,669.00				-503,452,669.00							
1．资本公积转增资本（或股本）	503,452,669.00				-503,452,669.00							
2．盈余公积转增资本（或股本）												
3．盈余公积弥补亏损												
4．设定受益计划变动额结转留存收益												
5．其他综合收益结转留存收益												
6．其他												
（五）专项储备												
1．本期提取								8,586,129.85				8,586,129.85
2．本期使用								-8,586,129.85				-8,586,129.85
（六）其他												
四、本期期末余额	1,344,771,235.00				4,004,879,439.56	160,799,613.58			237,169,803.37	1,406,841,968.85		6,832,862,833.20

三、公司基本情况

江西金力永磁科技股份有限公司（“本公司”）是一家在中华人民共和国江西省注册的股份有限公司，于2008年8月19日成立。经中国证监会批准，本公司于2018年9月21日在深圳证券交易所上市（股票代码：300748.SZ）。2022年1月14日，本公司在香港联合交易所有限公司（“香港联交所”）主板上市（股票代码：06680.HK）。本公司总部位于江西省赣州市经济技术开发区工业园。

本集团主要经营活动为研发、生产和销售钕铁硼永磁等磁性材料及相关磁组件。

本集团的控股股东为于中华人民共和国成立的江西瑞德创业投资有限公司。最终控股股东为蔡报贵先生、李忻农先生及胡志滨先生，且为一致行动人。

本财务报表已经本公司董事会于2025年3月28日决议批准报出。根据本公司章程，本财务报表将提交股东大会审议。

四、财务报表的编制基础

1、编制基础

本财务报表按照财政部颁布的《企业会计准则——基本准则》以及其后颁布及修订的具体会计准则、解释以及其他相关规定（统称“企业会计准则”）编制。此外，本财务报表还按照《公开发行证券的公司信息披露编报规则第15号——财务报告的一般规定》披露有关财务信息。

2、持续经营

本财务报表以持续经营为基础列报。

五、重要会计政策及会计估计

具体会计政策和会计估计提示：

本集团根据实际生产经营特点制定了具体会计政策和会计估计，主要体现在存货计价方法、固定资产折旧、无形资产摊销、收入确认和计量及金融资产减值等。

1、遵循企业会计准则的声明

本财务报表符合企业会计准则的要求，真实、完整地反映了本公司及本集团于2024年12月31日的财务状况以及2024年度的经营成果和现金流量。

2、会计期间

本集团会计年度采用公历年度，即每年自1月1日起至12月31日止。

3、营业周期

本集团的营业周期为12个月。

4、记账本位币

本公司记账本位币和编制本财务报表所采用的货币均为人民币。除有特别说明外，均以人民币元为单位表示。

本集团下属子公司及联营企业，根据其经营所处的主要经济环境自行决定其记账本位币，编制财务报表时折算为人民币。

5、重要性标准确定方法和选择依据

☑适用 □不适用

项目	重要性标准
重要的单项计提坏账准备的应收款项	金额大于 1,000 万元
重要的在建工程	金额大于 3,000 万元
重要的账龄超过一年或逾期的应付账款	金额大于 1,000 万元
重要的账龄超过一年或逾期的其他应付款	金额大于 1,000 万元
存在重要少数股东权益的非全资子公司	少数股东权益金额大于股东权益总额的 0.5%
重要的联营企业	金额大于 3,000 万元
重要的承诺事项	单项承诺事项金额大于股东权益总额的 0.5%
重要的或有事项	单项或有事项金额大于股东权益总额的 0.5%

6、控制的判断标准和合并财务报表的编制方法

参与合并的企业在合并前后不受同一方或相同的多方最终控制的，为非同一控制下企业合并。非同一控制下企业合并中所取得的被购买方可辨认资产、负债及或有负债在收购日以公允价值计量。合并成本大于合并中取得的被购买方可辨认净资产公允价值份额的差额，确认为商誉，并以成本减去累计减值损失进行后续计量。合并成本小于合并中取得的被购买方可辨认净资产公允价值份额的，对取得的被购买方各项可辨认资产、负债及或有负债的公允价值以及合并成本的计量进行复核，复核后合并成本仍小于合并中取得的被购买方可辨认净资产公允价值份额的，其差额计入当期损益。

合并财务报表的合并范围以控制为基础确定，包括本公司及全部子公司的财务报表。子公司，是指被本公司控制的主体（含企业、被投资单位中可分割的部分，以及本公司所控制的结构化主体等）。当且仅当投资方具备下列三要素时，投资方能够控制被投资方：投资方拥有对被投资方的权力；因参与被投资方的相关活动而享有可变回报；有能力运用对被投资方的权力影响其回报金额。

本集团内部各公司之间的所有交易产生的资产、负债、权益、收入、费用和现金流量于合并时全额抵销。

子公司少数股东分担的当期亏损超过了少数股东在该子公司期初股东权益中所享有的份额的，其余额仍冲减少数股东权益。

对于通过非同一控制下企业合并取得的子公司，被购买方的经营成果和现金流量自本集团取得控制权之日起纳入合并财务报表，直至本集团对其控制权终止。在编制合并财务报表时，以购买日确定的各项可辨认资产、负债及或有负债的公允价值为基础对子公司的财务报表进行调整。

如果相关事实和情况的变化导致对控制要素中的一项或多项发生变化的，本集团重新评估是否控制被投资方。

不丧失控制权情况下，少数股东权益发生变化作为权益性交易。

7、现金及现金等价物的确定标准

现金，是指本集团的库存现金以及可以随时用于支付的存款；现金等价物，是指本集团持有的期限短、流动性强、易于转换为已知金额的现金、价值变动风险很小的投资。

8、外币业务和外币报表折算

本集团对于发生的外币交易，将外币金额折算为记账本位币金额。

外币交易在初始确认时，采用交易发生日的即期汇率将外币金额折算为记账本位币金额。于资产负债表日，对于外币货币性项目采用资产负债表日即期汇率折算。由此产生的结算和货币性项目折算差额，除属于与购建符合资本化条件的资产相关的外币专门借款产生的差额按照借款费用资本化的原则处理之外，均计入当期损益。以历史成本计量的外币非货币

性项目，仍采用初始确认时所采用的汇率折算，不改变其记账本位币金额。以公允价值计量的外币非货币性项目，采用公允价值确定日的即期汇率折算，由此产生的差额根据非货币性项目的性质计入当期损益或其他综合收益。

对于境外经营，本集团在编制财务报表时将其记账本位币折算为人民币：对资产负债表中的资产和负债项目，采用资产负债表日的即期汇率折算，股东权益项目除“未分配利润”项目外，其他项目采用发生时的即期汇率折算；利润表中的收入和费用项目，采用交易发生当期平均汇率（除非汇率波动使得采用该汇率折算不适当，则采用交易发生日的即期汇率折算）折算。按照上述折算产生的外币财务报表折算差额，确认为其他综合收益。处置境外经营时，将与该境外经营相关的其他综合收益转入处置当期损益，部分处置的按处置比例计算。

外币现金流量及境外子公司的现金流量，采用现金流量发生当期平均汇率（除非汇率波动使得采用该汇率折算不适当，则采用现金流量发生日的即期汇率折算）折算。汇率变动对现金的影响额作为调节项目，在现金流量表中单独列报。

9、金融工具

金融工具，是指形成一个企业的金融资产，并形成其他单位的金融负债或权益工具的合同。

金融工具的确认和终止确认

本集团于成为金融工具合同的一方时确认一项金融资产或金融负债。

满足下列条件的，终止确认金融资产（或金融资产的一部分，或一组类似金融资产的一部分），即将之前确认的金融资产从资产负债表中予以转出：

（1） 收取金融资产现金流量的权利届满；

（2） 转移了收取金融资产现金流量的权利，或在“过手协议”下承担了及时将收取的现金流量全额支付给第三方的义务；并且实质上转让了金融资产所有权上几乎所有的风险和报酬，或者虽然实质上既没有转移也没有保留金融资产所有权上几乎所有的风险和报酬，但放弃了对该金融资产的控制。

如果金融负债的责任已履行、撤销或届满，则对金融负债进行终止确认。如果现有金融负债被同一债权人以实质上几乎完全不同条款的另一金融负债所取代，或现有负债的条款几乎全部被实质性修改，则此类替换或修改作为终止确认原负债和确认新负债处理，差额计入当期损益。

以常规方式买卖金融资产，按交易日会计进行确认和终止确认。以常规方式买卖金融资产，是指按照合同规定购买或出售金融资产，并且该合同条款规定，根据通常由在法规或市场惯例所确定的时间安排来交付金融资产。交易日，是指本集团承诺买入或卖出金融资产的日期。

金融资产分类和计量

本集团的金融资产于初始确认时根据本集团管理金融资产的业务模式和金融资产的合同现金流量特征分类为：以摊余成本计量的金融资产、以公允价值计量且其变动计入其他综合收益的金融资产、以公允价值计量且其变动计入当期损益的金融资产。当且仅当本集团改变管理金融资产的业务模式时，才对所有受影响的相关金融资产进行重分类。

金融资产在初始确认时以公允价值计量，但是因销售商品或提供服务等产生的应收账款或应收票据未包含重大融资成分或不考虑不超过一年的融资成分的，按照交易价格进行初始计量。

对于以公允价值计量且其变动计入当期损益的金融资产，相关交易费用直接计入当期损益，其他类别的金融资产相关交易费用计入其初始确认金额。

金融资产的后续计量取决于其分类：

以摊余成本计量的债务工具投资

金融资产同时符合下列条件的，分类为以摊余成本计量的金融资产：管理该金融资产的业务模式是以收取合同现金流量为目标；该金融资产的合同条款规定，在特定日期产生的现金流量仅为对本金和以未偿付本金金额为基础的利息的支付。此类金融资产采用实际利率法确认利息收入，其终止确认、修改或减值产生的利得或损失，均计入当期损益。

以公允价值计量且其变动计入其他综合收益的债务工具投资

金融资产同时符合下列条件的，分类为以公允价值计量且其变动计入其他综合收益的金融资产：本集团管理该金融资产的业务模式是既以收取合同现金流量为目标又以出售金融资产为目标；该金融资产的合同条款规定，在特定日期产生的现金流量仅为对本金和以未偿付本金金额为基础的利息的支付。此类金融资产采用实际利率法确认利息收入。除利息收

入、减值损失及汇兑差额确认为当期损益外，其余公允价值变动计入其他综合收益。当金融资产终止确认时，之前计入其他综合收益的累计利得或损失从其他综合收益转出，计入当期损益。

以公允价值计量且其变动计入其他综合收益的权益工具投资

本集团不可撤销地选择将部分非交易性权益工具投资指定为以公允价值计量且其变动计入其他综合收益的金融资产，仅将相关股利收入（明确作为投资成本部分收回的股利收入除外）计入当期损益，公允价值的后续变动计入其他综合收益，不需计提减值准备。当金融资产终止确认时，之前计入其他综合收益的累计利得或损失从其他综合收益转出，计入留存收益。

以公允价值计量且其变动计入当期损益的金融资产

上述以摊余成本计量的金融资产和以公允价值计量且其变动计入其他综合收益的金融资产之外的金融资产，分类为以公允价值计量且其变动计入当期损益的金融资产。对于此类金融资产，采用公允价值进行后续计量，所有公允价值变动计入当期损益。

按照上述条件，本集团指定的这类金融资产主要包括本集团认购的理财产品及非上市权益工具投资等。

金融负债分类和计量

除了签发的由于金融资产转移不符合终止确认条件或继续涉入被转移金融资产所形成的金融负债以外，本集团的金融负债于初始确认时分类为：以摊余成本计量的金融负债。以摊余成本计量的金融负债的相关交易费用计入其初始确认金额。

金融负债的后续计量取决于其分类：

以摊余成本计量的金融负债

对于此类金融负债，采用实际利率法，按照摊余成本进行后续计量。

金融工具减值

预期信用损失的确定方法及会计处理方法

本集团以预期信用损失为基础，对以摊余成本计量的金融资产、以公允价值计量且其变动计入其他综合收益的债务工具投资进行减值处理并确认损失准备。

对于不含重大融资成分的应收款项以及合同资产，本集团运用简化计量方法，按照相当于整个存续期内的预期信用损失金额计量损失准备。

除上述采用简化计量方法以外的金融资产，本集团在每个资产负债表日评估其信用风险自初始确认后是否已经显著增加，如果信用风险自初始确认后未显著增加，处于第一阶段，本集团按照相当于未来12个月内预期信用损失的金额计量损失准备，并按照账面余额和实际利率计算利息收入；如果信用风险自初始确认后已显著增加但尚未发生信用减值的，处于第二阶段，本集团按照相当于整个存续期内预期信用损失的金额计量损失准备，并按照账面余额和实际利率计算利息收入；如果初始确认后发生信用减值的，处于第三阶段，本集团按照相当于整个存续期内预期信用损失的金额计量损失准备，并按照摊余成本和实际利率计算利息收入。对于资产负债表日只具有较低信用风险的金融工具，本集团假设其信用风险自初始确认后未显著增加。

关于本集团对信用风险显著增加判断标准、已发生信用减值资产的定义等披露参见附注十一、1。

本集团计量金融工具预期信用损失的方法反映的因素包括：通过评价一系列可能的结果而确定的无偏概率加权平均金额、货币时间价值，以及在资产负债表日无须付出不必要的额外成本或努力即可获得的有关过去事项、当前状况以及未来经济状况预测的合理且有依据的信息。

按照信用风险特征组合计提减值准备的组合类别及确定依据

本集团考虑了不同客户的信用风险特征，以共同风险特征为依据，以账龄组合为基础评估以摊余成本计量的金融工具的预期信用损失，本集团根据发票日期计算账龄。除前述组合评估预期信用损失的金融工具外，本集团单项评估其预期信用损失。

基于账龄确认信用风险特征组合的账龄计算方法

本集团根据开票日期确定账龄。

按照单项计提坏账减值准备的单项计提判断标准

若某一对手方信用风险特征与组合中其他对手方显著不同，对应收该对手方款项按照单项计提损失准备。

减值准备的核销

当本集团不再合理预期能够全部或部分收回金融资产合同现金流量时，本集团直接减记该金融资产的账面余额。

金融工具抵销

同时满足下列条件的，金融资产和金融负债以相互抵销后的净额在资产负债表内列示：具有抵销已确认金额的法定权利，且该种法定权利是当前可执行的；计划以净额结算，或同时变现该金融资产和清偿该金融负债。

金融资产转移

本集团已将金融资产所有权上几乎所有的风险和报酬转移给转入方的，终止确认该金融资产；保留了金融资产所有权上几乎所有的风险和报酬的，不终止确认该金融资产。

本集团既没有转移也没有保留金融资产所有权上几乎所有的风险和报酬的，分别下列情况处理：放弃了对该金融资产控制的，终止确认该金融资产并确认产生的资产和负债；未放弃对该金融资产控制的，按照其继续涉入所转移金融资产的程度确认有关金融资产，并相应确认有关负债。

通过对所转移金融资产提供财务担保方式继续涉入的，按照金融资产的账面价值和财务担保金额两者之中的较低者，确认继续涉入形成的资产。财务担保金额，是指所收到的对价中，将被要求偿还的最高金额。

指定为以公允价值计量且其变动计入其他综合收益的金融资产的标准

本集团不可撤销地选择将部分非交易性权益工具投资指定为以公允价值计量且其变动计入其他综合收益的金融资产，金融资产满足下列条件之一的，表明企业持有该金融资产是交易性的：取得相关金融资产的目的，主要是为了近期出售或回购；相关金融资产在初始确认时属于集中管理的可辨认金融工具组合的一部分，且有客观证据表明近期实际存在短期获利模式，在这种情况下，即使组合中有某个组成项目持有的期限稍长也不受影响，其中“金融工具组合”指金融资产组合、金融负债组合或金融资产和金融负债组合；相关金融资产或金融负债属于衍生工具。只有不符合上述条件的权益工具投资才可以指定为以公允价值计量且其变动计入其他综合收益的金融资产。

10、存货

存货包括原材料、在产品、库存商品。

存货按照成本进行初始计量。存货成本包括采购成本、加工成本和其他成本。发出存货，采用加权平均法确定其实际成本。周转材料包括低值易耗品和包装物等，低值易耗品和包装物采用一次转销法进行摊销。

存货的盘存制度采用永续盘存制。

于资产负债表日，存货按照成本与可变现净值孰低计量，对成本高于可变现净值的，计提存货跌价准备，计入当期损益。可变现净值，是指在日常活动中，存货的估计售价减去至完工时估计将要发生的成本、估计的销售费用以及相关税费后的金额。计提存货跌价准备时，按各项存货的具体类别计提。与在同一地区生产和销售的产品系列相关、具有相同或类似最终用途或目的，且难以与其他项目分开计量的存货，合并计提存货跌价准备。

11、长期股权投资

长期股权投资包括对子公司和联营企业的权益性投资。

长期股权投资在取得时以初始投资成本进行初始计量。通过同一控制下企业合并取得的长期股权投资，以合并日取得被合并方所有者权益在最终控制方合并财务报表中的账面价值的份额作为初始投资成本；初始投资成本与合并对价账面价值之间差额，调整资本公积（不足冲减的，冲减留存收益）。通过非同一控制下企业合并取得的长期股权投资，以合并成本作为初始投资成本（通过多次交易分步实现非同一控制下企业合并的，以购买日之前所持被购买方的股权投资的账面价值与购买日新增投资成本之和作为初始投资成本）除企业合并形成的长期股权投资以外方式取得的长期股权投资，按照下列方法确定初始投资成本：支付现金取得的，以实际支付的购买价款及与取得长期股权投资直接相关的费用、税金及其他必要支出作为初始投资成本；发行权益性证券取得的，以发行权益性证券的公允价值作为初始投资成本。

本公司能够对被投资单位实施控制的长期股权投资，在本公司个别财务报表中采用成本法核算。控制，是指拥有对被投资方的权力，通过参与被投资方的相关活动而享有可变回报，并且有能力运用对被投资方的权力影响回报金额。

采用成本法时，长期股权投资按初始投资成本计价。追加或收回投资的，调整长期股权投资的成本。被投资单位宣告分派的现金股利或利润，确认为当期投资收益。

本集团对被投资单位具有共同控制或重大影响的，长期股权投资采用权益法核算。共同控制，是指按照相关约定对某项安排所共有的控制，并且该安排的相关活动必须经过分享控制权的参与方一致同意后才能决策。重大影响，是指对被投资单位的财务和经营政策有参与决策的权力，但并不能够控制或者与其他方一起共同控制这些政策的制定。

采用权益法时，长期股权投资的初始投资成本大于投资时应享有被投资单位可辨认净资产公允价值份额的，归入长期股权投资的初始投资成本；长期股权投资的初始投资成本小于投资时应享有被投资单位可辨认净资产公允价值份额的，其差额计入当期损益，同时调整长期股权投资的成本。

采用权益法时，取得长期股权投资后，按照应享有或应分担的被投资单位实现的净损益和其他综合收益的份额，分别确认投资损益和其他综合收益并调整长期股权投资的账面价值。在确认应享有被投资单位净损益的份额时，以取得投资时被投资单位可辨认资产等的公允价值为基础，按照本集团的会计政策及会计期间，并抵销与联营企业及合营企业之间发生的内部交易损益按照应享有的比例计算归属于投资方的部分（但内部交易损失属于资产减值损失的，应全额确认），对被投资单位的净利润进行调整后确认，但投出或出售的资产构成业务的除外。按照被投资单位宣告分派的利润或现金股利计算应享有的部分，相应减少长期股权投资的账面价值。本集团确认被投资单位发生的净亏损，以长期股权投资的账面价值以及其他实质上构成对被投资单位净投资的长期权益减记至零为限，本集团负有承担额外损失义务的除外。对于被投资单位除净损益、其他综合收益和利润分配以外股东权益的其他变动，调整长期股权投资的账面价值并计入股东权益。

12、固定资产

（1） 确认条件

固定资产仅在与其有关的经济利益很可能流入本集团，且其成本能够可靠地计量时才予以确认。与固定资产有关的后续支出，符合该确认条件的，计入固定资产成本，并终止确认被替换部分的账面价值；否则，在发生时按照受益对象计入当期损益或相关资产成本。

固定资产按照成本进行初始计量。购置固定资产的成本包括购买价款、相关税费、使固定资产达到预定可使用状态前所发生的可直接归属于该项资产的其他支出。

（2） 折旧方法

类别	折旧方法	折旧年限	残值率（%）	年折旧率（%）
房屋及建筑物	年限平均法	20-40 年	5.00	2.37-4.75
机器设备	年限平均法	5-10 年	5.00	9.50-19.00
运输工具	年限平均法	4-6 年	5.00	15.83-23.75
器具工具家具	年限平均法	5-10 年	5.00	9.50-19.00
电子设备	年限平均法	3-6 年	5.00	15.83-31.67

固定资产的各组成部分具有不同使用寿命或以不同方式为企业提供经济利益的，适用不同折旧率。

土地类固定资产指本公司的子公司JL MAG MEXICO, S.A. DE C.V.持有的土地，由于拥有永久所有权，所以不计提折旧。按《企业会计准则》规定，本集团将持有的位于中国大陆境内以外永久土地所有权分类为固定资产，且不计提折旧。

本集团至少于每年年度终了，对固定资产的使用寿命、预计净残值和折旧方法进行复核，必要时进行调整。

13、在建工程

在建工程成本按实际工程支出确定，包括在建期间发生的各项必要工程支出、工程达到预定可使用状态前的应予资本化的借款费用以及其他相关费用等。

在建工程在达到预定可使用状态时转入固定资产标准如下：

项目	结转固定资产的标准

房屋及建筑物	实际开始使用
机器设备	达到设计要求并完成试生产
器具工具家具	达到设计要求并完成试生产
运输工具	实际开始使用
电子设备	完成安装调试

14、借款费用

可直接归属于符合资本化条件的资产的购建或者生产的借款费用，予以资本化，其他借款费用计入当期损益。

当资本支出和借款费用已经发生，且为使资产达到预定可使用或可销售状态所必要的购建或生产活动已经开始时，借款费用开始资本化。

购建或者生产符合资本化条件的资产达到预定可使用或者可销售状态时，借款费用停止资本化。之后发生的借款费用计入当期损益。

在资本化期间内，每一会计期间的利息资本化金额，按照下列方法确定：专门借款以当期实际发生的利息费用，减去暂时性的存款利息收入或投资收益后的金额确定；占用的一般借款，根据累计资产支出超过专门借款部分的资产支出加权平均数乘以所占用一般借款的加权平均利率计算确定。

符合资本化条件的资产在购建或者生产过程中，发生除达到预定可使用或者可销售状态必要的程序之外的非正常中断、且中断时间连续超过3个月的，暂停借款费用的资本化。在中断期间发生的借款费用确认为费用，计入当期损益，直至资产的购建或者生产活动重新开始。

15、无形资产

（1） 使用寿命及其确定依据、估计情况、摊销方法或复核程序

无形资产在使用寿命内采用直线法摊销，使用寿命如下：

项目	使用寿命	确定依据
土地使用权	50 年	土地使用权期限
软件	5-10 年	软件使用期限
非专利技术	5-10 年	结合产品生命周期预计使用年限
专利权	5 年	结合产品生命周期预计使用年限

（2） 研发支出的归集范围及相关会计处理方法

本集团将内部研究开发项目的支出，区分为研究阶段支出和开发阶段支出。研究阶段的支出，于发生时计入当期损益。开发阶段的支出，只有在同时满足下列条件时，才能予以资本化，即：完成该无形资产以使其能够使用或出售在技术上具有可行性；具有完成该无形资产并使用或出售的意图；无形资产产生经济利益的方式，包括能够证明运用该无形资产生产的产品存在市场或无形资产自身存在市场，无形资产将在内部使用的，能够证明其有用性；有足够的技术、财务资源和其他资源支持，以完成该无形资产的开发，并有能力使用或出售该无形资产；归属于该无形资产开发阶段的支出能够可靠地计量。不满足上述条件的开发支出，于发生时计入当期损益。

研发人员和研发投入的认定要求如下：

研发人员认定

研发人员指直接从事研发活动的人员以及与研发活动密切相关的管理人员和直接服务人员。主要包括：在研发部门及相关职能部门中直接从事研发项目的专业人员；具有相关技术知识和经验，在专业人员指导下参与研发活动的技术人员；参与研发活动的技工等。

研发投入认定

研发投入为企业研发活动直接相关的支出，通常包括研发人员职工薪酬、直接投入费用、折旧费用与长期待摊费用、设计费用、装备调试费、无形资产摊销费用、委托外部研究开发费用、其他费用等。研发投入的归集和计算以相关资源实际投入研发活动为前提。本期研发投入的计算口径为本期费用化的研发费用与本期资本化的开发支出之和。

16、长期资产减值

对除存货及金融资产外的资产减值，按以下方法确定：于资产负债表日判断资产是否存在可能发生减值的迹象，存在减值迹象的，本集团将估计其可收回金额，进行减值测试；对因企业合并所形成的商誉、使用寿命不确定的无形资产和尚未达到可使用状态的无形资产，无论是否存在减值迹象，至少于每年末进行减值测试。

可收回金额根据资产的公允价值减去处置费用后的净额与资产预计未来现金流量的现值两者之间较高者确定。本集团以单项资产为基础估计其可收回金额；难以对单项资产的可收回金额进行估计的，以该资产所属的资产组为基础确定资产组的可收回金额。资产组的认定，以资产组产生的主要现金流入是否独立于其他资产或者资产组的现金流入为依据。

当资产或者资产组的可收回金额低于其账面价值时，本集团将其账面价值减记至可收回金额，减记的金额计入当期损益，同时计提相应的资产减值准备。

就商誉的减值测试而言，对于商誉的账面价值，自购买日起按照合理的方法分摊至相关的资产组或者资产组组合。相关的资产组或者资产组组合，是能够从企业合并的协同效应中受益的资产组或者资产组组合，且不大于本集团确定的经营分部。

比较其包含商誉的资产组或者资产组组合的账面价值与可收回金额，如可收回金额低于账面价值的，减值损失金额首先抵减分摊至资产组或者资产组组合中商誉的账面价值，再根据资产组或者资产组组合中除商誉之外的其他各项资产的账面价值所占比重，按比例抵减其他各项资产的账面价值。

上述资产减值损失一经确认，在以后会计期间不再转回。

17、长期待摊费用

长期待摊费用采用直线法摊销，摊销期如下：

项目	摊销期
租入资产改良支出	3-6年
其他超过一年的待摊费用	3年

18、合同负债

本集团根据履行履约义务与客户付款之间的关系在资产负债表中列示合同负债。

在向客户转让商品或服务之前，已收客户对价或取得无条件收取对价权利而应向客户转让商品或服务的义务，确认为合同负债。

19、职工薪酬

（1） 短期薪酬的会计处理方法

职工薪酬，是指本集团为获得职工提供的服务或解除劳动关系而给予的除股份支付以外各种形式的报酬或补偿。职工薪酬包括短期薪酬、离职后福利、辞退福利和其他长期职工福利。

在职工提供服务的会计期间，将实际发生的短期薪酬确认为负债，并计入当期损益或相关资产成本。

（2） 离职后福利的会计处理方法

本集团的职工参加由当地政府管理的养老保险和失业保险，相应支出在发生时计入相关资产成本或当期损益。

（3） 辞退福利的会计处理方法

本集团向职工提供辞退福利的，在下列两者孰早日确认辞退福利产生的职工薪酬负债，并计入当期损益：企业不能单方面撤回因解除劳动关系计划或裁减建议所提供的辞退福利时；企业确认与涉及支付辞退福利的重组相关的成本或费用时。

20、股份支付

本集团的股份支付是以权益结算的股份支付，包括第一类限制性股票和第二类限制性股票。以权益结算的股份支付，是指本集团为获取服务以股份或其他权益工具作为对价进行结算的交易。

以权益结算的股份支付换取职工提供服务的，以授予职工权益工具的公允价值计量。授予后立即可行权的，在授予日按照公允价值计入相关成本或费用，相应增加资本公积；完成等待期内的服务或达到规定业绩条件才可行权的，在等待期内每个资产负债表日，以对可行权权益工具数量的最佳估计为基础，按照授予日的公允价值，将当期取得的服务计入相关成本或费用，相应增加资本公积。第一类限制性股票的公允价值采用授予日股价确定，第二类限制性股票的公允价值采用布莱克-斯科尔斯模型确定，参见附注十四。

在满足业绩条件和服务期限条件的期间，应确认以权益结算的限制性股票的股权激励费用，并相应增加资本公积。可行权日之前，于每个资产负债表日为以权益结算的股份支付确认的累计金额反映了等待期已届满的部分以及本集团对最终可行权的权益工具数量的最佳估计。

如果修改了以权益结算的股份支付的条款，至少按照未修改条款的情况确认取得的服务。此外，增加所授予权益工具公允价值的修改，或在修改日对职工有利的变更，均确认取得服务的增加。

如果取消了以权益结算的股份支付，则于取消日作为加速行权处理，立即确认尚未确认的金额。职工或其他方能够选择满足非可行权条件但在等待期内未满足的，作为取消以权益结算的股份支付处理。但是，如果授予新的权益工具，并在新权益工具授予日认定所授予的新权益工具是用于替代被取消的权益工具的，则以与处理原权益工具条款和条件修改相同的方式，对所授予的替代权益工具进行处理。

21、收入

按照业务类型披露收入确认和计量所采用的会计政策

本集团在履行了合同中的履约义务，即在客户取得相关商品或服务控制权时确认收入。取得相关商品或服务的控制权，是指能够主导该商品的使用或该服务的提供并从中获得几乎全部的经济利益。

销售商品合同

本集团通过向客户转让钕铁硼磁性材料商品履行履约义务，在综合考虑了下列因素的基础上，以客户取得相关商品控制权时点确认收入：取得商品的现时收款权利、商品所有权上的主要风险和报酬的转移、商品的法定所有权的转移、商品实物资产的转移、客户接受该商品。本公司确认收入的具体方法如下：

常规销售收入确认标准：公司在将产品运送至双方约定地点，按照合同要求验收合格并取得客户签收单时确认收入。

寄售模式收入确认标准：公司将产品运送至客户指定地点，按照合同要求验收合格，客户领用后，公司在收到客户对账单时确认收入。

出口产品收入确认标准（FOB模式）：公司在将产品运送至双方约定的港口，并按照约定办妥报关手续且货物离岸后确认收入。

同类业务采用不同经营模式涉及不同收入确认方式及计量方法的情况

22、政府补助

政府补助在能够满足其所附的条件并且能够收到时，予以确认。政府补助为货币性资产的，按照收到或应收的金额计量。政府补助为非货币性资产的，按照公允价值计量；公允价值不能可靠取得的，按照名义金额计量。

政府文件规定用于购建或以其他方式形成长期资产的，作为与资产相关的政府补助；政府文件不明确的，以取得该补助必须具备的基本条件为基础进行判断，以购建或其他方式形成长期资产为基本条件的作为与资产相关的政府补助，除此之外的作为与收益相关的政府补助。

与收益相关的政府补助，用于补偿以后期间的相关成本费用或损失的，确认为递延收益，并在确认相关成本费用或损失的期间计入当期损益或冲减相关成本；用于补偿已发生的相关成本费用或损失的，直接计入当期损益或冲减相关成本。

与资产相关的政府补助，冲减相关资产的账面价值；或确认为递延收益，在相关资产使用寿命内按照合理、系统的方法分期计入损益（但按照名义金额计量的政府补助，直接计入当期损益），相关资产在使用寿命结束前被出售、转让、报废或发生毁损的，尚未分配的相关递延收益余额转入资产处置当期的损益。

23、递延所得税资产/递延所得税负债

本集团根据资产与负债于资产负债表日的账面价值与计税基础之间的暂时性差异，以及未作为资产和负债确认但按照税法规定可以确定其计税基础的项目的账面价值与计税基础之间的差额产生的暂时性差异，采用资产负债表债务法计提递延所得税。

各种应纳税暂时性差异均据以确认递延所得税负债，除非：

（1）应纳税暂时性差异是在以下交易中产生的：商誉的初始确认，或者具有以下特征的单项交易中产生的资产或负债的初始确认：该交易不是企业合并、交易发生时既不影响会计利润也不影响应纳税所得额或可抵扣亏损、且初始确认的资产和负债未导致产生等额应纳税暂时性差异和可抵扣暂时性差异；

（2）对于与子公司、合营企业及联营企业投资相关的应纳税暂时性差异，该暂时性差异转回的时间能够控制并且该暂时性差异在可预见的未来很可能不会转回。

对于可抵扣暂时性差异、能够结转以后年度的可抵扣亏损和税款抵减，本集团以很可能取得用来抵扣可抵扣暂时性差异、可抵扣亏损和税款抵减的未来应纳税所得额为限，确认由此产生的递延所得税资产，除非：

（1）可抵扣暂时性差异是在以下单项交易中产生的：该交易不是企业合并、交易发生时既不影响会计利润也不影响应纳税所得额或可抵扣亏损、且初始确认的资产和负债未导致产生等额应纳税暂时性差异和可抵扣暂时性差异；

（2） 对于与子公司、合营企业及联营企业投资相关的可抵扣暂时性差异，暂时性差异在可预见的未来很可能转回且未来很可能获得用来抵扣该暂时性差异的应纳税所得额。

本集团于资产负债表日，对于递延所得税资产和递延所得税负债，依据税法规定，按照预期收回该资产或清偿该负债期间的适用税率计量，并反映资产负债表日预期收回资产或清偿负债方式的所得税影响。

于资产负债表日，本集团对递延所得税资产的账面价值进行复核，如果未来期间很可能无法获得足够的应纳税所得额用以抵扣递延所得税资产的利益，减记递延所得税资产的账面价值。于资产负债表日，本集团重新评估未确认的递延所得税资产，在很可能获得足够的应纳税所得额可供所有或部分递延所得税资产转回的限度内，确认递延所得税资产。

同时满足下列条件时，递延所得税资产和递延所得税负债以抵销后的净额列示：拥有以净额结算当期所得税资产及当期所得税负债的法定权利；递延所得税资产和递延所得税负债是与同一税收征管部门对同一应纳税主体征收的所得税相关或者对不同的纳税主体相关，但在未来每一具有重要性的递延所得税资产和递延所得税负债转回的期间内，涉及的纳税主体意图以净额结算当期所得税资产及当期所得税负债或是同时取得资产、清偿债务。

24、租赁

（1） 作为承租方租赁的会计处理方法

在合同开始日，本集团评估合同是否为租赁或者包含租赁，如果合同中一方让渡了在一定期间内控制一项或多项已识别资产使用的权利以换取对价，则该合同为租赁或者包含租赁。

除了短期租赁和低价值资产租赁，本集团对租赁确认使用权资产和租赁负债。

在租赁期开始日，本集团将其可在租赁期内使用租赁资产的权利确认为使用权资产，按照成本进行初始计量。使用权资产成本包括：租赁负债的初始计量金额；在租赁期开始日或之前支付的租赁付款额（扣除已享受的租赁激励相关金

额）；承租人发生的初始直接费用；承租人为拆卸及移除租赁资产、复原租赁资产所在场地或将租赁资产恢复至租赁条款约定状态预计将发生的成本。本集团因租赁付款额变动重新计量租赁负债的，相应调整使用权资产的账面价值。本集团后续采用年限平均法对使用权资产计提折旧。能够合理确定租赁期届满时取得租赁资产所有权的，本集团在租赁资产剩余使用寿命内计提折旧。无法合理确定租赁期届满时能够取得租赁资产所有权的，本集团在租赁期与租赁资产剩余使用寿命两者孰短的期间内计提折旧。

在租赁期开始日，本集团将尚未支付的租赁付款额的现值确认为租赁负债，短期租赁和低价值资产租赁除外。租赁付款额包括固定付款额及实质固定付款额扣除租赁激励后的金额、取决于指数或比率的可变租赁付款额、根据担保余值预计应支付的款项，还包括购买选择权的行权价格或行使终止租赁选择权需支付的款项，前提是本集团合理确定将行使该选择权或租赁期反映出本集团将行使终止租赁选择权。

未纳入租赁负债计量的可变租赁付款额于实际发生时计入当期损益，但另有规定计入相关资产成本的除外。

当实质固定付款额发生变动、担保余值预计的应付金额发生变化、用于确定租赁付款额的指数或比率发生变动、购买选择权、续租选择权或终止选择权的评估结果或实际行权情况发生变化时，本集团按照变动后的租赁付款额的现值重新计量租赁负债。

本集团将在租赁期开始日，租赁期不超过12个月，且不包含购买选择权的租赁认定为短期租赁；将单项租赁资产为全新资产时价值较低的租赁认定为低价值资产租赁。本集团对短期租赁和低价值资产租赁选择不确认使用权资产和租赁负债。在租赁期内各个期间按照直线法计入相关的资产成本或当期损益。

（2） 作为出租方租赁的会计处理方法

租赁开始日实质上转移了与租赁资产所有权有关的几乎全部风险和报酬的租赁为融资租赁，除此之外的均为经营租赁。本集团作为转租出租人时，基于原租赁产生的使用权资产对转租赁进行分类。合同中同时包含租赁和非租赁部分的，本集团按照各部分单独价格的相对比例分摊合同对价。

25、其他重要的会计政策和会计估计

（1）其他非流动资产

其他非流动资产主要为一年以上到期的大额存单、预付长期资产购置款和槽体物料。稀土萃取槽的正常运转需要投入一定数量的槽体富集物。这些富集物主要包含稀土氧化物，以及将稀土溶液分离至稀土氧化物过程中所必需的酸性物质、磷酸盐及萃取剂。萃取槽底料通常在萃取槽中保有，直至相关萃取设备报废时才被取出出售，公司将其确认为非流动资产。

其他非流动资产之槽体物料按照成本进行初始计量。购置成本包括购买价款及相关税费。槽体物料可恒定使用，出于谨慎性原则，公司在考虑槽体物料残值后，将槽体物料按照所在车间可使用年限直线法摊销。公司至少于每年年度终了，对槽体物料的使用寿命及摊销方法进行复核，必要时进行调整。

（2）回购股份

回购自身权益工具支付的对价和交易费用，减少股东权益。除股份支付之外，发行（含再融资）、回购、出售或注销自身权益工具，作为权益的变动处理。

（3）安全生产费

按照规定提取的安全生产费，计入相关产品的成本或当期损益，同时计入专项储备；使用时区分是否形成固定资产分别进行处理：属于费用性支出的，直接冲减专项储备；形成固定资产的，归集所发生的支出，于达到预定可使用状态时确认固定资产，同时冲减等值专项储备并确认等值累计折旧。

（4）公允价值计量

在财务报表中以公允价值计量或披露的资产和负债，根据对公允价值计量整体而言具有重要意义的最低层次输入值，确定所属的公允价值层次：第一层次输入值，在计量日能够取得的相同资产或负债在活跃市场上未经调整的报价；第二层次输入值，除第一层次输入值外相关资产或负债直接或间接可观察的输入值；第三层次输入值，相关资产或负债的不可观察输入值。

每个资产负债表日，本集团对在财务报表中确认的持续以公允价值计量的资产和负债进行重新评估，以确定是否在公允价值计量层次之间发生转换。

（5）重大会计判断和估计

编制财务报表要求管理层作出判断、估计和假设，这些判断、估计和假设会影响收入、费用、资产和负债的列报金额及其披露，以及资产负债表日或有负债的披露。这些假设和估计的不确定性所导致的结果可能造成对未来受影响的资产或负债的账面金额进行重大调整。

估计的不确定性

以下为于资产负债表日有关未来的关键假设以及估计不确定性的其他关键来源，可能会导致未来会计期间资产和负债账面金额重大调整。

金融工具减值

本集团采用预期信用损失模型对金融工具的减值进行评估，应用预期信用损失模型需要做出重大判断和估计，需考虑所有合理且有依据的信息，包括前瞻性信息。在做出这些判断和估计时，本集团根据历史还款数据结合经济政策、宏观经济指标、行业风险等因素推断债务人信用风险的预期变动。不同的估计可能会影响减值准备的计提，已计提的减值准备可能并不等于未来实际的减值损失金额。

存货跌价准备

于资产负债表日，本集团存货按成本与可变现净值孰低计量，对成本高于可变现净值的，计提存货跌价准备。直接用于出售的存货，以该存货的估计售价减去估计的销售费用和相关税费后的金额确定其可变现净值；需要经过加工的原材料及在产品，本集团建立了跌价准备计算模型，估计将要发生的成本费用，以产成品的估计售价为基础确定其可变现净值。

商誉减值

本集团至少每年测试商誉是否发生减值。这要求对分配了商誉的资产组或者资产组组合的未来现金流量的现值进行预计。对未来现金流量的现值进行预计时，本集团需要预计未来资产组或者资产组组合产生的现金流量，同时选择恰当的折现率确定未来现金流量的现值。详见附注七、17。

26、重要会计政策和会计估计变更

（1） 重要会计政策变更

☑适用 □不适用

单位：元

会计政策变更的内容和原因	受重要影响的报表项目名称	影响金额
关于供应商融资安排的披露	无	无
关于流动负债与非流动负债的划分	无	无
关于保证类质量保证	无	无

关于供应商融资安排的披露

2023 年发布的《企业会计准则解释第 17 号》规定，为了有助于报表使用者评估供应商融资安排对负债、现金流量以及流动性风险敞口的影响，要求对供应商融资安排进行补充披露。该变更对本集团财务报表无影响。

关于流动负债与非流动负债的划分

2023 年发布的《企业会计准则解释第 17 号》规定，在对负债的流动性进行划分时，应考虑本集团在资产负债表日是否有将负债清偿推迟至资产负债表日后一年以上的实质性权利，不受本集团是否行使该权利的主观可能性的影响。该变更对本集团财务报表无影响。

关于保证类质量保证

根据《企业会计准则解释第 18 号》，原列示于“销售费用”的保证类质量保证应列示于“营业成本”。该变更对于本集团财务报表无影响。

（2） 重要会计估计变更

□适用 ☑不适用

（3） 2024 年起首次执行新会计准则调整首次执行当年年初财务报表相关项目情况

□适用 ☑不适用

六、税项

1、主要税种及税率

税种	计税依据	税率
增值税	销售额和适用税率计算的销项税额，抵扣准予抵扣的进项税额后的差额	5%、13%
消费税	不适用	不适用
城市维护建设税	实际缴纳的增值税税额	7%
企业所得税	应纳税所得额	参照披露情况说明
教育费附加	实际缴纳的增值税税额	3%
地方教育费附加	实际缴纳的增值税税额	2%

存在不同企业所得税税率纳税主体的，披露情况说明

纳税主体名称	所得税税率
本集团位于中国香港及其他国家子公司	15%-30%

2、税收优惠

2013年1月10日，财政部、海关总署、国家税务总局发布的《关于赣州市执行西部大开发税收政策问题的通知》(财税[2013]4号)规定，为贯彻落实《国务院关于支持赣南等原中央苏区振兴发展的若干意见》(国发[2012]21号)，准予赣州市执行西部大开发税收政策，自2012年1月1日至2020年12月31日，对设在赣州市的鼓励类产业的内资企业和外商投资企业减按15%的税率征收企业所得税。《关于延期西部大开发企业所得税政策的公告》（2020年第23号），赣州市的鼓励类产业的内资企业和外商投资企业税收优惠政策自2021年1月1日延期至2030年12月31日，本公司符合上述规定的条件，享受企业所得税减按15%征收的优惠税率。

根据《关于发布修订后的《企业所得税优惠政策事项办理办法》的公告》（国家税务总局公告[2018]23号），对于设在西部地区的鼓励类产业企业减按15%的税率征收企业所得税，企业享受优惠事项采取“自行判别、申报享受、相关资料留存备查”的办理方式。金力永磁（包头）科技有限公司符合上述规定的条件，于2021年1月1日到2030年12月31日适用15%的优惠税率。

根据科技部、财政部及国家税务总局关于修订印发《高新技术企业认定管理办法》的通知，对于符合高新技术企业认定标准的企业适用 15%的优惠税率。金力永磁（宁波）科技有限公司符合上述规定的条件，公司于 2024 年 12 月 6 日获得高新技术企业认定，有效期 3 年，于 2024 年 12 月 6 日到 2027 年 12 月 6 日适用 15%的优惠税率。

七、合并财务报表项目注释

1、货币资金

单位：元

项目	期末余额	期初余额

库存现金	117,184.45	127,739.53
银行存款	2,100,943,252.33	3,156,598,385.31
其他货币资金	611,863,960.27	729,031,033.06
合计	2,712,924,397.05	3,885,757,157.90
其中：存放在境外的款项总额	554,320,654.13	157,751,484.22

2、交易性金融资产

单位：元

项目	期末余额	期初余额
以公允价值计量且其变动计入当期损益的金融资产	186,178,494.68	209,512,799.50
其中：		
理财产品	148,081,040.00	145,903,620.00
上市公司股票		63,609,179.50
非上市公司股权	38,097,454.68	
其中：		
合计	186,178,494.68	209,512,799.50

3、应收票据

（1） 应收票据分类列示

单位：元

项目	期末余额	期初余额
银行承兑票据	0.00	0.00
商业承兑票据	48,884,233.97	151,782,888.23
合计	48,884,233.97	151,782,888.23

（2） 按坏账计提方法分类披露

单位：元

类别	期末余额					期初余额				
	账面余额		坏账准备		账面价值	账面余额		坏账准备		账面价值
	金额	比例	金额	计提比例		金额	比例	金额	计提比例	
按单项计提坏账准备的应收票据	0.00	0.00%	0.00	0.00%	0.00	0.00	0.00%	0.00	0.00%	0.00
其中：										
按组合计提坏账准备的应收票据	49,376,883.63	100.00%	492,649.66	1.00%	48,884,233.97	153,316,048.71	100.00%	1,533,160.48	1.00%	151,782,888.23
其中：										
合计	49,376,883	100.00	492,649.66	1.00%	48,884,233.97	153,316,048.7	100.00%	1,533,160.48	1.00%	151,782,888.2

	.63	%				1				3

按组合计提坏账准备：按信用风险特征组合计提坏账准备

单位：元

名称	期末余额		
	账面余额	坏账准备	计提比例
按信用风险特征组合计提坏账准备	49,376,883.63	492,649.66	1.00%
合计	49,376,883.63	492,649.66	

确定该组合依据的说明：

如是按照预期信用损失一般模型计提应收票据坏账准备：

☐适用 ☑不适用

（3） 本期计提、收回或转回的坏账准备情况

本期计提坏账准备情况：

单位：元

类别	期初余额	本期变动金额				期末余额
		计提	收回或转回	核销	其他	
应收票据	1,533,160.48	492,649.66	-1,533,160.48			492,649.66
合计	1,533,160.48	492,649.66	-1,533,160.48			492,649.66

其中本期坏账准备收回或转回金额重要的：

☐适用 ☑不适用

（4） 期末公司已质押的应收票据

单位：元

项目	期末已质押金额
商业承兑票据	37,756,536.34
合计	37,756,536.34

（5） 期末公司已背书或贴现且在资产负债表日尚未到期的应收票据

单位：元

项目	期末终止确认金额	期末未终止确认金额
银行承兑票据	0.00	0.00
商业承兑票据	0.00	0.00
合计	0.00	0.00

4、应收账款

（1） 按账龄披露

单位：元

账龄	期末账面余额	期初账面余额

1 年以内（含 1 年）	2,042,470,890.30	2,000,588,543.01
1 至 2 年	885,457.15	375,135.44
2 至 3 年	24,734.83	
3 年以上	3,792,739.33	3,814,077.03
4 至 5 年		3,814,077.03
5 年以上	3,792,739.33	
合计	2,047,173,821.61	2,004,777,755.48

（2） 按坏账计提方法分类披露

单位：元

类别	期末余额					期初余额				
	账面余额		坏账准备		账面价值	账面余额		坏账准备		账面价值
	金额	比例	金额	计提比例		金额	比例	金额	计提比例	
按单项计提坏账准备的应收账款						328,000.00	0.02%	328,000.00	100.00%	0.00
其中：										
按组合计提坏账准备的应收账款	2,047,173,821.61	100.00%	24,239,251.74	1.18%	2,022,934,569.87	2,004,449,755.48	99.98%	23,901,794.75	1.19%	1,980,547,960.73
其中：										
合计	2,047,173,821.61	100.00%	24,239,251.74	1.18%	2,022,934,569.87	2,004,777,755.48	100.00%	24,229,794.75	1.21%	1,980,547,960.73

按单项计提坏账准备：单个特定客户

单位：元

名称	期初余额		期末余额			
	账面余额	坏账准备	账面余额	坏账准备	计提比例	计提理由
单个特定客户	328,000.00	328,000.00	0.00	0.00		
合计	328,000.00	328,000.00	0.00	0.00		

按组合计提坏账准备：按信用风险特征组合计提坏账准备

单位：元

名称	期末余额		
	账面余额	坏账准备	计提比例
按信用风险特征组合计提坏账准备	2,047,173,821.61	24,239,251.74	1.18%
合计	2,047,173,821.61	24,239,251.74	

确定该组合依据的说明：

如是按照预期信用损失一般模型计提应收账款坏账准备：

☐适用 ☑不适用

（3） 本期计提、收回或转回的坏账准备情况

本期计提坏账准备情况：

单位：元

类别	期初余额	本期变动金额				期末余额
		计提	收回或转回	核销	其他	
应收账款	24,229,794.75	20,504,400.05	-20,509,138.58		14,195.52	24,239,251.74
合计	24,229,794.75	20,504,400.05	-20,509,138.58		14,195.52	24,239,251.74

（4） 按欠款方归集的期末余额前五名的应收账款和合同资产情况

单位：元

单位名称	应收账款期末余额	合同资产期末余额	应收账款和合同资产期末余额	占应收账款和合同资产期末余额合计数的比例	应收账款坏账准备和合同资产减值准备期末余额
客商 D	304,506,826.67		304,506,826.67	14.87%	3,045,068.27
客商 E	114,799,655.11		114,799,655.11	5.61%	1,147,996.55
客商 F	83,222,467.82		83,222,467.82	4.07%	832,224.68
客商 G	80,386,971.70		80,386,971.70	3.93%	803,869.72
客商 H	70,761,469.83		70,761,469.83	3.46%	707,614.70
合计	653,677,391.13		653,677,391.13	31.94%	6,536,773.92

5、应收款项融资

（1） 应收款项融资分类列示

单位：元

项目	期末余额	期初余额
银行承兑汇票	287,518,770.39	212,488,638.22
合计	287,518,770.39	212,488,638.22

（2） 期末公司已质押的应收款项融资

单位：元

项目	期末已质押金额
银行承兑汇票	4,521,771.99
合计	4,521,771.99

（3） 期末公司已背书或贴现且在资产负债表日尚未到期的应收款项融资

单位：元

项目	期末终止确认金额	期末未终止确认金额
银行承兑汇票	839,634,030.60	101,553,062.92
合计	839,634,030.60	101,553,062.92

6、其他应收款

单位：元

项目	期末余额	期初余额
其他应收款	56,209,922.13	45,634,946.09
合计	56,209,922.13	45,634,946.09

（1） 其他应收款

1） 其他应收款按款项性质分类情况

单位：元

款项性质	期末账面余额	期初账面余额
供应商及客户往来	21,065,840.92	12,312,967.86
押金及保证金	1,130,490.58	367,210.53
职工往来	2,091,678.29	1,923,887.98
政府补助	32,920,522.12	31,977,600.00
其他		259,340.23
合计	57,208,531.91	46,841,006.60

2） 按账龄披露

单位：元

账龄	期末账面余额	期初账面余额
1 年以内（含 1 年）	55,831,828.24	45,175,252.63
1 至 2 年	179,442.89	1,053,715.12
2 至 3 年	786,850.00	215,502.57
3 年以上	410,410.78	396,536.28
3 至 4 年	210,000.00	273,030.00
4 至 5 年	148,030.00	123,506.28
5 年以上	52,380.78	
合计	57,208,531.91	46,841,006.60

3） 按坏账计提方法分类披露

☑适用 ☐不适用

单位：元

类别	期末余额					期初余额				
	账面余额		坏账准备		账面价值	账面余额		坏账准备		账面价值
	金额	比例	金额	计提比例		金额	比例	金额	计提比例	
其中：										
按组合计提坏账准备	57,208,531.91	100.00%	998,609.78	1.75%	56,209,922.13	46,841,006.60	100.00%	1,206,060.51	2.57%	45,634,946.09
其中：										
合计	57,208,531.91	100.00%	998,609.78	1.75%	56,209,922.13	46,841,006.60	100.00%	1,206,060.51	2.57%	45,634,946.09

按组合计提坏账准备：按信用风险特征组合计提坏账准备

单位：元

名称	期末余额		
	账面余额	坏账准备	计提比例
按信用风险特征组合计提坏账准备	57,208,531.91	998,609.78	1.75%
合计	57,208,531.91	998,609.78	

确定该组合依据的说明：

按预期信用损失一般模型计提坏账准备：

单位：元

坏账准备	第一阶段	第二阶段	第三阶段	合计
	未来 12 个月预期信用损失	整个存续期预期信用损失(未发生信用减值)	整个存续期预期信用损失(已发生信用减值)	
2024 年 1 月 1 日余额	662,380.16	543,680.35		1,206,060.51
2024 年 1 月 1 日余额在本期				
——转入第二阶段	-78,685.00	78,685.00		0.00
本期计提	574,468.14	314,740.00		889,208.14
本期转回	-476,644.61	-620,014.26		-1,096,658.87
2024 年 12 月 31 日余额	681,518.69	317,091.09		998,609.78

各阶段划分依据和坏账准备计提比例

损失准备本期变动金额重大的账面余额变动情况

☐适用 ☑不适用

4） 本期计提、收回或转回的坏账准备情况

本期计提坏账准备情况：

单位：元

类别	期初余额	本期变动金额				期末余额
		计提	收回或转回	转销或核销	其他	
其他应收款	1,206,060.51	889,208.14	-1,096,658.87			998,609.78
合计	1,206,060.51	889,208.14	-1,096,658.87			998,609.78

5） 按欠款方归集的期末余额前五名的其他应收款情况

单位：元

单位名称	款项的性质	期末余额	账龄	占其他应收款期末余额合计数的比例	坏账准备期末余额
客商 I	政府补助	30,420,522.12	一年以内	53.17%	304,205.22
客商 J	供应商及客户往来	2,073,852.00	一年以内	3.63%	
客商 K	政府补助	2,500,000.00	一年以内	4.37%	25,000.00
客商 L	供应商及客户往来	2,111,647.92	一年以内	3.69%	21,116.48
客商 M	供应商及客户往来	1,253,110.12	一年以内	2.19%	12,531.10
合计		38,359,132.16		67.05%	362,852.80

7、预付款项

（1） 预付款项按账龄列示

单位：元

账龄	期末余额		期初余额	
	金额	比例	金额	比例
1 年以内	68,294,489.57	97.49%	64,993,546.60	97.89%
1 至 2 年	1,344,288.03	1.92%	1,388,994.08	2.09%
2 至 3 年	415,435.10	0.59%	12,531.26	0.02%
合计	70,054,212.70		66,395,071.94	

账龄超过 1 年且金额重要的预付款项未及时结算原因的说明：

（2） 按预付对象归集的期末余额前五名的预付款情况

单位名称	预付账款期末余额（元）	占预付款项期末余额合计数的比例（%）
供应商 A	32,380,000.00	46.22
供应商 B	3,971,151.00	5.67
供应商 C	3,825,000.00	5.46
供应商 D	3,116,520.00	4.45
供应商 E	2,773,000.00	3.96
合计	46,065,671.00	65.76

其他说明：

8、存货

公司是否需要遵守房地产行业的披露要求

否

（1） 存货分类

单位：元

项目	期末余额			期初余额		
	账面余额	存货跌价准备或合同履约成本减值准备	账面价值	账面余额	存货跌价准备或合同履约成本减值准备	账面价值
原材料	559,493,145.73		559,493,145.73	812,672,241.69		812,672,241.69
在产品	426,486,294.49	2,098,034.89	424,388,259.60	370,692,199.50	2,099,150.98	368,593,048.52
库存商品	1,205,348,808.17	11,172,445.53	1,194,176,362.64	1,037,947,430.50	6,032,639.48	1,031,914,791.02
合计	2,191,328,248.39	13,270,480.42	2,178,057,767.97	2,221,311,871.69	8,131,790.46	2,213,180,081.23

（2） 存货跌价准备和合同履约成本减值准备

单位：元

项目	期初余额	本期增加金额		本期减少金额		期末余额
		计提	其他	转回或转销	其他	
在产品	2,099,150.98	3,882,751.09		3,883,867.18		2,098,034.89
库存商品	6,032,639.48	37,915,064.56		32,775,258.51		11,172,445.53
合计	8,131,790.46	41,797,815.65		36,659,125.69		13,270,480.42

本公司的产成品，即直接用于出售的商品存货，在正常生产经营过程中，以该存货的预计售价减去预计的销售费用和相关税费后的金额确定其可变现净值；原材料、在产品或半成品等需要经过加工的材料存货，在正常生产经营过程中，以所生产的产成品的预计售价减去后续工艺仍需投入的成本费用、预计的销售费用以及相关税费后的金额确定其可变现净值。本期转回或转销存货跌价准备主要是由于本期销货或者预计售价上升。本公司按照原材料、在产品及库存商品分组合进行存货跌价测试并计提存货跌价准备。

按组合计提存货跌价准备

单位：元

组合名称	期末			期初		
	期末余额	跌价准备	跌价准备计提比例	期初余额	跌价准备	跌价准备计提比例
在产品	426,486,294.49	2,098,034.89	0.49%	370,692,199.50	2,099,150.98	0.57%
库存商品	1,205,348,808.17	11,172,445.53	0.93%	1,037,947,430.50	6,032,639.48	0.58%
合计	1,631,835,102.66	13,270,480.42	0.81%	1,408,639,630.00	8,131,790.46	0.58%

按组合计提存货跌价准备的计提标准

（3） 一年内到期的其他债权投资

□适用 □不适用

9、 一年内到期的非流动资产

项目	期末余额	期初余额
一年内到期的债权投资		
一年内到期的其他债权投资		
一年内到期的大额存单	10,046,583.33	
合计	10,046,583.33	

10、其他流动资产

单位：元

项目	期末余额	期初余额
待抵扣及认证增值税和所得税	114,040,138.80	70,367,497.87
预缴企业所得税	5,000,421.96	
其他		597,231.85
合计	119,040,560.76	70,964,729.72

11、其他权益工具投资

单位：元

项目名称	期末余额	期初余额	本期计入其他综合	本期计入其他综合	本期末累计计入其	本期末累计计	本期确认	指定为以公允价值计量

			收益的利得	收益的损失	他综合收益的利得	入其他综合收益的损失	的股利收入	且其变动计入其他综合收益的原因
宁波金磁绿能股权投资合伙企业（有限合伙）	15,438,240.26	13,261,919.05	845,742.70		801,876.63			既以收取合同现金流量为目标又以出售该金融资产为目标
合计	15,438,240.26	13,261,919.05	845,742.70		801,876.63			

12、长期股权投资

单位：元

被投资单位	期初余额（账面价值）	减值准备期初余额	本期增减变动								期末余额（账面价值）	减值准备期末余额
			追加投资	减少投资	权益法下确认的投资损益	其他综合收益调整	其他权益变动	宣告发放现金股利或利润	计提减值准备	其他		
一、合营企业												
二、联营企业												
赣州协鑫超能磁业有限公司	6,500,524.24				1,845,971.61						8,346,495.85	
小计	6,500,524.24				1,845,971.61						8,346,495.85	
合计	6,500,524.24				1,845,971.61						8,346,495.85	

可收回金额按公允价值减去处置费用后的净额确定

□适用 ☑不适用

可收回金额按预计未来现金流量的现值确定

□适用 ☑不适用

前述信息与以前年度减值测试采用的信息或外部信息明显不一致的差异原因

公司以前年度减值测试采用信息与当年实际情况明显不一致的差异原因

13、固定资产

单位：元

项目	期末余额	期初余额
固定资产	2,293,883,926.81	1,709,515,814.69
合计	2,293,883,926.81	1,709,515,814.69

（1） 固定资产情况

单位：元

项目	房屋及建筑物	机器设备	器具工具家具	运输工具	电子设备	土地	合计
一、账面原值：							
1.期初余额	661,494,379.65	1,134,739,358.57	121,877,985.24	10,192,590.21	11,733,946.74	232,103,412.65	2,172,141,673.06

2.本期增加金额							
（1）购置	10,082,951.80	6,951,460.93	683,330.90	224,305.69	891,674.96		18,833,724.28
（2）在建工程转入	392,823,359.37	294,677,056.49	39,199,546.32	681,909.67	2,230,001.23		729,611,873.08
（3）企业合并增加	46,823,013.07	27,293,530.29	129,793.89	272,360.44	103,639.05		74,622,336.74
3.本期减少金额							
（1）处置或报废		13,724,904.61	4,616,645.04	1,339,098.83	56,542.00		19,737,190.48
（2）其他转出		41,750,264.67	2,990,687.84				44,740,952.51
（3）外币报表折算差异	12,917.26	40,496.00	4,674.39	243,049.58	107,143.44	37,915,960.50	38,324,241.17
4.期末余额	1,111,210,786.63	1,408,145,741.00	154,278,649.08	9,789,017.60	14,795,576.54	194,187,452.15	2,892,407,223.00
二、累计折旧							
1.期初余额	74,471,830.19	328,042,643.23	47,229,725.11	5,754,197.22	7,127,462.62		462,625,858.37
2.本期增加金额							
（1）计提	26,993,219.24	104,544,118.09	22,351,808.18	1,448,822.66	2,369,945.05		157,707,913.22
3.本期减少金额							
（1）处置或报废		11,632,729.10	1,509,827.79	1,185,245.47	53,714.84		14,381,517.20
（2）其他转出		5,912,060.72	1,423,299.19				7,335,359.91
（3）外币报表折算差异	5,546.90	35,382.91	-1,058.19	4,773.41	48,953.26		93,598.29
4.期末余额	101,459,502.53	415,006,588.59	66,649,464.50	6,013,001.00	9,394,739.57		598,523,296.19
三、减值准备							
1.期初余额							
2.本期增加金额							
（1）计提							
3.本期减少金额							
（1）处置或报废							
4.期末余额							
四、账面价值							
1.期末账面价值	1,009,751,284.10	993,139,152.41	87,629,184.58	3,776,016.60	5,400,836.97	194,187,452.15	2,293,883,926.81
2.期初账面价值	587,022,549.46	806,696,715.34	74,648,260.13	4,438,392.99	4,606,484.12	232,103,412.65	1,709,515,814.69

（2） 暂时闲置的固定资产情况

单位：元

项目	账面原值	累计折旧	减值准备	账面价值	备注
机器设备	4,526,984.29	2,931,204.21		1,595,780.08	工艺变更，暂时闲置

（3） 通过经营租赁租出的固定资产

单位：元

项目	期末账面价值
房屋及建筑物	957,974.36

（4） 未办妥产权证书的固定资产情况

单位：元

项目	账面价值	未办妥产权证书的原因
包头科技 1#门卫室	184,973.06	整体工程尚未竣工决算，暂未办理产权证书
包头科技 3#宿舍	11,721,994.59	整体工程尚未竣工决算，暂未办理产权证书
包头科技 4#宿舍	11,298,717.02	整体工程尚未竣工决算，暂未办理产权证书
包头科技 14#车间	10,365,043.56	整体工程尚未竣工决算，暂未办理产权证书

其他说明：

注1：土地类固定资产指本公司的子公司JL MAG MEXICO, S.A. DE C.V.拥有的土地，由于拥有永久所有权，故不计提折旧。

注2：固定资产的其他转出指本公司的固定资产转入在建工程。

（5） 固定资产的减值测试情况

☐适用 ☑不适用

14、在建工程

单位：元

项目	期末余额	期初余额
在建工程	777,731,129.52	764,430,030.92
合计	777,731,129.52	764,430,030.92

（1） 在建工程情况

单位：元

项目	期末余额			期初余额		
	账面余额	减值准备	账面价值	账面余额	减值准备	账面价值
厂区建筑	469,172,847.01		469,172,847.01	581,882,725.62		581,882,725.62
待安装检验设备	308,558,282.51		308,558,282.51	182,547,305.30		182,547,305.30
合计	777,731,129.52		777,731,129.52	764,430,030.92		764,430,030.92

（2） 重要在建工程项目本期变动情况

单位：元

项目名称	预算数	期初余额	本期增加金额	本期转入固定资产	本期其他减少	期末余额	工程累计投入	工程进度	利息资本化累	其中：本期利息资本	本期利息资本	资金来

				金额	金额		占预算比例		计金额	化金额	化率	源
年产 3000 吨新能源汽车及 3C 领域高端磁材项目	623,541,700.00	48,727,024.13	1,622,651.94	42,833,259.85		7,516,416.22	91.01%	91.01%				自筹及募集资金
宁波年产 3000 吨高端磁材及 1 亿台套组件项目	1,100,000,000.00	433,906,872.87	256,787,568.47	365,712,268.16		324,982,173.18	75.90%	75.90%	76,896.01		2.50%	自筹及募集资金
包头高性能稀土永磁材料基地项目-二期	700,000,000.00	139,007,157.31	135,937,251.19	156,564,901.91		118,379,506.59	62.87%	62.87%	166,295.43	166,295.43	2.55%	自筹及募集资金
高效节能电机用磁材基地项目	1,200,000,000.00	104,498,576.02	178,203,828.44	29,864,657.70		252,837,746.76	28.18%	28.18%	1,022,731.68	1,022,731.68	2.15%-2.50%	自筹资金
其他		38,290,400.59	169,838,566.86	134,636,785.46	523,104.78	74,015,286.77						
合计	3,623,541,700.00	764,430,030.92	742,389,866.90	729,611,873.08	523,104.78	777,731,129.52			1,265,923.12	1,189,027.11		

（3） 在建工程的减值测试情况

☐适用 ☑不适用

15、使用权资产

（1） 使用权资产情况

单位：元

项目	房屋及建筑物	运输工具及设备	办公设备	合计
一、账面原值				
1.期初余额	23,403,522.69	1,748,763.54	256,505.80	25,408,792.03
2.本期增加金额				
（1）本期增加	175,602.90			175,602.90
（2）企业合并（附注八、1）	1,890,745.61			1,890,745.61
3.本期减少金额				
（1）外币报表折算差	6,851,601.02	66,621.82	58,249.58	6,976,472.42
4.期末余额	18,618,270.18	1,682,141.72	198,256.22	20,498,668.12
二、累计折旧				
1.期初余额	9,620,565.46	713,674.77	154,370.66	10,488,610.89

2.本期增加金额				
（1）计提	3,623,782.56	294,604.17	13,433.42	3,931,820.15
3.本期减少金额				
（1）处置				
（2）外币报表折算差	563,990.11	36,574.16	9,381.64	609,945.91
4.期末余额	12,680,357.91	971,704.78	158,422.44	13,810,485.13
三、减值准备				
1.期初余额				
2.本期增加金额				
（1）计提				
3.本期减少金额				
（1）处置				
4.期末余额				
四、账面价值				
1.期末账面价值	5,937,912.27	710,436.94	39,833.78	6,688,182.99
2.期初账面价值	13,782,957.23	1,035,088.77	102,135.14	14,920,181.14

（2） 使用权资产的减值测试情况

☐适用 ☑不适用

其他说明：

16、无形资产

（1） 无形资产情况

单位：元

项目	土地使用权	专利权	非专利技术	软件	合计
一、账面原值					
1.期初余额	230,306,712.04		4,000,000.00	8,964,796.37	243,271,508.41
2.本期增加金额					
（1）购置		18,817,911.52		845,937.37	19,663,848.89
（2）内部研发					
（3）企业合并增加	3,701,509.59		30,281,228.99		33,982,738.58
3.本期减少金额					
（1）处置					
（2）外币报表折算差异				80,376.72	80,376.72
4.期末余额	234,008,221.63	18,817,911.52	34,281,228.99	9,730,357.02	296,837,719.16
二、累计摊销					
1.期初余额	21,482,233.28		1,633,333.17	3,036,187.40	26,151,753.85
2.本期增加金额					

（1）计提	4,573,076.08	473,154.75	399,999.96	355,462.59	5,801,693.38
3.本期减少金额					
（1）处置					
（2）外币报表折算差异				70,322.73	70,322.73
4.期末余额	26,055,309.36	473,154.75	2,033,333.13	3,321,327.26	31,883,124.50
三、减值准备					
1.期初余额					
2.本期增加金额					
（1）计提					
3.本期减少金额					
（1）处置					
4.期末余额					
四、账面价值					
1.期末账面价值	207,952,912.27	18,344,756.77	32,247,895.86	6,409,029.76	264,954,594.66
2.期初账面价值	208,824,478.76		2,366,666.83	5,928,608.97	217,119,754.56

本期末通过公司内部研发形成的无形资产占无形资产余额的比例 0.00%。

17、商誉

（1） 商誉账面原值

被投资单位名称或形成商誉的事项	期初余额	本期增加		本期减少		期末余额
		企业合并形成的		处置		
银海新材稀土氧化物回收利用相关资产组		67,813,896.38				67,813,896.38
合计		67,813,896.38				67,813,896.38

（2） 商誉减值准备

单位：元

被投资单位名称或形成商誉的事项	期初余额	本期增加		本期减少		期末余额
		计提		处置		
银海新材稀土氧化物回收利用相关资产组		3,380,823.67				3,380,823.67
合计		3,380,823.67				3,380,823.67

（3） 商誉所在资产组或资产组组合的相关信息

名称	所属资产组或组合的构成及依据	所属经营分部及依据	是否与以前年度保持一致
银海新材稀土氧化物回收利用相关资产组	主要由固定资产、无形资产、其他非流动资产构成。构成依据为该资产组的主要现金流入独立于其他资产或	基于内部管理目的，对银海新材收购的协同效应受益对象是整个集团，集团专注于高性能钕铁硼磁钢的制造和	不适用，本年新增资产组

	者资产组的现金流入，并且考虑了企业管理层对生产经营活动的管理或者监控方式和对资产的持续使用或者处置的决策方式等。	销售，并未单独形成分部。	

其他说明

本集团于 2024 年 12 月 31 日收购巴彦淖尔市银海新材料有限责任公司（“银海新材”），形成商誉 67,813,896.38 元，其计算过程参见附注八、1。

（4） 可收回金额的具体确定方法

可收回金额按公允价值减去处置费用后的净额确定

☐适用 ☑不适用

可收回金额按预计未来现金流量的现值确定

☑适用 ☐不适用

单位：元

项目	账面价值	可收回金额	减值金额	预测期的年限	预测期的关键参数	稳定期的关键参数	稳定期的关键参数的确定依据
银海新材稀土氧化物回收利用相关资产组	273,774,480.61	267,145,414.59	3,380,823.67	5 年	预测期售价增长率、预期利润率、折现率	永续增长率、折现率	本集团所处行业特定情况
合计	273,774,480.61	267,145,414.59	3,380,823.67				

前述信息与以前年度减值测试采用的信息或外部信息明显不一致的差异原因

公司以前年度减值测试采用信息与当年实际情况明显不一致的差异原因

（5） 业绩承诺完成及对应商誉减值情况

形成商誉时存在业绩承诺且报告期或报告期上一期间处于业绩承诺期内

☐适用 ☑不适用

其他说明：

商誉的减值测试情况

商誉的账面价值分摊至资产组或者资产组组合的情况如下：

项目	2024 年	2023 年
银海新材稀土氧化物回收利用相关资产组	64,433,072.71	
合计	64,433,072.71	-

资产组的可回收金额是依据管理层批准的五年期预算，采用现金流量预测方法计算，超过预测期的现金流量增长率为零，管理层采用能够反映相关资产组特定风险的税后利率为折现率，管理层根据历史经验及对本市场发展的预测确定了用于现金流预测的其他关键假设，包括未来售价等。

2024 年度，相关资产组采用未来现金流量折现方法的主要假设如下：

项目	银海新材稀土氧化物回收利用相关资产组
预测期售价增长率	9.67%-10.32%
预测期利润率	7.65%-10.56%
税后折现率	11.65%

稳定期销售增长率	-

管理层所采用的增长率与行业报告所在的预测数据一致。在售价增长时，受益于本次收购的协同效应及未来产能提升计划，银海新材稀土氧化物回收利用资产组的销量相应增加。

上述假设用以分析该资产组的可回收金额，如果预测期销售单价上升或下降 1%，商誉资产组将无需计提减值或增加计提人民币 4,821,399.11 元；如果预测期折现率上升或下降 1%，商誉资产组的减值金额将增加人民币 2,068,674.11 元或减少人民币 2,898,317.89 元。

18、长期待摊费用

单位：元

项目	期初余额	本期增加金额	本期摊销金额	其他减少金额	期末余额
租入资产改良支出	2,887,631.74		2,255,935.80		631,695.94
其他超过一年的待摊费用	94,783.96	3,750,000.00	81,140.98		3,763,642.98
合计	2,982,415.70	3,750,000.00	2,337,076.78		4,395,338.92

19、递延所得税资产/递延所得税负债

（1） 未经抵销的递延所得税资产

单位：元

项目	期末余额		期初余额	
	可抵扣暂时性差异	递延所得税资产	可抵扣暂时性差异	递延所得税资产
资产减值准备	38,015,012.32	5,702,251.85	29,448,705.05	4,417,305.76
递延收益	129,017,874.93	19,352,681.26	94,490,042.00	14,173,506.32
股份支付			18,017,088.31	2,702,563.25
存货跌价准备	12,298,508.68	3,079,975.14	8,131,790.46	1,219,768.58
租赁负债	5,523,623.24	828,543.48	6,170,853.19	925,627.98
合计	184,855,019.17	28,963,451.73	156,258,479.01	23,438,771.89

（2） 未经抵销的递延所得税负债

单位：元

项目	期末余额		期初余额	
	应纳税暂时性差异	递延所得税负债	应纳税暂时性差异	递延所得税负债
非同一控制企业合并资产评估增值	58,738,436.91	8,810,765.54		
租赁	3,581,556.85	820,845.36	6,087,573.41	913,136.01
500 万以下固定资产调整的税会差异	438,012,440.73	66,833,512.02	443,056,813.33	66,458,521.97
公允价值变动	4,274,874.68	850,976.67	3,609,194.52	902,298.63
与收益相关的政府补助	32,920,522.20	4,938,078.33	31,644,600.00	4,746,690.00
合计	537,527,831.37	82,254,177.92	484,398,181.26	73,020,646.61

（3） 以抵销后净额列示的递延所得税资产或负债

单位：元

项目	递延所得税资产和负债期末互抵金额	抵销后递延所得税资产或负债期末余额	递延所得税资产和负债期初互抵金额	抵销后递延所得税资产或负债期初余额
递延所得税资产	25,188,449.60	3,775,002.13	22,878,170.48	560,601.41
递延所得税负债	25,188,449.60	57,065,728.32	22,878,170.48	50,142,476.13

（4） 未确认递延所得税资产明细

单位：元

项目	期末余额	期初余额
可抵扣暂时性差异	4,799,553.46	2,133,928.30
可抵扣亏损	115,133,307.56	132,593,646.26
合计	119,932,861.02	134,727,574.56

（5） 未确认递延所得税资产的可抵扣亏损将于以下年度到期

单位：元

年份	期末金额	期初金额	备注
2024 年		8,976,590.04	
2025 年	3,825,706.54	9,106,694.79	
2026 年	17,377,413.41	18,869,426.24	
2027 年	10,743,241.06	11,005,673.26	
2028 年	23,143,310.10	23,653,563.93	
2029 年	9,631,825.30	1,787,770.64	
2029 年以后	50,411,811.15	59,193,927.36	
合计	115,133,307.56	132,593,646.26	

20、其他非流动资产

单位：元

项目	期末余额			期初余额		
	账面余额	减值准备	账面价值	账面余额	减值准备	账面价值
一年以上到期的大额存单（注 1）	1,005,735,416.67		1,005,735,416.67			
萃取槽底料	38,131,005.04		38,131,005.04			
预付长期资产购置款	113,734,555.46		113,734,555.46	252,183,577.38		252,183,577.38
履约保证金（注 2）	8,215,200.00		8,215,200.00	8,215,200.00		8,215,200.00
合计	1,165,816,177.17		1,165,816,177.17	260,398,777.38		260,398,777.38

其他说明：

注 1：于 2024 年 12 月 31 日，本公司及子公司的一年以上到期的大额存单余额为人民币 1,005,735,416.67 元，其中，大额存单人民币 150,000,000.00 元被质押开具银行承兑汇票。

注 2：金力永磁（宁波）科技有限公司在当地建设过程中，应当地政府要求，向宁波（江北）高新技术产业园管理委员会缴纳保证金。

21、所有权或使用权受到限制的资产

单位：元

项目	期末				期初			
	账面余额	账面价值	受限类型	受限情况	账面余额	账面价值	受限类型	受限情况
货币资金	611,863,960.27	611,863,960.27	冻结	票据保证金	729,031,033.06	729,031,033.06	冻结	票据及锁汇业务保证金
应收票据	37,756,536.34	37,756,536.34	质押	票据池质押票据	73,765,397.06	73,765,397.06	质押	票据池质押票据
固定资产	47,353,907.50	47,353,907.50	抵押	取得银行借款抵押				
无形资产	3,701,509.59	3,701,509.59	抵押	取得银行借款抵押				
应收款项融资	4,521,771.99	4,521,771.99	质押	票据池质押票据	12,737,029.64	12,737,029.64	质押	票据池质押票据
其他非流动资产	150,000,000.00	150,000,000.00	质押	大额存单质押				
合计	855,197,685.69	855,197,685.69			815,533,459.76	815,533,459.76		

22、短期借款

（1） 短期借款分类

单位：元

项目	期末余额	期初余额
抵押借款	20,016,635.27	
信用借款	136,380,366.79	203,187,268.38
已贴现未到期的银行承兑汇票	101,553,062.92	82,206,126.55
信用证		115,488,586.66
合计	257,950,064.98	400,881,981.59

其他说明：

于2024年12月31日，本集团无逾期借款。

23、应付票据

单位：元

种类	期末余额	期初余额
商业承兑汇票	0.00	0.00
银行承兑汇票	2,678,277,980.97	2,358,559,328.30
合计	2,678,277,980.97	2,358,559,328.30

本期末已到期未支付的应付票据总额为 0.00 元，到期未付的原因为无。

24、应付账款

（1） 应付账款列示

单位：元

项目	期末余额	期初余额
1 年以内	377,051,003.52	547,177,116.05
1-2 年	1,737,594.22	3,685,973.24
2-3 年	1,083,809.06	60,450.00
3 年以上	180,833.01	107,123.08
合计	380,053,239.81	551,030,662.37

其他说明：

于 2024 年 12 月 31 日，本集团无账龄超过 1 年或逾期的重要应付账款。

25、其他应付款

单位：元

项目	期末余额	期初余额
应付股利		5,610.00
其他应付款	291,168,061.20	274,261,844.76
合计	291,168,061.20	274,267,454.76

（1） 应付股利

单位：元

项目	期末余额	期初余额
普通股股利		5,610.00
合计		5,610.00

其他说明，包括重要的超过 1 年未支付的应付股利，应披露未支付原因：

（2） 其他应付款

1） 按款项性质列示其他应付款

单位：元

项目	期末余额	期初余额
购设备款	249,957,844.77	230,829,284.24
限制性股票激励计划回购义务（附注十四）		800,372.40
押金质保金	13,670,080.00	9,296,350.00
员工代垫款	1,219,735.19	1,224,253.25
审计费	2,589,125.00	2,245,757.59
其他	23,731,276.24	29,865,827.28
合计	291,168,061.20	274,261,844.76

2） 账龄超过 1 年或逾期的重要其他应付款

单位：元

项目	期末余额	未偿还或结转的原因
供应商 F	24,699,500.00	按合同约定尚未达到结算条件
供应商 G	10,314,048.59	按合同约定尚未达到结算条件
合计	35,013,548.59	

26、合同负债

单位：元

项目	期末余额	期初余额
1 年以内	38,522,172.20	287,498,232.74
1-2 年	1,200,922.66	24,824.69
2-3 年	518.89	123,225.91
3 年以上	60,919.27	60,919.27
合计	39,784,533.02	287,707,202.61

报告期内账面价值发生重大变动的金额和原因

单位：元

项目	变动金额	变动原因
客商 S	-118,699,491.95	本年实现销售
客商 T	-115,984,172.58	本年实现销售
合计	-234,683,664.53	——

27、应付职工薪酬

（1） 应付职工薪酬列示

单位：元

项目	期初余额	本期增加	本期减少	期末余额
一、短期薪酬	78,149,930.14	694,492,272.50	693,914,610.98	78,727,591.66
二、离职后福利-设定提存计划	192,150.32	51,078,624.69	50,922,800.95	347,974.06
三、辞退福利		1,218,912.92	1,210,125.30	8,787.62
合计	78,342,080.46	746,789,810.11	746,047,537.23	79,084,353.34

（2） 短期薪酬列示

单位：元

项目	期初余额	本期增加	本期减少	期末余额
1、工资、奖金、津贴和补贴	75,421,589.43	607,694,041.03	607,831,763.54	75,283,866.92
2、职工福利费	281,000.23	44,174,322.45	44,170,757.84	284,564.84
3、社会保险费	68,071.43	21,811,004.03	21,688,735.52	190,339.94
其中：医疗保险费	65,421.96	19,960,730.45	19,840,186.35	185,966.06
工伤保险费	2,649.47	1,850,273.58	1,848,549.17	4,373.88
4、住房公积金		10,935,064.88	10,935,064.88	
5、工会经费和职工教育经费	2,379,269.05	9,877,840.11	9,288,289.20	2,968,819.96
合计	78,149,930.14	694,492,272.50	693,914,610.98	78,727,591.66

（3） 设定提存计划列示

单位：元

项目	期初余额	本期增加	本期减少	期末余额
1、基本养老保险	185,525.48	49,501,100.17	49,350,551.73	336,073.92
2、失业保险费	6,624.84	1,572,719.72	1,568,405.38	10,939.18
3、企业年金缴费		4,804.80	3,843.84	960.96
合计	192,150.32	51,078,624.69	50,922,800.95	347,974.06

其他说明：

28、应交税费

单位：元

项目	期末余额	期初余额
增值税	5,346,277.55	367,724.35
企业所得税	10,836,910.45	10,325,772.19
个人所得税	2,777,738.00	3,904,524.69
城市维护建设税	5,720.30	505,870.39
资源税	17,784.43	
土地使用税	733,518.03	736,118.16
印花税	1,821,337.88	2,205,387.33
房产税	5,616,255.25	852,505.51
教育费附加	2,451.59	216,801.63
地方教育费附加	1,634.45	144,534.48
环境保护税	5,973.58	1,623.18
合计	27,165,601.51	19,260,861.91

其他说明：

29、一年内到期的非流动负债

单位：元

项目	期末余额	期初余额
一年内到期的长期借款	322,498,059.45	1,000,000.00
一年内到期的租赁负债	3,337,927.23	6,064,043.31
一年内到期的长期借款利息	841,571.70	408,333.33
合计	326,677,558.38	7,472,376.64

其他说明：

30、其他流动负债

单位：元

项目	期末余额	期初余额
待转销项税额	6,054,990.58	5,972,808.37
合计	6,054,990.58	5,972,808.37

31、长期借款

（1） 长期借款分类

单位：元

项目	期末余额	期初余额
信用借款	785,288,348.09	500,408,333.33
担保借款	321,051,269.13	45,211,924.24
减：一年内到期的长期借款及其利息	-323,339,631.15	-1,408,333.33
合计	782,999,986.07	544,211,924.24

长期借款分类的说明：

其他说明，包括利率区间：

于 2024 年 12 月 31 日，上述借款的年利率为 2.09%至 2.70%（2023 年 12 月 31 日：2.50%-3.50%）。

32、租赁负债

单位：元

项目	期末余额	期初余额
租赁负债	6,665,657.17	15,118,156.76
减：一年内到期的租赁负债	-3,337,927.23	-6,064,043.31
合计	3,327,729.94	9,054,113.45

其他说明：

33、递延收益

单位：元

项目	期初余额	本期增加	本期减少	期末余额	形成原因
政府补助	201,898,765.35	83,586,596.85	35,231,736.01	250,253,626.19	
合计	201,898,765.35	83,586,596.85	35,231,736.01	250,253,626.19	

其他说明：

34、股本

单位：元

	期初余额	本次变动增减（+、-）					期末余额
		发行新股	送股	公积金转股	其他	小计	
股份总数	1,344,771,235.00	27,455,460.00			-94,772.00	27,360,688.00	1,372,131,923.00

其他说明：

注1：

（1）2024年6月14日，本公司第二类限制性股票560,260股归属，计入股本的金额为人民币560,260.00元。

（2）2024年12月30日，本公司完成26,895,200股新增H股发行，认购价格7.82港元/股。

注2：

（1）第一类限制性股票第二个解锁日至第三个解锁日之间，7名激励对象离职，其已获授但尚未解除限售的94,772股未被解锁，本公司对其持有的限制性股票予以回购，2024年5月30日该回购注销事宜完成。

（2）中国证券登记结算有限责任公司以本公司董事、监事和高级管理人员所持本公司股份为基数，重新计算并设定可转让股份数量，导致高管锁定股较年初减少640,900股。

35、资本公积

单位：元

项目	期初余额	本期增加	本期减少	期末余额
资本溢价（股本溢价）	3,970,242,318.58	211,450,869.50	667,990.95	4,181,025,197.13
其他资本公积	32,800,541.63	396,167.77	33,196,709.40	
合计	4,003,042,860.21	211,847,037.27	33,864,700.35	4,181,025,197.13

其他说明，包括本期增减变动情况、变动原因说明：

注1：

（1）2024年6月14日，本公司第二类限制性股票560,260股归属，共收到激励对象购买行权的第二类限制性股票人民币4,520,974.63元，计入资本公积（股本溢价）的金额为人民币3,960,714.63元。

（2）2024年12月30日，本公司发行26,895,200股H股，详见附注七、34（注1），此次增发收到款项折合人民币193,009,726.90元，导致资本公积增加了人民币166,114,526.90元。

（3）于本年，本公司第二类限制性股票部分行权，将归属部分原先计入其他资本公积的金额转入资本公积（股本溢价）33,196,709.40元。详见附注十四。

（4）于本年，德清晶格磁电科技有限公司（“德清晶格”）以设备及专利权作价人民币20,000,000.00元投资入股劲诚永磁控股子公司江西金力粘结磁有限公司（“金力粘结磁”），劲诚永磁对金力粘结磁的持股比例由80%下降至60%。劲诚永磁调整资本公积人民币8,178,918.57元。

（5）于2024年5月30日，本公司完成对7名离职股份激励对象股票的回购，同时减少资本公积人民币667,990.95元。

注2：其他资本公积本年增加系本公司根据限制性股票激励计划以可行权权益工具数量的最佳估计为基础，按照权益工具授予日的公允价值，计量当期取得的服务费用396,167.77元（2023年：6,713,513.97元）。

36、库存股

单位：元

项目	期初余额	本期增加	本期减少	期末余额
库存股	160,799,613.58		800,372.40	159,999,241.18
合计	160,799,613.58		800,372.40	159,999,241.18

其他说明，包括本期增减变动情况、变动原因说明：

注1：库存股本年减少主要由于个别限制性股票激励对象离职导致回购，减少金额为人民币800,372.40元。

37、其他综合收益

单位：元

项目	期初余额	本期发生额						期末余额
		本期所得税前发生额	减：前期计入其他综合收益当期转入损益	减：前期计入其他综合收益当期转入留存收益	减：所得税费用	税后归属于母公司	税后归属于少数股东	
一、不能重分类进损益的其他综合收益	-43,866.07	845,742.70				845,742.70		801,876.63
其他权益工具投资	-43,866.07	845,742.70				845,742.70		801,876.63

公允价值变动								
二、将重分类进损益的其他综合收益	5,534,362.98	-49,002,744.69				-48,828,618.02	-174,126.67	-43,294,255.04
外币财务报表折算差额	5,534,362.98	-49,002,744.69				-48,828,618.02	-174,126.67	-43,294,255.04
其他综合收益合计	5,490,496.91	-48,157,001.99				-47,982,875.32	-174,126.67	-42,492,378.41

其他说明，包括对现金流量套期损益的有效部分转为被套期项目初始确认金额调整：

38、专项储备

单位：元

项目	期初余额	本期增加	本期减少	期末余额
安全生产费		14,509,281.27	14,509,281.27	
合计		14,509,281.27	14,509,281.27	

其他说明，包括本期增减变动情况、变动原因说明：

注：根据 2022 年 12 月 13 日财政部发布的关于《企业安全生产费用提取和使用管理办法》的通知(财资[2022]136 号)，本公司属于机械制造企业，按照要求本年提取并使用专项储备 14,509,281.27 元。

39、盈余公积

单位：元

项目	期初余额	本期增加	本期减少	期末余额
法定盈余公积	237,169,803.37	13,244,889.49		250,414,692.86
合计	237,169,803.37	13,244,889.49		250,414,692.86

盈余公积说明，包括本期增减变动情况、变动原因说明：

根据公司法、本公司章程的规定，本公司按净利润的 10%提取法定盈余公积金。法定盈余公积累计额为本公司注册资本 50%以上的，可不再提取。

40、未分配利润

单位：元

项目	本期	上期
调整前上期末未分配利润	1,591,809,950.47	1,281,596,320.80
调整后期初未分配利润	1,591,809,950.47	1,281,596,320.80
加：本期归属于母公司所有者的净利润	291,043,035.96	563,692,826.17
减：提取法定盈余公积	13,244,889.49	35,316,373.18
应付普通股股利	454,655,119.26	218,162,823.32
期末未分配利润	1,414,952,977.68	1,591,809,950.47

调整期初未分配利润明细：

1）、由于《企业会计准则》及其相关新规定进行追溯调整，影响期初未分配利润 0.00 元。

2）、由于会计政策变更，影响期初未分配利润 0.00 元。

3）、由于重大会计差错更正，影响期初未分配利润 0.00 元。

4）、由于同一控制导致的合并范围变更，影响期初未分配利润 0.00 元。

5）、其他调整合计影响期初未分配利润 0.00 元。

41、营业收入和营业成本

单位：元

项目	本期发生额		上期发生额	
	收入	成本	收入	成本
主营业务	5,906,000,198.84	5,251,680,113.17	5,764,615,263.51	4,881,710,713.02
其他业务	857,288,941.61	759,000,114.23	923,249,157.82	731,231,875.66
合计	6,763,289,140.45	6,010,680,227.40	6,687,864,421.33	5,612,942,588.68

经审计扣除非经常损益前后净利润孰低是否为负值

□是 ☑否

营业收入、营业成本的分解信息：

单位：元

合同分类	分部 1		分部 2				合计	
	营业收入	营业成本	营业收入	营业成本	营业收入	营业成本	营业收入	营业成本
业务类型	6,763,289,140.45	6,010,680,227.40					6,763,289,140.45	6,010,680,227.40
其中：								
钕铁硼磁钢成品	5,839,354,557.83	5,188,297,531.79					5,839,354,557.83	5,188,297,531.79
钕铁硼磁钢毛坯	66,645,641.01	63,382,581.38					66,645,641.01	63,382,581.38
材料销售	856,683,617.48	758,816,066.22					856,683,617.48	758,816,066.22
租赁收入	605,324.13	184,048.01					605,324.13	184,048.01
按经营地区分类	6,763,289,140.45	6,010,680,227.40					6,763,289,140.45	6,010,680,227.40
其中：								
中国大陆	5,541,059,491.02	5,059,493,456.34					5,541,059,491.02	5,059,493,456.34
其他国家或地区	1,222,229,649.43	951,186,771.06					1,222,229,649.43	951,186,771.06
市场或客户类型								
其中：								
合同类型								
其中：								
按商品转让的时间分类	6,763,289,140.45	6,010,680,227.40					6,763,289,140.45	6,010,680,227.40
其中：								
在某一时点转让	6,762,683,816.32	6,010,496,179.39					6,762,683,816.32	6,010,496,179.39
在某一时段转让	605,324.13	184,048.01					605,324.13	184,048.01
按合同期限分类								
其中：								
按销售渠道分类								

其中：								
合计	6,763,289,140.45	6,010,680,227.40					6,763,289,140.45	6,010,680,227.40

与分摊至剩余履约义务的交易价格相关的信息：

本报告期末已签订合同、但尚未履行或尚未履行完毕的履约义务所对应的收入金额为 39,784,533.02 元，其中，39,784,533.02 元预计将于 2025 年度确认收入。

合同中可变对价相关信息：

重大合同变更或重大交易价格调整

销售钕铁硼磁钢的收入均确认为一年或一年以下的收入，分配给这些未履行合同的交易价格不予披露。

本年无重大合同变更或重大交易价格调整以及属于日常活动的试运行销售的损益。

42、税金及附加

单位：元

项目	本期发生额	上期发生额
城市维护建设税	3,849,037.99	8,379,367.27
教育费附加	1,649,414.19	3,917,848.48
房产税	10,720,670.13	5,988,376.94
土地使用税	2,280,909.12	2,280,909.12
车船使用税	4,920.01	4,812.40
印花税	5,342,068.27	5,684,360.66
地方教育费附加	1,099,609.45	2,069,857.87
环境保护税	12,345.43	22,545.88
合计	24,958,974.59	28,348,078.62

其他说明：

43、管理费用

单位：元

项目	本期发生额	上期发生额
职工薪酬	99,322,200.73	89,563,386.64
中介费用	23,886,914.50	21,405,306.73
折旧与摊销费用	10,618,390.81	9,331,371.54
修理费	5,946,750.03	1,286,722.85
差旅费	4,982,842.10	6,783,881.79
办公费	4,796,108.80	6,788,367.23
业务招待费	4,684,467.17	4,934,446.82
使用权资产折旧	1,636,494.97	176,387.27
租赁费	1,466,982.38	2,222,564.27
广告宣传费	1,251,718.95	746,662.03
车辆使用费	924,657.25	618,840.11
股权激励	396,167.77	5,037,025.73
环境保护费	296,400.60	344,217.53
其他	8,687,691.01	6,684,119.24
合计	168,897,787.07	155,923,299.78

其他说明：

44、销售费用

单位：元

项目	本期发生额	上期发生额
参展宣传费	1,585,336.54	815,325.51
职工薪酬	18,625,716.96	16,752,972.37
中介咨询费	18,212,591.00	621,049.06
业务招待费	6,715,954.11	6,417,744.27
差旅费	3,375,250.11	3,196,300.81
保险费	3,041,123.52	870,325.74
样品费	2,360,656.85	2,447,103.65
租赁费	642,436.23	591,805.64
办公费	203,014.07	213,810.51
折旧与摊销费用	173,697.62	156,218.51
会务费	15,915.80	20,144.95
其他	3,654,667.87	2,978,274.56
合计	58,606,360.68	35,081,075.58

其他说明：

45、研发费用

单位：元

项目	本期发生额	上期发生额
材料费	183,379,803.80	222,055,377.28
职工薪酬	84,483,980.73	65,279,902.20
机物料消耗	30,098,364.17	23,413,539.95
测试加工化验费	8,087,083.80	32,291,830.26
折旧和摊销费	5,946,643.97	4,458,003.14
燃料与动力	4,271,266.45	1,395,619.79
差旅费	767,050.41	733,106.33
设备维修与租赁费	419,777.59	288,361.40
办公费	336,371.93	278,760.30
劳动保护费	221,010.83	131,636.25
业务招待费	153,199.25	82,891.21
咨询服务费	73,121.69	13,168.32
股权激励		1,676,488.24
其他	2,639,514.86	1,785,532.74
合计	320,877,189.48	353,884,217.41

其他说明：

46、财务费用

单位：元

项目	本期发生额	上期发生额
利息费用	43,968,819.60	48,480,480.84
减：利息收入	-70,899,710.75	-71,865,481.40
减：利息资本化金额	-1,189,027.11	-76,896.01
汇兑损益	-10,077,605.15	-33,038,030.98
其他	696,609.75	-460,716.72
合计	-37,500,913.66	-56,960,644.27

其他说明：

借款费用资本化金额已计入在建工程。

47、其他收益

单位：元

产生其他收益的来源	本期发生额	上期发生额
政府补助	131,273,691.45	75,407,341.72
代扣个人所得税手续费返还	68,010.21	61,272.24
合计	131,341,701.66	75,468,613.96

48、公允价值变动收益

单位：元

产生公允价值变动收益的来源	本期发生额	上期发生额
交易性金融资产		3,219,800.00
其中：衍生金融工具产生的公允价值变动收益		3,219,800.00
非上市公司股权公允价值变动产生的收益	2,097,454.68	
银行理财公允价值变动产生的收益	2,177,420.00	
上市公司股票公允价值变动产生的收益		3,609,194.50
合计	4,274,874.68	6,828,994.50

其他说明：

49、投资收益

单位：元

项目	本期发生额	上期发生额
权益法核算的长期股权投资收益	1,845,971.61	385,526.00
交易性金融资产在持有期间的投资收益	7,367,391.85	5,833,097.16
处置交易性金融资产取得的投资收益	1,472,181.57	-4,333,540.52
合计	10,685,545.03	1,885,082.64

其他说明：

50、信用减值损失

单位：元

项目	本期发生额	上期发生额
应收票据坏账损失	1,040,510.82	4,009,622.64
应收账款坏账损失	4,738.53	2,236,861.24
其他应收款坏账损失	207,450.73	-460,449.94
合计	1,252,700.08	5,786,033.94

其他说明：

51、资产减值损失

单位：元

项目	本期发生额	上期发生额

一、存货跌价损失及合同履约成本减值损失	-41,797,815.65	-29,662,391.90
十、商誉减值损失	-3,380,823.67	
合计	-45,178,639.32	-29,662,391.90

其他说明：

52、资产处置收益

单位：元

资产处置收益的来源	本期发生额	上期发生额
非流动资产处置收益	-200,571.48	-148,450.73
合计	-200,571.48	-148,450.73

53、营业外收入

单位：元

项目	本期发生额	上期发生额	计入当期非经常性损益的金额
违约金	500.00	16,670.00	500.00
赔偿款	940,112.25	1,081,020.00	940,112.25
其他	551,363.73	95,741.43	551,363.73
合计	1,491,975.98	1,193,431.43	1,491,975.98

其他说明：

54、营业外支出

单位：元

项目	本期发生额	上期发生额	计入当期非经常性损益的金额
对外捐赠	2,772,725.91	684,312.25	2,772,725.91
非流动资产毁损报废损失	1,764,464.04	1,932,581.16	1,764,464.04
其他	973,719.35	426,530.76	973,719.35
合计	5,510,909.30	3,043,424.17	5,510,909.30

其他说明：

55、所得税费用

（1） 所得税费用表

单位：元

项目	本期发生额	上期发生额
当期所得税费用	25,325,823.49	34,784,236.57
递延所得税费用	-4,547,287.76	15,291,763.39
合计	20,778,535.73	50,075,999.96

（2） 会计利润与所得税费用调整过程

单位：元

项目	本期发生额

利润总额	314,926,192.22
按法定/适用税率计算的所得税费用	78,731,548.06
子公司适用不同税率的影响	-1,758,462.58
调整以前期间所得税的影响	2,396,636.31
非应税收入的影响	-354,357.07
不可抵扣的成本、费用和损失的影响	1,079,341.45
使用前期未确认递延所得税资产的可抵扣亏损的影响	-522,101.04
本期未确认递延所得税资产的可抵扣暂时性差异或可抵扣亏损的影响	13,346,460.75
优惠税率的影响	-33,059,973.23
加计扣除对税额影响	-38,619,064.02
归属于联营企业的损益	-461,492.90
所得税费用	20,778,535.73

其他说明：

56、其他综合收益

详见附注七、37。

57、现金流量表项目

（1） 与经营活动有关的现金

收到的其他与经营活动有关的现金

单位：元

项目	本期发生额	上期发生额
政府补助	186,070,570.32	162,689,522.81
利息收入	39,857,628.58	75,806,346.45
其他	1,486,365.98	3,642,697.29
合计	227,414,564.88	242,138,566.55

收到的其他与经营活动有关的现金说明：

支付的其他与经营活动有关的现金

单位：元

项目	本期发生额	上期发生额
支付的中介费用等其他经营相关费用	115,478,504.46	75,237,391.56
合计	115,478,504.46	75,237,391.56

支付的其他与经营活动有关的现金说明：

（2） 与投资活动有关的现金

支付的其他与投资活动有关的现金

单位：元

项目	本期发生额	上期发生额
处置子公司及其他营业单位支付的现金	5,005,035.42	4,333,540.52
合计	5,005,035.42	4,333,540.52

支付的其他与投资活动有关的现金说明：

（3） 与筹资活动有关的现金

支付的其他与筹资活动有关的现金

单位：元

项目	本期发生额	上期发生额
租赁费用	4,347,165.90	4,613,215.87
回购库存股	762,762.95	159,999,241.18
合计	5,109,928.85	164,612,457.05

支付的其他与筹资活动有关的现金说明：

筹资活动产生的各项负债变动情况

□适用 ☑不适用

58、现金流量表补充资料

（1） 现金流量表补充资料

单位：元

补充资料	本期金额	上期金额
1．将净利润调节为经营活动现金流量		
净利润	294,147,656.49	566,877,695.24
加：资产减值准备	45,178,639.32	29,662,391.90
固定资产折旧、油气资产折耗、生产性生物资产折旧	157,707,913.22	134,601,939.86
使用权资产折旧	3,931,820.15	4,074,820.50
无形资产摊销	5,801,693.38	5,309,801.99
长期待摊费用摊销	2,337,076.78	3,018,466.80
处置固定资产、无形资产和其他长期资产的损失（收益以“－”号填列）	200,571.48	2,081,031.89
固定资产报废损失（收益以“－”号填列）	1,764,464.04	
公允价值变动损失（收益以“－”号填列）	-4,274,874.68	-6,828,994.50
财务费用（收益以“－”号填列）	42,016,797.21	52,232,080.71
投资损失（收益以“－”号填列）	-10,685,545.03	-1,885,082.64
递延所得税资产减少（增加以“－”号填列）	-2,659,774.41	1,177,713.29
递延所得税负债增加（减少以“－”号填列）	-1,887,513.35	14,114,050.10
存货的减少（增加以“－”号填列）	55,409,866.05	-311,701,434.30
经营性应收项目的减少（增加以“－”号填列）	-4,091,831.43	256,758,831.05
经营性应付项目的增加（减少以“－”号填列）	-123,506,167.45	680,124,004.78
其他		
信用减值准备	-1,252,700.08	-5,786,033.94
递延收益的增加	48,354,860.84	119,198,508.85
股权激励摊销	396,167.77	6,713,513.97
尚未收到的政府补助	-942,922.12	-31,977,600.00
经营活动产生的现金流量净额	507,946,198.18	1,517,765,705.55
2．不涉及现金收支的重大投资和筹资活动		
债务转为资本		

一年内到期的可转换公司债券		
融资租入固定资产		
少数股东资产出资	20,000,000.00	
开具信用证		115,700,828.80
3．现金及现金等价物净变动情况：		
现金的期末余额	2,071,060,436.78	3,156,726,124.84
减：现金的期初余额	3,156,726,124.84	3,400,384,455.93
加：现金等价物的期末余额		
减：现金等价物的期初余额		
现金及现金等价物净增加额	-1,085,665,688.06	-243,658,331.09

（2） 本期支付的取得子公司的现金净额

单位：元

	金额
本期发生的企业合并于本期支付的现金或现金等价物	30,830,000.00
其中：	
本年取得子公司及其他营业单位于本年支付的现金和现金等价物（附注八、1）	30,830,000.00
减：购买日子公司持有的现金及现金等价物	9,918,353.21
其中：	
购买日子公司及其他营业单位持有的现金和现金等价物（附注八、1）	9,918,353.21
其中：	
取得子公司支付的现金净额	20,911,646.79

其他说明：

（3） 现金和现金等价物的构成

单位：元

项目	期末余额	期初余额
一、现金	2,071,060,436.78	3,156,726,124.84
其中：库存现金	117,184.45	127,739.53
可随时用于支付的银行存款	2,070,943,252.33	3,156,598,385.31
三、期末现金及现金等价物余额	2,071,060,436.78	3,156,726,124.84
其中：母公司或集团内子公司使用受限制的现金和现金等价物	0.00	0.00

59、外币货币性项目

（1） 外币货币性项目

单位：元

项目	期末外币余额	折算汇率	期末折算人民币余额

货币资金			918,381,162.09
其中：美元	98,192,954.21	7.1852	705,537,967.37
欧元	2,070,326.67	7.5257	15,580,657.42
港币	210,136,253.44	0.9260	194,594,526.40
日元	44,759,451.01	0.0462	2,069,363.70
韩元	126,663,043.09	0.0046	584,728.88
墨西哥比索	39,789.37	0.3498	13,918.32
应收账款			935,625,312.02
其中：美元	121,293,094.87	7.1852	871,515,145.26
欧元	8,518,831.04	7.5257	64,110,166.76
港币			
其他应收款			120,769.25
墨西哥比索	345,252.30	0.3498	120,769.25
长期借款			
其中：美元			
欧元			
港币			
应付账款			2,994,988.28
日元	13,840,206.93	0.0462	639,417.56
欧元	313,003.54	7.5257	2,355,570.72
其他应付款			243,939.93
港币	113,274.33	0.9260	104,892.03
韩元	18,461,670.00	0.0049	91,159.74
美元	6,362.32	7.1884	45,734.90
日元	46,607.36	0.0462	2,153.26

其他说明：

（2） 境外经营实体说明，包括对于重要的境外经营实体，应披露其境外主要经营地、记账本位币及选择依据，记账本位币发生变化的还应披露原因。

☑适用 ☐不适用

子公司名称	主要经营地	记账本位币
金力稀土永磁（香港）有限公司（JL MAG RARE-EARTH (HONG KONG) CO.LIMITED）	中国香港	港币
JLMAG Rare-earth CO. (Europe) B.V.	荷兰	欧元
JL MAG RARE-EARTH JAPAN 株式会社	日本	日元
JL MAG RARE-EARTH (U.S.A.) INC.	美国	美元
JL MAG GREEN TECH(HONG KONG)CO.LTD.	中国香港	港币
JL MAG MEXICO, S.A. DE C.V.	墨西哥	墨西哥比索
JL MAG Rare-Earth(Korea) Co., LTD	韩国	韩元
JL MAG (U.S.A)INC.	美国	美元
AFLUXION TECHNOLOGY LIMITED	中国香港	港币

60、租赁

（1） 本公司作为承租方

☑适用 ☐不适用

未纳入租赁负债计量的可变租赁付款额

☐适用 ☑不适用

简化处理的短期租赁或低价值资产的租赁费用

☑适用 ☐不适用

单位：元

项目	2024 年	2023 年
租赁负债利息费用	271,498.85	410,207.98
计入当期损益的采用简化处理的短期租赁费用	2,109,418.61	283,329.02
与租赁相关的总现金流出	6,456,584.51	5,023,423.85

本集团承租的租赁资产包括经营过程中使用的房屋及建筑物等，房屋及建筑物的租赁期通常为 2-5 年。租赁合同通常约定本集团不能将租赁资产进行转租。

涉及售后租回交易的情况

（2） 本公司作为出租方

作为出租人的经营租赁

☑适用 ☐不适用

单位：元

项目	租赁收入	其中：未计入租赁收款额的可变租赁付款额相关的收入
租赁收入	605,324.13	
合计	605,324.13	

作为出租人的融资租赁

☐适用 ☑不适用

未来五年每年未折现租赁收款额

☐适用 ☑不适用

未折现租赁收款额与租赁投资净额的调节表

（3） 作为生产商或经销商确认融资租赁销售损益

☐适用 ☑不适用

八、合并范围的变更

1、非同一控制下企业合并

（1） 本期发生的非同一控制下企业合并

单位：元

被购买方名称	股权取得时点	股权取得成本	股权取得比例	股权取得方式	购买日	购买日的确定依据	购买日至期末被购买方的收入	购买日至期末被购买方的净利润	购买日至期末被购买方的现金流
银海新材	2024 年 12 月 31 日	154,150,000.00	51.00%	现金购买	2024 年 12 月 31 日	协议约定			

其他说明：

（2） 合并成本及商誉

单位：元

合并成本	公允价值	账面价值
--现金	154,150,000.00	154,150,000.00
--非现金资产的公允价值		
--发行或承担的债务的公允价值		
--发行的权益性证券的公允价值		
--或有对价的公允价值		
--购买日之前持有的股权于购买日的公允价值		
--其他		
合并成本合计	154,150,000.00	154,150,000.00
减：取得的可辨认净资产公允价值份额	86,336,103.62	
商誉/合并成本小于取得的可辨认净资产公允价值份额的金额	67,813,896.38	

其他说明：

公司的收购对价为人民币 154,150,000.00 元，于 2024 年 12 月 31 日，银海新材可辨认净资产的公允价值为人民币 169,286,477.69 元，根据持股比例 51%计算得出的商誉为人民币 67,813,896.38 元。

（3） 被购买方于购买日可辨认资产、负债

单位：元

	购买日公允价值	购买日账面价值
资产：		
货币资金	9,918,353.21	9,918,353.21
应收款项		
存货	62,085,368.44	58,972,760.94
固定资产	74,622,336.74	54,215,581.17
无形资产	33,982,738.58	3,084,181.14
应收款项融资	150,425.89	150,425.89
应收账款	532,473.28	532,473.28
预付款项	2,042,203.05	2,042,203.05
其他应收款	4,099,808.15	4,099,808.15
其他流动资产	947,314.55	947,314.55
在建工程	523,104.78	609,395.13
递延所得税资产	554,626.31	554,626.31
使用权资产	1,890,745.61	1,890,745.61
其他非流动资产	38,131,005.04	33,724,198.28
负债：		
借款		
应付款项		
递延所得税负债	8,810,765.54	
短期借款	20,016,635.27	20,016,635.27

应付账款	26,142,520.09	26,142,520.09
合同负债	90,604.78	90,604.78
其他应付款	1,092,332.82	1,092,332.82
应交税费	54,610.93	54,610.93
一年内到期的非流动负债	27,510.19	27,510.19
应付职工薪酬	1,968,511.88	1,968,511.88
其他流动负债	11,778.62	11,778.62
租赁负债	1,978,755.82	1,978,755.82
净资产	169,286,477.69	119,358,806.31
减：少数股东权益	82,950,374.06	58,485,815.09
取得的净资产	86,336,103.63	60,872,991.22

可辨认资产、负债公允价值的确定方法：

在非同一控制下企业合并中取得的被购买方可辨认资产、负债公允价值的确定方法为资产基础法评估。

2、其他原因的合并范围变动

说明其他原因导致的合并范围变动（如，新设子公司、清算子公司等）及其相关情况：

于2023年11月2日，本公司控股子公司宁波仁磁科技有限公司（“宁波仁慈”）在中国香港设立全资子公司Afluxion Technology Limited，注册资本100万美元，营业期限2023年11月2日至长期，经营范围为贸易，截至2024年12月31日，宁波仁慈对其支付投资款共计美元20万元。

于2024年1月30日，本公司通过全资子公司JL MAG Green Tech (Hong Kong)在韩国设立全资子公司JL MAG Rare-Earth Korea Co., Ltd.（金力永磁（韩国）株式会社），注册资本5,000万韩元，营业期限2024年1月30日至长期，经营范围为贸易，截至2024年12月31日，JL MAG Green Tech (Hong Kong)已完成注资。

于2024年7月22日，本公司通过全资子公司JL MAG Green Tech (Hong Kong)在美国设立全资子公司JL MAG (U.S.A) Inc.（金力永磁（美国）有限公司），注册资本800万美元，营业期限2024年7月22日至长期，经营范围为贸易，截至2024年12月31日，香港绿色科技对其支付投资款共计美元180万元。

于2024年11月18日，本公司在江西赣州设立全资子公司金力永磁（赣州）新材料有限公司，注册资本10,000万人民币，营业期限2024年11月18日至长期，经营范围为研发、生产各种磁性材料及相关磁组件，截至2024年12月31日，尚未实缴投资额。

于2024年11月21日，本公司通过全资子公司劲诚永磁在江西赣州设立全资子公司江西金力贸创新材料有限公司，注册资本1,000万人民币，营业期限2024年11月21日至长期，经营范围为磁性材料的生产及销售，截至2024年12月31日，尚未实缴投资额。

于2024年9月30日和2024年10月8日，本公司处置其通过子公司宁波安泰科金力股权投资合伙企业（有限合伙）（“安泰科”）持有的中国稀土的股票，于2024年10月14日，本公司收回对安泰科的全部投资，不再将安泰科纳入合并范围。

九、在其他主体中的权益

1、在子公司中的权益

（1） 企业集团的构成

单位：元

子公司名称	注册资本	主要经营地	注册地	业务性质	持股比例		取得方式
					直接	间接	
赣州劲力磁材加工有限公司	35,000,000.00	江西省赣州市	江西省赣州市	生产制造	100.00%		设立
金力永磁(包头) 科技有限公司	1,210,000,000.00	内蒙古包头市	内蒙古包头市	生产	100.00%		设立

				制造			
金力永磁(宁波) 投资有限公司	350,000,000.00	浙江省宁波市	浙江省宁波市	投资	100.00%		设立
金力永磁(宁波）科技有限公司	1,350,000,000.00	浙江省宁波市	浙江省宁波市	生产制造	100.00%		设立
江西劲诚永磁新材料有限公司	300,000,000.00	江西省赣州市	江西省赣州市	生产制造	100.00%		设立
金力永磁(赣州）新材料有限公司	100,000,000.00	江西省赣州市	江西省赣州市	生产制造	100.00%		设立
江西金力粘结磁有限公司	26,666,667.00	江西省赣州市	江西省赣州市	生产制造		60.00%	设立
宁波仁磁科技有限公司	3,000,000.00	浙江省宁波市	浙江省宁波市	生产制造		60.00%	设立
江西金力贸创新材料有限公司	10,000,000.00	江西省赣州市	江西省赣州市	生产制造		100.00%	设立
JL MAG Rare-Earth (Hong Kong) Co., Ltd.	港币 38,821,580.00 元	中国香港	中国香港	贸易	100.00%		设立
JL MAG Rare-Earth Japan Co., Ltd.	30,000,000.00 日元	日本	日本	贸易		100.00%	设立
JL MAG Rare-Earth (U.S.A.) Inc.	600,000.00 美元	美国	美国	贸易		100.00%	设立
JL MAG Green Tech (Hong Kong) Co., Ltd.	港币 50,000.00 元	中国香港	中国香港	投资		100.00%	设立
JLMAG Mexico, S.A. DE C.V.	214,701,273.85 墨西哥比索	墨西哥	墨西哥	生产制造		100.00%	设立
JL MAG Rare-Earth Korea Co., Ltd.	50,000,000.00 韩元	韩国	韩国	贸易		100.00%	设立
JL MAG (U.S.A) Inc.	8,000,000.00 美元	美国	美国	贸易		100.00%	设立
Afluxion Technology Limited	1,000,000.00 美元	中国香港	中国香港	贸易		60.00%	设立
巴彦淖尔市银海新材料有限责任公司	40,000,000.00	内蒙古自治区巴彦淖尔市	内蒙古自治区巴彦淖尔市	生产制造	51.00%		非同一控制下企业合并
JLMAG Rare-earth Co (Europe) B.V.	100.00 欧元	荷兰	荷兰	贸易		85.00%	同一控制下企业合并

（2） 重要的非全资子公司

单位：元

子公司名称	少数股东持股比例	本期归属于少数股东的损益	本期向少数股东宣告分派的股利	期末少数股东权益余额
巴彦淖尔市银海新材料有限责任公司	49.00%			82,950,374.06

子公司少数股东的持股比例不同于表决权比例的说明：

其他说明：

（3） 重要非全资子公司的主要财务信息

单位：元

子公司名称	期末余额						期初余额					
	流动资产	非流动资产	资产合计	流动负债	非流动负债	负债合计	流动资产	非流动资产	资产合计	流动负债	非流动负债	负债合计
巴彦淖尔市银海新材料有限责任公司	79,775,946.57	149,704,557.06	229,480,503.63	49,404,504.58	10,789,521.36	60,194,025.94						

2、在合营安排或联营企业中的权益

（1） 不重要的合营企业和联营企业的汇总财务信息

单位：元

	期末余额/本期发生额	期初余额/上期发生额
合营企业：		
下列各项按持股比例计算的合计数		
联营企业：		
投资账面价值合计	8,346,495.85	6,500,524.24
下列各项按持股比例计算的合计数		
--净利润	1,845,971.61	385,526.00
--综合收益总额	1,845,971.61	385,526.00

其他说明：

本集团不存在重要的联营企业。

十、政府补助

1、报告期末按应收金额确认的政府补助

☑适用 ☐不适用

应收款项的期末余额：32,920,522.12 元。
未能在预计时点收到预计金额的政府补助的原因

☐适用 ☑不适用

2、涉及政府补助的负债项目

☑适用 ☐不适用

单位：元

会计科目	期初余额	本期新增补助金额	本期计入营业外收入金额	本期转入其他收益金额	本期其他变动	期末余额	与资产/收益相关
递延收益	201,898,765.35	83,586,596.85		35,231,736.01		250,253,626.19	与资产相关
合计	201,898,765.35	83,586,596.85		35,231,736.01		250,253,626.19	

3、计入当期损益的政府补助

☑适用 ☐不适用

单位：元

会计科目	本期发生额	上期发生额
与资产相关的政府补助计入其他收益	35,231,736.01	9,921,636.15
与收益相关的政府补助计入其他收益	96,041,955.44	65,485,705.57
合计	131,273,691.45	75,407,341.72

其他说明

本年度无政府补助退回的情况。

十一、与金融工具相关的风险

1、 金融工具产生的各类风险

1.金融工具风险

本集团在日常活动中面临各种金融工具的风险，主要包括信用风险、流动性风险及市场风险。本集团对此的风险管理政策概述如下。

董事会负责规划并建立本集团的风险管理架构，制定本集团的风险管理政策和相关指引并监督风险管理措施的执行情况。本集团已制定风险管理政策以识别和分析本集团所面临的风险，这些风险管理政策对特定风险进行了明确规定，涵盖了市场风险、信用风险和流动性风险管理等诸多方面。本集团定期评估市场环境及本集团经营活动的变化以决定是否对风险管理政策及系统进行更新。本集团的风险管理由风险管理委员会按照董事会批准的政策开展。风险管理委员会通过与本集团其他业务部门的紧密合作来识别、评价和规避相关风险。本集团内部审计部门就风险管理控制及程序进行定期的审核，并将审核结果上报本集团的审计委员会。

本集团通过适当的多样化投资及业务组合来分散金融工具风险，并通过制定相应的风险管理政策减少集中于任何单一行业、特定地区或特定交易对手的风险。

（1）信用风险

本集团仅与经认可的、信誉良好的第三方进行交易。按照本集团的政策，需对所有要求采用信用方式进行交易的客户进行信用审核。另外，本集团对应收账款余额进行持续监控，以确保本集团不致面临重大坏账风险。对于未采用相关经营单位的记账本位币结算的交易，除非本集团信用控制部门特别批准，否则本集团不提供信用交易条件。

由于货币资金、应收银行承兑汇票的交易对手是声誉良好并拥有较高信用评级的银行，这些金融工具信用风险较低。

本集团其他金融资产包括应收商业承兑汇票、应收账款、其他应收款，这些金融资产的信用风险源自交易对手违约，最大风险敞口等于这些工具的账面价值。

本集团在每一资产负债表日面临的最大信用风险敞口为向客户收取的总金额减去准备后的金额。

由于本集团仅与经认可的且信誉良好的第三方进行交易，所以无需担保物。信用风险集中按照客户、地理区域和行业进行管理。由于本集团的应收账款客户群广泛地分散于不同的部门和行业中，因此在本集团内不存在重大信用风险集中。本集团对应收账款余额未持有任何担保物或其他信用增级。

信用风险显著增加判断标准

本集团在每个资产负债表日评估相关金融工具的信用风险自初始确认后是否已显著增加。本集团判断信用风险显著增加的主要标准为逾期天数超过 30 日，或者以下一个或多个指标发生显著变化：债务人所处的经营环境、内外部信用评级、实际或预期经营成果出现重大不利变化等。

已发生信用减值资产的定义

本集团判断已发生信用减值的主要标准为逾期天数超过 90 日，但在某些情况下，如果内部或外部信息显示，在考虑所持有的任何信用增级之前，可能无法全额收回合同金额，本集团也会将其视为已发生信用减值。金融资产发生信用减值，有可能是多个事件的共同作用所致，未必是可单独识别的事件所致。

信用风险敞口

货币资金、应收票据、应收账款和其他应收款风险敞口信息见附注七、1，附注七、3，附注七、4 和附注七、6。

（2）流动性风险

本集团的目标是运用多种融资手段以保持融资的持续性与灵活性的平衡。本集团通过经营和借款等

产生的资金为经营融资。

下表概括了金融负债按未折现的合同现金流量所作的到期期限分析：

2024 年

单位：元

	1 年以内	1 年至 2 年	2 年至 5 年	5 年以上	合计
应付票据	2,678,277,980.97	-	-	-	2,678,277,980.97
应付账款	380,053,239.81	-	-	-	380,053,239.81
其他应付款	289,795,329.76	-	-	-	289,795,329.76
短期借款	260,220,856.06	-	-	-	260,220,856.06
长期借款	346,207,149.88	501,737,875.52	305,323,405.00	-	1,153,268,430.40
租赁负债	3,607,048.23	3,006,268.58	302,056.62	-	6,915,373.43
合计	3,958,161,604.71	504,744,144.10	305,625,461.62	-	4,768,531,210.43

2023 年

单位：元

	1 年以内	1 年至 2 年	2 年至 5 年	5 年以上	合计
应付票据	2,358,559,328.30	-	-	-	2,358,559,328.30
应付账款	551,030,662.37	-	-	-	551,030,662.37
其他应付款	272,523,474.58	-	-	-	272,523,474.58
短期借款	404,032,352.68	-	-	-	404,032,352.68
长期借款	15,873,668.79	507,369,476.19	48,379,855.64	-	571,623,000.62
租赁负债	10,599,381.12	4,337,397.71	2,176,488.28	-	17,113,267.11
合计	3,612,618,867.84	511,706,873.90	50,556,343.92	-	4,174,882,085.66

（3）市场风险

利率风险

本集团面临的市场利率变动的风险主要与本集团以浮动利率计息的长期负债有关。本集团通过密切监控利率变化以及定期审阅借款来管理利率风险。

下表为利率风险的敏感性分析，反映了在所有其他变量保持不变的假设下，利率发生合理、可能的变动时，将对税前利润（通过对浮动利率借款的影响）产生的影响。

单位：元

年份	币种	基点增加/（减少）	税前利润增加/（减少）
2024 年	人民币	500	-608,153.22
	人民币	-500	608,153.22
2023 年	人民币	500	-52,390.77
	人民币	-500	52,390.77

汇率风险

本集团面临交易性的汇率风险。此类风险由于经营单位以其记账本位币以外的货币进行的销售或采购所致。

下表为汇率风险的敏感性分析，反映了在所有其他变量保持不变的假设下，欧元和美元汇率发生合理、可能的变动时，将对税前利润和其他综合收益产生的影响。

2024 年

单位：元

	汇率增加/（减少）%	税前利润增加/（减少）	其他综合收益增加/（减少）
人民币对欧元贬值	5	3,117,982.90	398,223.26
人民币对欧元升值	-5	-3,117,982.90	-398,223.26
人民币对美元贬值	5	11,423,775.92	158,457.56

人民币对美元升值	-5	-11,423,775.92	-158,457.56

2023 年

单位：元

	汇率 增加/（减少）%	税前利润增加/（减少）	其他综合收益增加/（减少）
人民币对欧元贬值	5	7,002,097.21	443,857.10
人民币对欧元升值	-5	-7,002,097.21	-443,857.10
人民币对美元贬值	5	14,685,198.75	115,964.75
人民币对美元升值	-5	-14,685,198.75	-115,964.75

2.资本管理

本集团资本管理的主要目标是确保本集团持续经营的能力，并保持健康的资本比率，以支持业务发展并使股东价值最大化。

本集团根据经济形势以及相关资产的风险特征的变化管理资本结构并对其进行调整。为维持或调整资本结构，本集团可以调整对股东的利润分配、向股东归还资本或发行新股。本集团不受外部强制性资本要求约束。2024 年度和 2023 年度，资本管理目标、政策或程序未发生变化。

本集团采用杠杆比率来管理资本，杠杆比率是指净负债和调整后资本加净负债的比率。本集团于资产负债表日的杠杆比率如下：

单位：元

	2024 年	2023 年
短期借款	257,950,064.98	400,881,981.59
应付票据	2,678,277,980.97	2,358,559,328.30
应付账款	380,053,239.81	551,030,662.37
应付职工薪酬	79,084,353.34	78,342,080.46
应交税费（不含企业所得税）	16,328,691.06	8,935,089.72
其他应付款	291,168,061.20	274,267,454.76
一年内到期的非流动负债	326,677,558.38	7,472,376.64
其他流动负债	6,054,990.58	5,972,808.37
长期借款	782,999,986.07	544,211,924.24
租赁负债	3,327,729.94	9,054,113.45
减：货币资金	2,712,924,397.05	3,885,757,157.90
净负债	2,108,998,259.28	352,970,662.00
归属于母公司股东权益合计	7,016,033,171.08	7,021,484,732.38
资本和净负债	9,125,031,430.36	7,374,455,394.38
杠杆比率	23%	5%

2、金融资产

（1） 转移方式分类

☑适用 ☐不适用

单位：元

转移方式	已转移金融资产性质	已转移金融资产金额	终止确认情况	终止确认情况的判断依据
票据贴现	应收款项融资	101,553,062.92	未终止确认	保留了其几乎所有的风险和报酬，包括与其相关的违约风险
票据贴现	应收款项融资	839,634,030.60	终止确认	已经转移了其几乎所有的风险和报酬

合计		941,187,093.52		

（2） 因转移而终止确认的金融资产

☑适用 □不适用

单位：元

项目	金融资产转移的方式	终止确认的金融资产金额	与终止确认相关的利得或损失
应收款项融资	票据贴现	839,634,030.60	3,111,652.19
合计		839,634,030.60	3,111,652.19

（3） 继续涉入的资产转移金融资产

□适用 ☑不适用

其他说明

本集团无继续涉入形成的转移金融资产。

已转移但未整体终止确认的金融资产

于2024年12月31日，本集团无已背书给供应商用于结算应付账款的银行承兑汇票（2023年12月31日：无）；本集团已贴现的银行承兑汇票的账面价值为101,553,062.92元（2023年12月31日：82,206,126.55元）。本集团认为，本集团保留了其几乎所有的风险和报酬，包括与其相关的违约风险，因此，全额确认银行借款。贴现后，本集团不再保留使用其的权利，包括将其出售、转让或质押给其他第三方的权利。于2024年12月31日，本集团确认的银行借款账面价值总计为101,553,062.92元（2023年12月31日：82,206,126.55元）。

已整体终止确认但继续涉入的已转移金融资产

于2024年12月31日，本集团无背书给供应商用于结算应付账款的银行承兑汇票（2023年12月31日：无）；已贴现尚未到期的银行承兑汇票的账面价值为839,634,030.60元（2023年12月31日：524,425,058.51元）。于2024年12月31日，其到期日为1至12个月，根据《票据法》相关规定，若承兑银行拒绝付款的，持票人可以不按照汇票债务人的先后顺序，对包括本集团在内的汇票债务人中的任何一人、数人或者全体行使追索权（“继续涉入”）。本集团认为，本集团已经转移了其几乎所有的风险和报酬，因此，全额终止确认其及与之相关的已结算应付账款并确认贴现费用。继续涉入及回购的最大损失和未折现现金流量等于其账面价值。本集团认为，继续涉入公允价值并不重大。

2024年，本集团于其转移日确认贴现费用3,111,652.19元（2023年：2,643,728.57元）。本集团无因继续涉入已终止确认金融资产当年度和累计确认的收益或费用。贴现在本年度大致均衡发生。

十二、公允价值的披露

1、以公允价值计量的资产和负债的期末公允价值

单位：元

项目	期末公允价值			
	第一层次公允价值计量	第二层次公允价值计量	第三层次公允价值计量	合计
一、持续的公允价值计量	--	--	--	--
（一）交易性金融资产		435,599,810.39	53,535,694.94	489,135,505.33
1.以公允价值计量且其变动计入当期损益的金融资产		148,081,040.00	38,097,454.68	186,178,494.68
应收款项融资		287,518,770.39		287,518,770.39

其他权益工具投资			15,438,240.26	15,438,240.26
二、非持续的公允价值计量	--	--	--	--

2、持续和非持续第一层次公允价值计量项目市价的确定依据

上市的权益工具投资，以市场报价确定公允价值。

3、持续和非持续第二层次公允价值计量项目，采用的估值技术和重要参数的定性及定量信息

以公允价值计量且其变动计入当期损益的金融资产公允价值使用产品净值法计量，按相关投资组合的估值结果而厘定。以公允价值计量的且其变动计入其他综合收益的金融资产公允价值使用现金流折现模型计量，该模型结合了市场可观测的输入，包括市场类似票据的收益率。

4、持续和非持续第三层次公允价值计量项目，采用的估值技术和重要参数的定性及定量信息

本集团的财务部门由财务经理领导，负责制定金融工具公允价值计量的政策和程序。财务经理直接向首席财务官和审计委员会报告。每个资产负债表日，财务部门分析金融工具价值变动，确定估值适用的主要输入值。估值须经首席财务官审核批准。出于中期和年度财务报表目的，每年2次与审计委员会讨论估值流程和结果。

非上市的权益工具投资，根据不可观察的市场价格假设，采用估值模型估计公允价值。本集团相信，以估值技术估计的公允价值及其变动，是合理的，并且亦是于资产负债表日最合适的价值。对于非上市的权益工具投资的公允价值，本集团估计了采用其他合理、可能的假设作为估值模型输入值的潜在影响。

如下为第三层次公允价值计量的重要不可观察输入值概述：

单位：元

	年末公允价值	估值技术	不可观察输入值	范围区间（加权平均值）
其他权益工具投资	2024 年：15,438,240.26	净资产法	净资产	不适用
交易性金融资产	2024 年：38,097,454.68	净资产法	净资产	不适用
其他权益工具投资	2023 年：13,261,919.05	净资产法	净资产	不适用

5、不以公允价值计量的金融资产和金融负债的公允价值情况

以下是本集团除租赁负债以及账面价值与公允价值差异很小的金融工具之外的各类别金融工具的账面价值与公允价值的比较：

2024 年

单位：元

项目	账面价值	公允价值	公允价值披露使用的输入值		
			活跃市场报价（第一层次）	重要可观察输入值（第二层次）	重要不可观察输入值（第三层次）
金融资产					
其他非流动资产	1,005,735,416.67	1,021,662,387.69		1,021,662,387.69	
合计	1,005,735,416.67	1,021,662,387.69	-	1,021,662,387.69	-

单位：元

项目	账面价值	公允价值	公允价值披露使用的输入值		
			活跃市场报价（第一层次）	重要可观察输入值（第二层次）	重要不可观察输入值（第三层次）
金融负债					

长期借款	1,106,339,617.22	1,070,023,362.25	-	1,070,023,362.25	-
合计	1,106,339,617.22	1,070,023,362.25	-	1,070,023,362.25	-

2023 年

单位：元

项目	账面价值	公允价值	公允价值披露使用的输入值		
			活跃市场报价（第一层次）	重要可观察输入值（第二层次）	重要不可观察输入值（第三层次）
金融负债					
长期借款	545,620,257.57	491,531,548.34	-	491,531,548.34	-
合计	545,620,257.57	491,531,548.34	-	491,531,548.34	-

长期借款等，采用未来现金流量折现法确定公允价值，以有相似合同条款、信用风险和剩余期限的其他金融工具的市场收益率作为折现率。2024年12月31日，针对长期借款等自身不履约风险评估为不重大。

十三、关联方及关联交易

1、本企业的母公司情况

母公司名称	注册地	业务性质	注册资本	母公司对本企业的持股比例	母公司对本企业的表决权比例
江西瑞德创业投资有限公司	江西省南昌市高新区火炬大街 201 号	实业投资	人民币 2,000.00 万元	28.21%	28.21%

本企业的母公司情况的说明

本公司的控股股东为江西瑞德创业投资有限公司。最终控股股东为蔡报贵先生、李忻农先生及胡志滨先生，且为一致行动人。

本企业最终控制方是蔡报贵先生、李忻农先生及胡志滨先生。

其他说明：

2、本企业的子公司情况

本企业子公司的情况详见附注九、1。

3、本企业合营和联营企业情况

本企业重要的合营或联营企业详见附注无。

本期与本公司发生关联方交易，或前期与本公司发生关联方交易形成余额的其他合营或联营企业情况如下：

合营或联营企业名称	与本企业关系
赣州协鑫超能磁业有限公司	联营公司

其他说明：

本集团不存在重要的联营企业。除赣州协鑫超能磁业有限公司外，无与本集团发生交易的其他合营企业和联营企业。

4、其他关联方情况

其他关联方名称	其他关联方与本企业关系
赣州工业投资控股集团有限公司	本公司股东，持股比例为 5.04%

其他说明：

注：截至2024年12月31日，金风科技股份有限公司持有本公司股份低于5%，故金风科技服份有限公司及其子公司本年不再列示为本公司的关联方。

5、关联交易情况

（1） 购销商品、提供和接受劳务的关联交易

采购商品/接受劳务情况表

单位：元

关联方	关联交易内容	本期发生额	获批的交易额度	是否超过交易额度	上期发生额
赣州协鑫超能磁业有限公司	采购材料	58,105,200.99	80,000,000.00	否	40,926,752.05

出售商品/提供劳务情况表

单位：元

关联方	关联交易内容	本期发生额	上期发生额
赣州协鑫超能磁业有限公司	销售商品	30,999,134.19	29,457,200.51
赣州协鑫超能磁业有限公司	受托加工	4,615.05	56,935.40
浙江金风科技有限公司	销售商品		11,079,452.16
邢台金风科技有限公司	销售商品		13,034,649.60

购销商品、提供和接受劳务的关联交易说明

（2） 关联租赁情况

本公司作为出租方：

单位：元

承租方名称	租赁资产种类	本期确认的租赁收入	上期确认的租赁收入
赣州协鑫超能磁业有限公司	房屋	60,684.03	80,912.04

（3） 关键管理人员报酬

单位：元

项目	本期发生额	上期发生额
关键管理人员薪酬	16,700,002.84	25,902,987.27

于 2024 年 6 月 5 日，2023 年年度股东大会审议通过向包括公司控股股东江西瑞德创业投资有限公司在内的合格投资者发行 H 股。2024 年 12 月，公司完成发行 26,895,200 股 H 股。其中，公司控股股东江西瑞德创业投资有限公司通过全资香港子公司认购 20,171,400 股，占本次发行 75%的份额，认购价格 7.82 港元/股。

6、关联方应收应付款项

（1） 应收项目

单位：元

期末余额	关联方	期末余额		期末余额	
		账面余额	坏账准备	账面余额	坏账准备
应收账款	赣州协鑫超能磁业有限公司	8,392,580.70	83,925.81	4,590,263.70	45,902.64
应收账款	金风科技股份有限公司			494,108.34	4,941.08

应收账款	浙江金风科技有限公司			12,519,780.94	125,197.81
应收账款	邢台金风科技有限公司			14,729,154.04	147,291.54
其他应收款	赣州协鑫超能磁业有限公司	172,565.27	1,725.65	1,459,498.43	157,520.89

（2） 应付项目

单位：元

项目名称	关联方	期末账面余额	期初账面余额
应付账款	赣州协鑫超能磁业有限公司	13,707,790.76	3,816,056.38

十四、股份支付

1、股份支付总体情况

☑适用 ☐不适用

单位：元

授予对象类别	本期授予		本期行权		本期解锁		本期失效	
	数量	金额	数量	金额	数量	金额	数量	金额
第一类限制性股票								
管理人员							1,997.00	16,072.64
研发人员							92,775.00	746,690.31
第二类限制性股票								
管理人员			560,260.00	4,520,974.63			1,393,532.00	11,215,702.95
合计			560,260.00	4,520,974.63			1,488,304.00	11,978,465.90

期末发行在外的股票期权或其他权益工具

☐适用 ☑不适用

其他说明：

根据本公司于2020年8月26日召开的2020年第二次临时股东大会审议通过的《2020年限制性股票激励计划》，以及本公司于2020年9月8日召开的第二届董事会第二十五次会议和第二届监事会第二十次会议决议，本公司分别批准向221名股权激励对象授予共计8,252,000股限制性（包括第一类限制性股票和第二类限制性股票），其中授予218名股权激励对象第一类限制性股票2,541,600股（即2023年7月资本公积转增股本增资后A股6,506,496股），授予219名股权激励对象第二类限制性股票5,292,400股（即2023年7月增资后A股13,548,544股），预留第二类限制性股票418,000股（即2023年7月资本公积转增股本增资后A股1,070,080股）。于2020年10月29日，董事会进一步批准将预留的418,000股第二类限制性股票中的200,000股（即2023年7月增资后A股512,000股）授予5名激励对象。于2021年8月26日，董事会进一步批准向7名激励对象授予418,000股预留的第二类限制性股票中的218,000股（即2023年7月增资后A股558,080股）。

限制性股票（包括第一类限制性股票和第二类限制性股票）的授予价格为21.62元/股（2023年7月增资后调整为每股8.0484元）。符合本激励计划第一类限制性股票授予条件的激励对象，以授予价格获得本公司增发的A股普通股股票，该等股票设置一定期限的限售期，在达到本计划规定的解除限售条件后，方可解除限售流通。符合本激励计划第二类限制性股票授予条件的激励对象，在满足相应归属条件后，以授予价格分次获得本公司增发的A股普通股股票，该等股票将在中国证券登记结算有限责任公司深圳分公司进行登记。激励对象将按约定比例分次行使权益，每次行使权益以满足相应的行使权益条件为前提。这些授予的限制性股票的合同期限不超过四年，并将在三年内解锁（就第一类限制性股票而言）或行权（就第二类限制性股票而言）。三年期内，第一类限制性股票分三次按40%、30%、30%的比例由参与者发行和认购；第二类限制性股票授予后未向参与者发行的，不计入股本。

2024年行权的股份期权于行权日的加权平均股价为14.01元/股（2023年：18.28元/股）。

截至年末，上述股权激励已经全部执行完毕，年末无发行在外的权益工具。

2、以权益结算的股份支付情况

☑适用 ☐不适用

单位：元

授予日权益工具公允价值的确定方法	注 1
授予日权益工具公允价值的重要参数	注 1
可行权权益工具数量的确定依据	公司根据在职激励对象对应的权益 工具、公司业绩以及对未来年度公司业绩的预测进行确定
本期估计与上期估计有重大差异的原因	不适用
以权益结算的股份支付计入资本公积的累计金额	157,914,048.83
本期以权益结算的股份支付确认的费用总额	396,167.77

其他说明：

注 1：第一类限制性股票的公允价值根据授予日的股票市价和行权价格的差额计算。第二类限制性股票的公允价值采用布莱克-斯科尔期权定价模型（B-S 模型）确定。

2020 年 8 月授予第二类限制性股票的公允价值根据以下假设计算：

	股权激励计划
授予日股价	40.00 元/股
行权价	21.62 元/股
预期年限	3 年
预期波动率	73.63%
年股息率	0.54%
无风险利率	2.43%

2020 年 10 月授予预留部分第二类限制性股票的公允价值根据以下假设计算：

	股权激励计划
授予日股价	40.00 元/股
行权价	21.62 元/股
预期年限	3 年
预期波动率	69.64%
年股息率	0.54%
无风险利率	2.87%

2021 年授予预留部分第二类限制性股票的公允价值根据以下假设计算：

	股权激励计划
授予日股价	36.13 元/股
行权价	13.39 元/股
预期年限	2 年
预期波动率	59.29%
年股息率	0.54%
无风险利率	2.33%

3、以现金结算的股份支付情况

☐适用 ☑不适用

4、本期股份支付费用

☑适用 □不适用

单位：元

授予对象类别	以权益结算的股份支付费用	以现金结算的股份支付费用
管理人员	396,167.77	
合计	396,167.77	

其他说明：

2024年度，本公司第二类限制性股票560,260股归属，共收到激励对象购买行权的第二类限制性股票支付的4,520,974.63元，其中分别计入股本和资本公积（股本溢价）的为560,260.00元和3,960,714.63元（2023年度，本公司共收到激励对象购买行权的第二类限制性股票支付的33,028,087.23元，其中分别计入股本和资本公积（股本溢价）的为3,376,384.00元和29,651,703.23元）。

十五、承诺及或有事项

1、重要承诺事项

资产负债表日存在的重要承诺

单位：元

项目	2024 年	2023 年
资本承诺	377,654,677.60	667,589,743.89
投资承诺	306,363,636.37	74,524,214.88
合计	684,018,313.97	742,113,958.77

2、或有事项

（1） 资产负债表日存在的重要或有事项

于资产负债表日，本集团无须作披露的重要或有事项。

（2） 公司没有需要披露的重要或有事项，也应予以说明

公司不存在需要披露的重要或有事项。

十六、资产负债表日后事项

1、其他资产负债表日后事项说明

1、于2025年1月9日，本公司通过全资子公司劲诚永磁在江西赣州设立控股子公司江西南北极新材料有限公司，劲诚永磁持股比例60%，注册资本500万人民币，营业期限2025年1月9日至长期，经营范围为研发、磁性材料的生产及销售。

2、于2025年3月28日，本公司第四届董事会召开第五次会议，提出2024年度利润分配预案，以本次权益分派实施公告中确定的股权登记日当日扣减公司A股回购专户持有股份数量的A股与H股的股本为基数，向全体股东每10股派发现金红利1.2元（含税），不以资本公积金转增股本，不送红股。按公司利润分配预案披露日扣减公司A股回购专户持有股份数量的A股和H股股本1,364,116,139股计算，预计合计人民币163,693,936.68元。该利润分配预案尚需提交本公司2024年年度股东大会审议通过后方可实施。

3、于2025年3月28日，本公司第四届董事会召开第五次会议，公司拟推出A股员工持股计划和H股限制性股份计划。其中，公司拟将2023年回购的8,015,784股A股用于实施“2025 年A股员工持股计划”，本次员工持股计划合计参与对象不超过500人；公司拟发行不超过本公司已发行 H股股份（不包括库存股份）总数10%的H股新股用于限制性股份计划，截至本报告披露之日，公司已发行H股股份（不包括库存股份）227,640,800股。该持股计划尚需提交公司年度股东大会批准通过方可实施。

除上述事项之外，截至本报告日本集团无其他须作披露的资产负债表日后事项。

十七、其他重要事项

1、分部信息

（1） 公司无报告分部的，或者不能披露各报告分部的资产总额和负债总额的，应说明原因

出于管理目的，本集团从所提供的商品或服务的种类来考虑其业务，主要包括高性能钕铁硼磁钢的制造和销售。

本集团专注于高性能钕铁硼磁钢的制造和销售，没有提供单独的经营分部信息进行资源配置和业绩评估。 因此，并无呈列详细分部资料。

地理信息

（a）对外交易收入

单位：元

	2024 年	2023 年
中国大陆	5,541,059,491.02	5,438,642,190.78
其他国家或地区	1,222,229,649.43	1,249,222,230.55
合计	6,763,289,140.45	6,687,864,421.33

对外交易收入归属于客户所处区域。

（b）本集团的非流动资产大部分位于中国内地

主要客户信息

占本集团总收入 10%以上的单一客户（包括已知受该客户控制下的所有主体）收入如下：

单位：元

	2024 年	2023 年
客商 A	955,220,090.30	919,778,014.52
客商 B	831,292,735.32	注
客商 C	注	683,133,715.12
合计	1,786,512,825.62	1,602,911,729.64

注：该客户当年占集团总收入不足 10%。

十八、母公司财务报表主要项目注释

1、应收账款

（1） 按账龄披露

单位：元

账龄	期末账面余额	期初账面余额
1 年以内（含 1 年）	2,042,944,268.48	1,713,263,821.32
1 至 2 年	352,983.87	375,135.44

2 至 3 年	24,734.83	
3 年以上	3,464,739.33	3,814,077.03
4 至 5 年		3,814,077.03
5 年以上	3,464,739.33	
合计	2,046,786,726.51	1,717,453,033.79

（2） 按坏账计提方法分类披露

单位：元

类别	期末余额					期初余额				
	账面余额		坏账准备		账面价值	账面余额		坏账准备		账面价值
	金额	比例	金额	计提比例		金额	比例	金额	计提比例	
按单项计提坏账准备的应收账款						328,000.00	0.02%	328,000.00	100.00%	0.00
其中：										
按组合计提坏账准备的应收账款	2,046,786,726.51	100.00%	23,945,127.83	1.17%	2,022,841,598.68	1,717,125,033.79	99.98%	21,028,547.53	1.22%	1,696,096,486.26
其中：										
合计	2,046,786,726.51	100.00%	23,945,127.83	1.17%	2,022,841,598.68	1,717,453,033.79	100.00%	21,356,547.53	1.24%	1,696,096,486.26

按单项计提坏账准备：单个特定客户

单位：元

名称	期初余额		期末余额			
	账面余额	坏账准备	账面余额	坏账准备	计提比例	计提理由
单个特定客户	328,000.00	328,000.00				
合计	328,000.00	328,000.00				

按组合计提坏账准备：按信用风险特征组合计提坏账准备

单位：元

名称	期末余额		
	账面余额	坏账准备	计提比例
按信用风险特征组合计提坏账准备	2,046,786,726.51	23,945,127.83	1.17%
合计	2,046,786,726.51	23,945,127.83	

确定该组合依据的说明：

如是按照预期信用损失一般模型计提应收账款坏账准备：

☐适用 ☑不适用

（3） 本期计提、收回或转回的坏账准备情况

本期计提坏账准备情况：

单位：元

类别	期初余额	本期变动金额				期末余额
		计提	收回或转回	核销	其他	

应收账款	21,356,547.53	20,429,442.69	-17,840,862.39			23,945,127.83
合计	21,356,547.53	20,429,442.69	-17,840,862.39			23,945,127.83

（4） 本期实际核销的应收账款情况

应收账款核销说明：

本年度无实际核销的应收账款。

（5） 按欠款方归集的期末余额前五名的应收账款和合同资产情况

单位：元

单位名称	应收账款期末余额	合同资产期末余额	应收账款和合同资产期末余额	占应收账款和合同资产期末余额合计数的比例	应收账款坏账准备和合同资产减值准备期末余额
客商 D	304,380,655.30		304,380,655.30	14.87%	3,043,806.55
客商 E	114,799,655.11		114,799,655.11	5.61%	1,147,996.55
客商 F	83,222,467.82		83,222,467.82	4.07%	832,224.68
客商 N	70,761,469.83		70,761,469.83	3.46%	707,614.70
客商 G	70,512,053.08		70,512,053.08	3.45%	705,120.53
合计	643,676,301.14		643,676,301.14	31.46%	6,436,763.01

2、其他应收款

单位：元

项目	期末余额	期初余额
其他应收款	32,314,507.03	18,191,567.80
合计	32,314,507.03	18,191,567.80

（1） 其他应收款

1） 其他应收款按款项性质分类情况

单位：元

款项性质	期末账面余额	期初账面余额
供应商及客户往来	36,085,334.55	22,430,638.56
押金及保证金	116,480.78	116,830.78
职工往来	737,656.95	632,742.68
合计	36,939,472.28	23,180,212.02

2） 按账龄披露

单位：元

账龄	期末账面余额	期初账面余额
1 年以内（含 1 年）	28,398,170.29	15,481,258.12
1 至 2 年	3,884,187.16	1,951,893.21
2 至 3 年	1,142,358.09	2,069,126.08
3 年以上	3,514,756.74	3,677,934.61
3 至 4 年	1,631,331.41	997,279.82

4 至 5 年	1,831,044.55	2,680,654.79
5 年以上	52,380.78	
合计	36,939,472.28	23,180,212.02

3） 按坏账计提方法分类披露

单位：元

类别	期末余额					期初余额				
	账面余额		坏账准备		账面价值	账面余额		坏账准备		账面价值
	金额	比例	金额	计提比例		金额	比例	金额	计提比例	
其中：										
按组合计提坏账准备	36,939,472.28	100.00%	4,624,965.25	12.52%	32,314,507.03	23,180,212.02	100.00%	4,988,644.22	21.52%	18,191,567.80
其中：										
合计	36,939,472.28	100.00%	4,624,965.25	12.52%	32,314,507.03	23,180,212.02	100.00%	4,988,644.22	21.52%	18,191,567.80

按组合计提坏账准备：按信用风险特征组合计提坏账准备

单位：元

名称	期末余额		
	账面余额	坏账准备	计提比例
按信用风险特征组合计提坏账准备	36,939,472.28	4,624,965.25	12.52%
合计	36,939,472.28	4,624,965.25	

确定该组合依据的说明：

按预期信用损失一般模型计提坏账准备：

单位：元

坏账准备	第一阶段	第二阶段	第三阶段	合计
	未来 12 个月预期信用损失	整个存续期预期信用损失(未发生信用减值)	整个存续期预期信用损失(已发生信用减值)	
2024 年 1 月 1 日余额	1,464,827.35	3,523,816.87		4,988,644.22
2024 年 1 月 1 日余额在本期				
--转入第二阶段	-1,142,358.09	1,142,358.09		
本期计提	633,558.55	1,272,608.94		1,906,167.49
本期转回	-267,577.13	-2,002,269.33		-2,269,846.46
2024 年 12 月 31 日余额	688,450.68	3,936,514.57		4,624,965.25

各阶段划分依据和坏账准备计提比例

损失准备本期变动金额重大的账面余额变动情况

☐适用 ☑不适用

4） 本期计提、收回或转回的坏账准备情况

本期计提坏账准备情况：

单位：元

类别	期初余额	本期变动金额	期末余额

		计提	收回或转回	转销或核销	其他	
其他应收款	4,988,644.22	1,906,167.49	-2,269,846.46			4,624,965.25
合计	4,988,644.22	1,906,167.49	-2,269,846.46			4,624,965.25

5） 按欠款方归集的期末余额前五名的其他应收款情况

单位：元

单位名称	款项的性质	期末余额	账龄	占其他应收款期末余额合计数的比例	坏账准备期末余额
客商 O	供应商及客户往来	18,764,889.04	一至五年以上	50.80%	4,440,446.97
客商 P	供应商及客户往来	2,111,647.92	一年以内	5.72%	21,116.48
客商 L	供应商及客户往来	1,604,155.62	一年以内	4.34%	16,041.56
客商 Q	供应商及客户往来	568,881.37	一年以内	1.54%	5,688.81
客商 R	职工往来	172,565.27	一年以内	0.47%	1,725.65
合计		23,222,139.22		62.87%	4,485,019.47

3、长期股权投资

单位：元

项目	期末余额			期初余额		
	账面余额	减值准备	账面价值	账面余额	减值准备	账面价值
对子公司投资	3,441,995,340.00	17,252,340.77	3,424,742,999.23	3,003,845,340.00	14,835,937.62	2,989,009,402.38
合计	3,441,995,340.00	17,252,340.77	3,424,742,999.23	3,003,845,340.00	14,835,937.62	2,989,009,402.38

（1） 对子公司投资

单位：元

被投资单位	期初余额（账面价值）	减值准备期初余额	本期增减变动				期末余额（账面价值）	减值准备期末余额
			追加投资	减少投资	计提减值准备	其他		
金力永磁（宁波）科技有限公司	1,350,000,000.00						1,350,000,000.00	
金力永磁（包头）科技有限公司	1,210,000,000.00						1,210,000,000.00	
金力永磁（宁波）投资有限公司	200,000,000.00		150,000,000.00				350,000,000.00	
江西劲诚永磁新材料有限公司	150,000,000.00		150,000,000.00				300,000,000.00	
巴彦淖尔市银海新材料有限责任公司			154,150,000.00		2,416,403.15		151,733,596.85	2,416,403.15
金力稀土永磁（香港）有限公司	42,845,340.00						42,845,340.00	
赣州劲力磁材加工有限公司	20,164,062.38	14,835,937.62					20,164,062.38	14,835,937.62
江西金力粘结磁有限公司	16,000,000.00			16,000,000.00				
合计	2,989,009,402.38	14,835,937.62	454,150,000.00	16,000,000.00	2,416,403.15		3,424,742,999.23	17,252,340.77

4、营业收入和营业成本

单位：元

项目	本期发生额		上期发生额	
	收入	成本	收入	成本
主营业务	5,661,746,803.86	5,301,481,479.84	5,225,660,226.95	4,638,965,857.74
其他业务	964,119,588.49	895,136,037.22	775,241,763.00	626,612,525.20
合计	6,625,866,392.35	6,196,617,517.06	6,000,901,989.95	5,265,578,382.94

营业收入、营业成本的分解信息：

单位：元

合同分类	分部 1		分部 2				合计	
	营业收入	营业成本	营业收入	营业成本	营业收入	营业成本	营业收入	营业成本
业务类型	6,625,866,392.35	6,196,617,517.06					6,625,866,392.35	6,196,617,517.06
其中：								
钕铁硼磁钢成品	5,625,187,853.54	5,265,499,172.59					5,625,187,853.54	5,265,499,172.59
钕铁硼磁钢毛坯	36,558,950.32	35,982,307.25					36,558,950.32	35,982,307.25
材料销售	962,826,227.86	894,567,634.91					962,826,227.86	894,567,634.91
租赁收入	1,293,360.63	568,402.31					1,293,360.63	568,402.31
按经营地区分类	6,625,866,392.35	6,196,617,517.06					6,625,866,392.35	6,196,617,517.06
其中：								
中国大陆	5,501,323,308.66	5,240,512,784.80					5,501,323,308.66	5,240,512,784.80
其他国家或地区	1,124,543,083.69	956,104,732.26					1,124,543,083.69	956,104,732.26
市场或客户类型								
其中：								
合同类型								
其中：								
按商品转让的时间分类	6,625,866,392.35	6,196,617,517.06					6,625,866,392.35	6,196,617,517.06
其中：								
在某一时点转让	6,624,573,031.72	6,196,049,114.75					6,624,573,031.72	6,196,049,114.75
在某一时段转让	1,293,360.63	568,402.31					1,293,360.63	568,402.31
按合同期限分类								
其中：								
按销售渠道分类								
其中：								
合计	6,625,866,392.35	6,196,617,517.06					6,625,866,392.35	6,196,617,517.06

与分摊至剩余履约义务的交易价格相关的信息：

本报告期末已签订合同、但尚未履行或尚未履行完毕的履约义务所对应的收入金额为 24,022,482.91 元，其中，

24,022,482.91 元预计将于 2025 年度确认收入。

5、投资收益

单位：元

项目	本期发生额	上期发生额
交易性金融资产在持有期间的投资收益	5,951,562.94	5,833,097.16
处置交易性金融资产取得的投资收益		-4,333,540.52
合计	5,951,562.94	1,499,556.64

十九、补充资料

1、当期非经常性损益明细表

☑适用 ☐不适用

单位：元

项目	金额	说明
非流动性资产处置损益	-1,965,035.52	
计入当期损益的政府补助（与公司正常经营业务密切相关，符合国家政策规定、按照确定的标准享有、对公司损益产生持续影响的政府补助除外）	131,273,691.45	
除同公司正常经营业务相关的有效套期保值业务外，非金融企业持有金融资产和金融负债产生的公允价值变动损益以及处置金融资产和金融负债产生的损益	13,114,448.10	
除上述各项之外的其他营业外收入和支出	-2,254,469.28	
减：所得税影响额	19,362,875.74	
少数股东权益影响额（税后）	15,906.99	
合计	120,789,852.02	--

其他符合非经常性损益定义的损益项目的具体情况：

☐适用 ☑不适用

公司不存在其他符合非经常性损益定义的损益项目的具体情况。

将《公开发行证券的公司信息披露解释性公告第 1 号——非经常性损益》中列举的非经常性损益项目界定为经常性损益项目的情况说明

☐适用 ☑不适用

2、净资产收益率及每股收益

报告期利润	加权平均净资产收益率	每股收益	
		基本每股收益（元/股）	稀释每股收益（元/股）
归属于公司普通股股东的净利润	4.19%	0.2200	0.2200
扣除非经常性损益后归属于公司普通股股东的净利润	2.47%	0.13	0.13

3、境内外会计准则下会计数据差异

（1） 同时按照国际会计准则与按中国会计准则披露的财务报告中净利润和净资产差异情况

□适用 ☑不适用

（2） 同时按照境外会计准则与按中国会计准则披露的财务报告中净利润和净资产差异情况

□适用 ☑不适用

（3） 境内外会计准则下会计数据差异原因说明，对已经境外审计机构审计的数据进行差异调节的，应注明该境外机构的名称

□适用 ☑不适用